



Relazione di attività – Anno 2005

a cura di Barbara Zilli

con la collaborazione di Sergio Pecchiari e Paolo Zebochin

Dipartimento I.C.T.
Informatica, Comunicazione e Telematica



Indice

PARTE PRIMA:

L'ASSETTO DEMOGRAFICO DELLA

POPOLAZIONE TRIESTINA	1
1.1 La struttura della popolazione assistita	2
<i>1.1.1 Indice di dipendenza</i>	<i>3</i>
<i>1.1.2 Indice di vecchiaia</i>	<i>3</i>
1.2 Fotografia della popolazione per Distretto	4
<i>1.2.1 Indice di dipendenza Distretto 1</i>	<i>4</i>
<i>1.2.2 Indice di vecchiaia Distretto1</i>	<i>4</i>
<i>1.2.3 Indice di dipendenza Distretto 2</i>	<i>5</i>
<i>1.2.4 Indice di vecchiaia Distretto2</i>	<i>5</i>
<i>1.2.5 Indice di dipendenza Distretto 3</i>	<i>6</i>
<i>1.2.6 Indice di vecchiaia Distretto 3</i>	<i>6</i>
<i>1.2.7 Indice di dipendenza Distretto 4</i>	<i>7</i>
<i>1.2.8 Indice di vecchiaia Distretto 4</i>	<i>7</i>
1.3 Le Famiglie della Provincia di Trieste.....	8
1.4 Cittadini Stranieri	9

PARTE SECONDA:

LE PATOLOGIE DELLA POPOLAZIONE

TRIESTINA	14
2.1 Le patologie della popolazione triestina.....	15
<i>2.1.1 Esenzioni per patologia suddivise per distretto.....</i>	<i>18</i>
<i>2.1.2 Lo stato di salute delle “microaree”</i>	<i>19</i>

2.1.3 <i>Le microaree a confronto</i>	24
2.2 Epidemiologia dei ricoveri	25
2.2.1 <i>Ricoveri popolazione ultrasettantacinquenne</i>	28
2.2.2 <i>Le malattie cardiovascolari</i>	31
2.2.3 <i>Ricoveri e mortalità</i>	32
2.3 Mortalità	35

PARTE TERZA:

IL RICORSO AI SERVIZI SANITARI.....	38
3.1 L’Ospedalizzazione	39
3.2 L’Hospice	43
3.3 L’Assistenza Sanitaria Territoriale	
Residenziale e Domiciliare	44
3.3.1 <i>Le Unità di Valutazione Distrettuali</i>	44
3.3.2 <i>Confronti tra i distretti</i>	48
3.3.3 <i>Le Residenze Sanitarie Assistenziali</i>	49
3.3.4 <i>L’Assistenza Domiciliare Integrata</i>	56
3.3.5 <i>Conclusioni</i>	60
3.4 L’attività specialistica ambulatoriale.....	63
3.4.1 <i>Prestazioni ambulatoriali per distretto</i>	65
3.4.2 <i>Gli introiti derivanti dal “ticket”</i>	66
3.4.3 <i>L’accesso alle prestazioni di laboratorio</i>	67
3.5 L’assistenza farmaceutica	69
3.6 I servizi per la salute mentale	74
3.7 Le campagne di screening	77
3.7.1 <i>Pap test</i>	77
3.7.2 <i>Mammografia</i>	78
3.8 La spesa sanitaria per fasce di età.....	79

PARTE QUARTA:

L'ACCESSO AI SERVIZI.....	81
4.1 Gli Sportelli CUP	82
4.1.1 L'autocertificazione per reddito.....	84
4.1.2 L'attività del Call Center	86
4.1.3 L'affluenza agli sportelli cassa	88
4.2 Le prenotazioni presso le farmacie territoriali.....	93
4.3 L'affluenza agli sportelli amministrativi.....	97
Allegato n. 1 “ <i>Elenco analitico esenzioni per distretto</i> ”	102
Allegato n. 2 “ <i>Mortalità per reparto di dimissione</i> ”	121

Parte Prima.....pag. 1

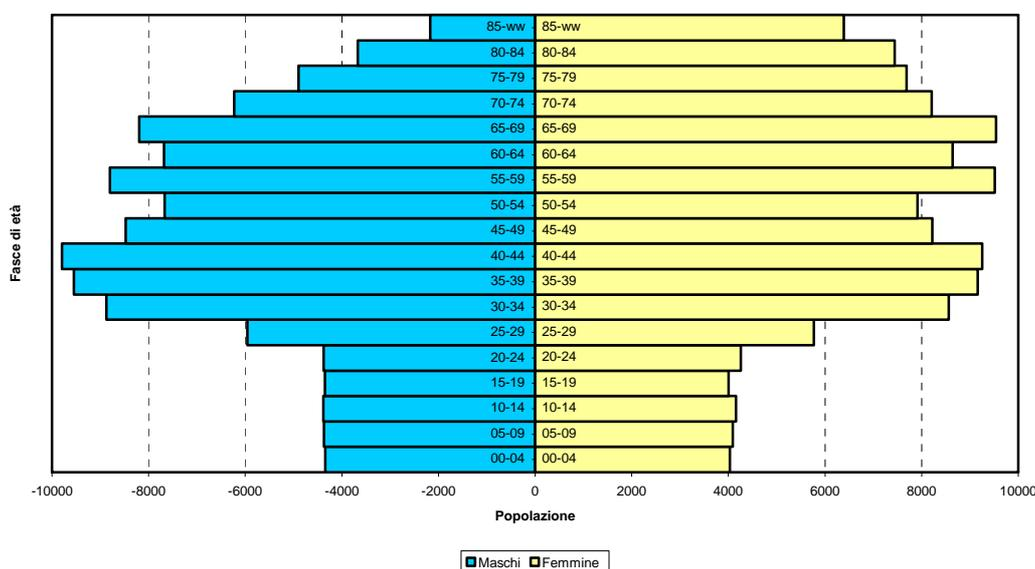
**L'assetto demografico della
popolazione triestina**

Parte Prima

L'assetto demografico della popolazione triestina

1.1 LA STRUTTURA DELLA POPOLAZIONE ASSISTITA

*Piramide della popolazione della Provincia di Trieste
Popolazione Assistita – Anno 2005*



Il 13,40 % della popolazione domiciliata, pari a 32.257 unità, è costituito da persone ultrasettantacinquenni: ogni anno detta percentuale aumenta progressivamente.

La popolazione in termini numerici continua il suo trend in diminuzione, mentre continua ad aumentare, anche in termini assoluti oltre che percentuali, il numero di anziani di età superiore ai 75 anni.

Si rappresentano di seguito l'indice di dipendenza¹ e l'indice di vecchiaia² della popolazione triestina, suddivisi per distretto.

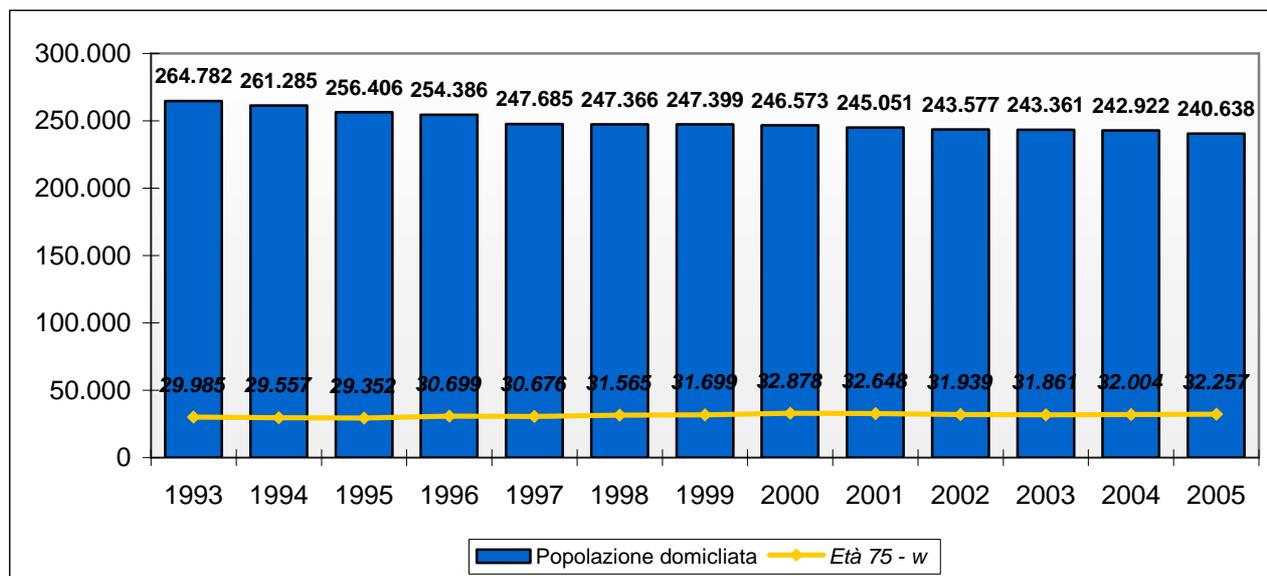
L'indice di dipendenza indica il "carico sociale" per ciascun individuo in età produttiva mentre l'indice di vecchiaia rappresenta l'invecchiamento della popolazione e si calcola comparando i flussi di rinnovamento e eliminazione.

Letti assieme rappresentano la struttura e la dinamica della popolazione anziana.

¹ $(\text{Età} < 15 \text{ anni} + \text{età} \geq 65 \text{ anni}) / (15 \text{ anni} \leq \text{età} < 65 \text{ anni}) \times 100$, tanto più è basso tanto il "carico sociale" è leggero. Rappresenta il numero di giovani e anziani che gravano ogni 100 persone rientranti nella popolazione cd. "produttiva"

² $(\text{età} \geq 65 \text{ anni}) / (\text{età} < 15 \text{ anni}) \times 100$ – tanto più è alto, tanto più la popolazione anziana prevale su quella giovane. Rappresenta il numero di anziani ogni 100 giovani.

Provincia di Trieste: numerosità popolazione assistibile 1993 - 2005



(Fonte: elaborazione propria da SIASI)

1.1.1 *Indice di dipendenza*

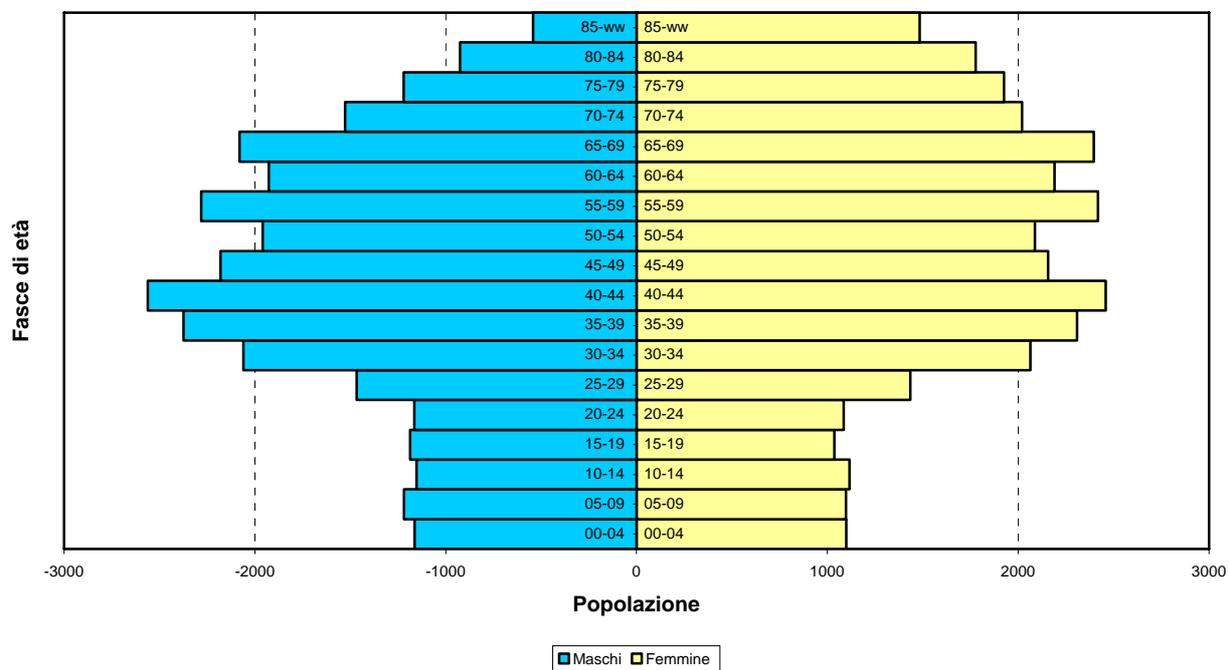
	INDICE DI DIPENDENZA (%)	<i>Friuli V.G.</i>
2005	59,82	52,62
2004	58,43	51,42
2003	57,01	50,36
2002	55,90	49,62
2001	54,91	48,77
2000	54,10	48,17

1.1.2 *Indice di vecchiaia*

	INDICE DI VECCHIAIA (%)	<i>Friuli V.G.</i>
2005	250,61	187,82
2004	247,70	186,45
2003	247,92	185,90
2002	248,11	185,72
2001	249,55	187,18
2000	251,93	188,14

1.2 FOTOGRAFIA DELLA POPOLAZIONE PER DISTRETTO

DISTRETTO 1



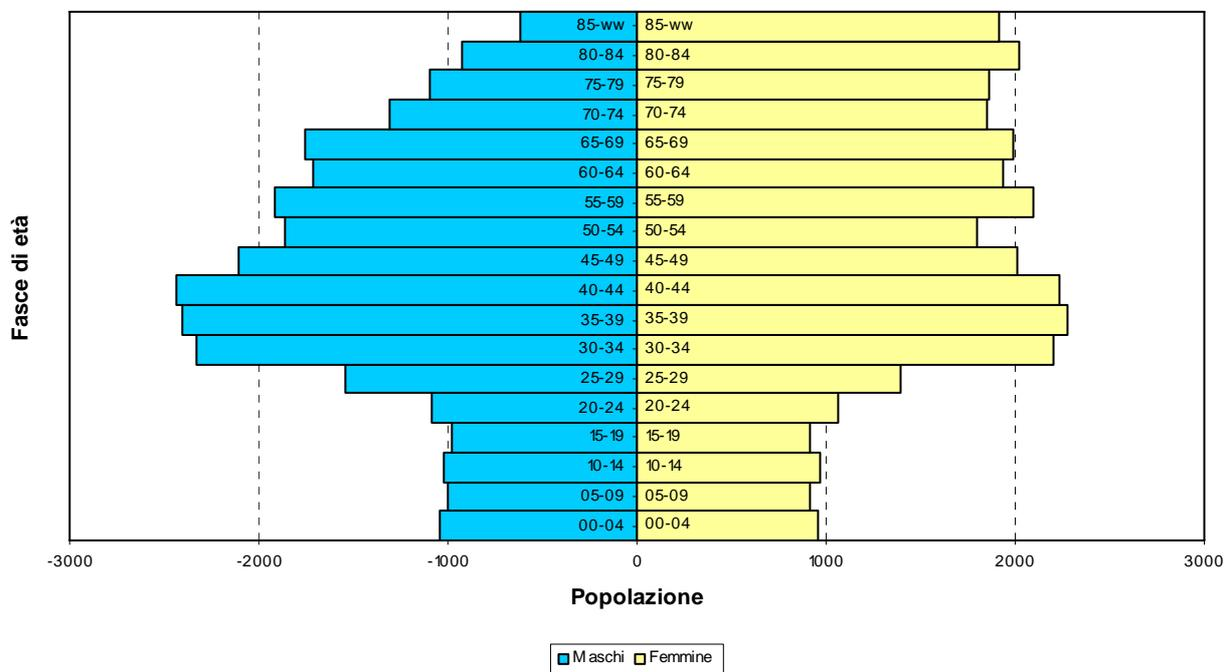
1.2.1 Indice di dipendenza Distretto 1

	INDICE DI DIPENDENZA (%)	A.S.S. 1
2005	59,13	59,82
2004	57,66	58,43
2003	56,45	57,01
2002	55,29	55,90
2001	54,11	54,91
2000	53,06	54,10

1.2.2 Indice di vecchiaia Distretto 1

	INDICE DI VECCHIAIA (%)	A.S.S. 1
2005	227,67	250,61
2004	223,83	247,70
2003	222,18	247,92
2002	223,99	248,11
2001	226,93	249,55
2000	230,79	251,93

DISTRETTO 2



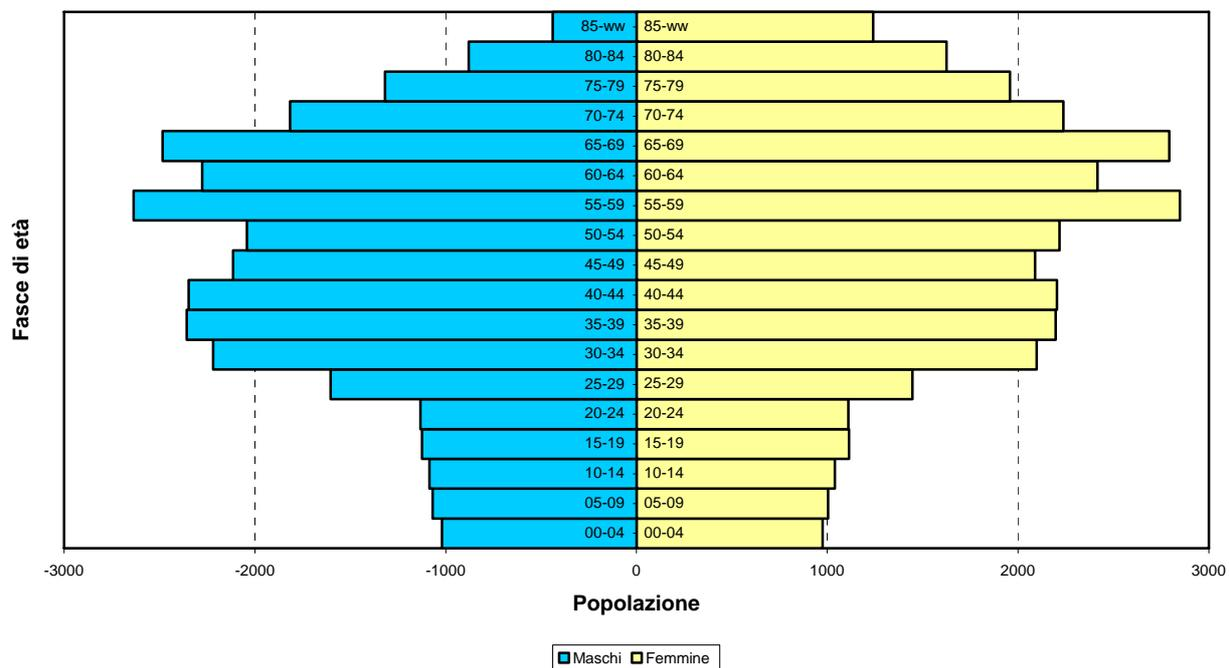
1.2.3 *Indice di dipendenza Distretto 2*

	INDICE DI DIPENDENZA (%)	A.S.S. 1
2005	59,71	59,82
2004	58,97	58,43
2003	57,83	57,01
2002	57,18	55,90
2001	57,04	54,91
2000	57,30	54,10

1.2.4 *Indice di vecchiaia Distretto 2*

	INDICE DI VECCHIAIA (%)	A.S.S. 1
2005	255,93	250,61
2004	258,44	247,70
2003	264,49	247,92
2002	263,89	248,11
2001	268,96	249,55
2000	276,61	251,93

DISTRETTO 3



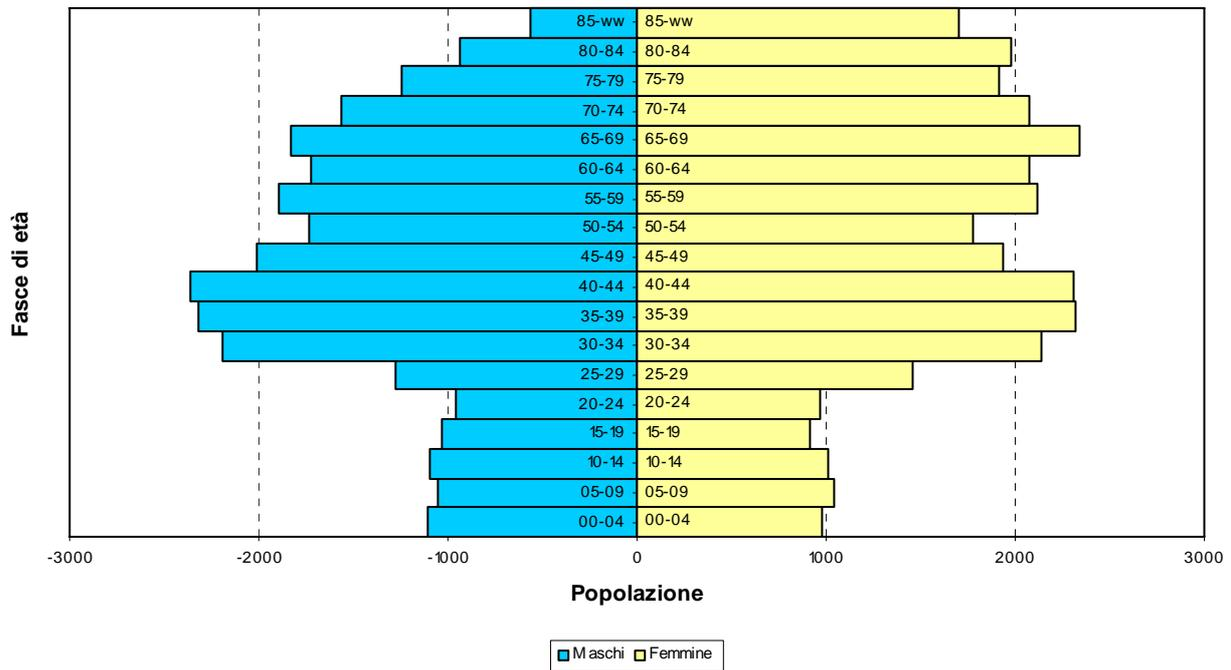
1.2.5 *Indice di dipendenza Distretto 3*

	INDICE DI DIPENDENZA (%)	A.S.S. 1
2005	58,18	59,82
2004	56,17	58,43
2003	54,05	57,01
2002	52,43	55,90
2001	50,81	54,91
2000	49,47	54,10

1.2.6 *Indice di vecchiaia Distretto 3*

	INDICE DI VECCHIAIA (%)	A.S.S. 1
2005	271,26	250,61
2004	263,27	247,70
2003	257,73	247,92
2002	255,73	248,11
2001	248,75	249,55
2000	244,69	251,93

DISTRETTO 4



1.2.7 *Indice di dipendenza Distretto 4*

	INDICE DI DIPENDENZA (%)	A.S.S. 1
2005	62,97	59,82
2004	61,61	58,43
2003	60,38	57,01
2002	59,51	55,90
2001	58,67	54,91
2000	57,78	54,10

1.2.8 *Indice di vecchiaia Distretto 4*

	INDICE DI VECCHIAIA (%)	A.S.S. 1
2005	253,27	250,61
2004	250,96	247,70
2003	252,99	247,92
2002	253,90	248,11
2001	258,65	249,55
2000	260,99	251,93

1.3 LE FAMIGLIE DELLA PROVINCIA DI TRIESTE

Numero di famiglie e famiglie monoparentali

	Famiglie	Famiglie monoparentali	Totale Residenti*
Comune di Trieste	105.951	46.701	209.310
Comune di Duino - Aursina	3.849	1.296	8.764
Comune di Monrupino	320	81	847
Comune di Muggia	5.954	1.889	13.258
Comune di San Dorligo della Valle	2.533	735	6.038
Comune di Sgonico	849	213	2.115
	119.456	50.915	240.332

Fonte: dati forniti dai Comuni tra agosto e settembre 2005.

(*) I residenti si riferiscono al 31/12/2005

La struttura delle famiglie monoparentali

	Famiglie monoparentali	Sesso		Età <70	Sesso	
		M	F		M	F
Comune di Trieste	46.701	19.315	27.386	17.469	3.381	14.088
Comune di Duino Aurisina	1.296	558	738	467	95	372
Comune di Monrupino	81					
Comune di Muggia	1.889	806	1.083	611	115	496
Comune di San Dorligo	735	335	400	304	70	234
Comune di Sgonico	213	90	123	80	16	64

Fonte: dati forniti dai Comuni tra agosto e settembre 2005.

1.4 CITTADINI STRANIERI

Provincia di Trieste: Cittadini stranieri residenti. Anni 1993-2005.

Anno	Trieste	Altri comuni	Totale
1993	4.650	533	5.183
1994	5.468	589	6.057
1995	6.032	613	6.645
1996	6.387	609	6.996
1997	6.674	619	7.293
1998	6.979	601	7.580
1999	7.489	643	8.132
2000	8.190	671	8.861
2001	8.885	703	9.588
2002	9.667	584	10.251
2003	10.401	637	11.038
2004	10.895	646	11.541
2005	11.752	654	12.406

Fonte: Ufficio Statistica Provincia di Trieste "Osservatorio sulla presenza ed evoluzione dell'immigrazione in provincia di Trieste".

Cittadini stranieri residenti per singolo comune della provincia, al 31/12/2005.

Comune di residenza	Sesso		totale
	F	M	
Comune di Duino Aurisina	115	117	232
Comune di Monrupino	8	9	17
Comune di Muggia	126	139	265
Comune di San Dorligo - Dolina	43	58	101
Comune di Sgonico	25	14	39
Comune di Trieste	5.669	6.083	11.752
Totale Provincia	5.986	6.420	12.406

Fonte: Ufficio Statistica Provincia di Trieste "Osservatorio sulla presenza ed evoluzione dell'immigrazione in provincia di Trieste".

Cittadini stranieri residenti per area di provenienza, al 31/12/2005.

	<i>Provincia di Trieste</i>		
Area di provenienza	F	M	Totale
U.E.	806	570	1.376
Resto Europa (Extra U.E.)	4.090	4.526	8.616
Africa	188	457	645
America	409	211	620
Asia	481	642	1.123
Oceania	10	9	19
Altro	2	5	7
Totale Provincia	5.986	6.420	12.406

Fonte: Ufficio Statistica Provincia di Trieste "Osservatorio sulla presenza ed evoluzione dell'immigrazione in provincia di Trieste".

Cittadini Comunitari regolarmente iscritti all'ASS N. 1 Triestina al 31/12/2005.

Fasce età	00-05	06-18	19-44	45-64	65-74	>74	Totale
Totale generale	19	75	548	274	47	42	1005
AUSTRIA	1	2	43	17	7	7	77
BELGIO	0	1	8	5	1	1	16
CECA Repubblica	0	0	8	1	0	0	9
DANIMARCA	0	0	3	0	0	0	3
ESTONIA	0	0	2	0	0	0	2
FINLANDIA	1	1	4	0	0	0	6
FRANCIA	5	9	47	12	5	0	78
GERMANIA	3	5	53	37	8	2	108
REGNO UNITO	2	14	43	37	7	20	123
GRECIA	1	5	26	15	3	6	56
IRLANDA	0	1	5	5	0	0	11
LETTONIA	0	1	2	2	0	1	6
LITUANIA	0	0	3	0	0	0	3
LUSSEMBURGO	0	0	1	0	0	0	1
MALTA	0	0	1	0	0	0	1
PAESI BASSI	2	2	22	4	1	1	32
POLONIA	1	19	66	24	0	0	110
PORTOGALLO	0	2	10	4	0	0	16
SLOVACCHIA	0	1	10	0	0	0	11
SLOVENIA	0	9	131	94	14	3	251
SPAGNA	2	1	38	13	1	1	56
SVEZIA	0	0	11	2	0	0	13
UNGHERIA	1	2	11	2	0	0	16

Fonte: Elaborazione Insiel

Cittadini Extracomunitari regolarmente iscritti all'ASS N. 1 Triestina al 31/12/2005.

Fasce età	00-05	06-18	19-44	45-64	65-74	>74	Totale
Totale generale	489	1150	4305	1915	194	78	8131
AFGHANISTAN	0	0	3	0	0	0	3
ALBANIA	43	105	297	133	35	15	628
ALGERIA	8	7	33	8	0	0	56
ARGENTINA	0	3	33	11	2	5	54
ARMENIA	1	0	1	0	0	0	2
AUSTRALIA	0	0	4	4	2	6	16
BANGLADESH	0	0	34	0	0	0	34
BENIN	0	1	2	0	0	0	3
BIELORUSSIA	0	0	1	0	0	0	1
BOLIVIA	0	0	1	0	0	0	1
BOSNIA - ERZEGOVINA	23	50	156	41	1	2	273
BRASILE	2	3	40	10	0	1	56
BULGARIA	1	3	23	8	3	0	38
CAMERUN	4	0	37	1	0	0	42
CANADA	0	0	2	2	0	1	5
CIAD	0	1	0	1	0	0	2
CILE	0	0	2	0	0	0	2
CINA	61	110	265	58	6	0	500
COLOMBIA	4	21	81	10	0	0	116
CONGO REP POPOLARE	0	0	1	0	0	0	1
COSTA D'AVORIO	0	0	3	0	0	0	3
COSTA RICA	0	0	1	0	0	0	1
CROAZIA	33	90	566	326	19	16	1.050
CUBA	0	3	38	4	0	0	45
DOMINICA	0	0	4	0	0	0	4
DOMINICANA Rep	1	16	19	4	0	0	40
ECUADOR	0	0	8	1	2	0	11
EGITTO	0	0	11	0	0	0	11
EL SALVADOR	0	0	1	1	0	0	2
ERITREA	0	0	2	3	0	0	5
ETIOPIA	0	0	5	0	0	0	5
FILIPPINE	1	10	18	7	0	0	36
GABON	0	0	1	0	0	0	1
GEORGIA	0	1	2	1	0	0	4
GHANA	0	1	0	0	0	0	1
GIAMAICA	0	1	2	0	0	0	3
GIAPPONE	0	0	5	4	0	0	9
GIORDANIA	1	0	12	0	0	0	13
GUINEA	1	0	1	0	0	0	2
GUINEA EQUATORIALE	0	1	1	0	0	0	2
INDIA	0	2	5	1	0	0	8
INDONESIA	0	0	1	1	0	0	2

IRAN	2	6	24	14	0	0	46
IRAQ	0	0	5	0	0	0	5
ISLANDA	0	0	0	1	0	0	1
ISRAELE	0	2	11	2	0	1	16
JUGOSLAVIA	219	541	1.562	1.035	101	16	3.474
KAZAKISTAN	0	0	0	1	0	0	1
KENYA	0	0	3	0	0	0	3
KOSOVO	2	0	3	0	0	0	5
KUWAIT	0	0	2	0	0	0	2
LIBANO	4	6	23	3	1	0	37
LIBERIA	0	1	2	0	0	0	3
LIBIA	1	0	1	0	0	0	2
MACEDONIA	10	20	67	14	0	0	111
MADAGASCAR	0	0	2	1	0	0	3
MALAYSIA	0	0	1	0	0	0	1
MAROCCO	7	8	61	14	1	0	91
MAURITANIA	0	0	1	0	0	0	1
MAURIZIO	0	0	1	0	0	0	1
MESSICO	0	0	9	0	1	0	10
MOLDAVIA	3	19	53	16	0	0	91
MONGOLIA	0	0	1	0	0	0	1
MOZAMBICO	0	0	0	1	0	0	1
NEPAL	0	2	2	0	0	0	4
NIGER	0	0	1	0	0	0	1
NIGERIA	4	2	15	1	0	0	22
NORVEGIA	0	0	2	0	0	0	2
NUOVA ZELANDA	0	0	1	0	0	0	1
PAKISTAN	0	1	7	1	0	0	9
PALESTINA	0	0	1	0	0	0	1
PARAGUAY	0	0	0	1	0	0	1
PERU'	1	2	21	9	2	0	35
ROMANIA	10	29	221	38	0	1	299
RUANDA	0	0	2	0	0	0	2
RUSSIA	3	10	40	10	5	1	69
SEICELLES	0	0	1	0	0	0	1
SENEGAL	6	0	102	37	1	0	146
SERBIA	10	8	29	4	1	0	52
SERBIA E MONTENEGRO	2	1	4	3	0	0	10
SIRIA	1	0	3	2	0	0	6
SOMALIA	4	7	17	10	0	0	38
SRI LANKA	0	1	1	1	0	0	3
STATI UNITI D'AMERICA	0	2	23	9	4	10	48
SUDAFRICA	0	0	3	0	0	1	4
SUDAN	0	0	3	0	0	0	3
SVIZZERA	0	0	8	0	1	2	11
TAIWAN	2	3	14	4	0	0	23

TANZANIA	0	0	0	1	0	0	1
THAILANDIA	0	2	20	3	0	0	25
TOGO	0	0	1	0	0	0	1
TUNISIA	0	2	26	1	0	0	29
TURCHIA	5	13	58	6	0	0	82
UCRAINA	7	26	102	21	6	0	162
UGANDA	0	0	1	0	0	0	1
URUGUAY	0	0	0	2	0	0	2
UZBEKISTAN	0	1	4	1	0	0	6
VENEZUELA	0	4	3	2	0	0	9
VIETNAM	1	0	0	0	0	0	1
ZAMBIA	0	0	1	0	0	0	1
ALTRO*	1	2	14	6	0	0	23

Fonte: Elaborazione Insiel

* (Comprende assistiti di: Cecoslovacchia, e U.R.S.S.)

Cittadini stranieri regolarmente iscritti all'ASS N. 1 Triestina con e senza scelta del medico al 31/12/2005.

	Con Medico	Senza Medico	TOTALE
Distretto non rilevato	46	2	48
Distretto 1	1.509	31	1.540
Distretto 2	3.214	291	3.505
Distretto 3	1.082	14	1.096
Distretto 4	2.918	29	2.947
Totale stranieri	8.769	367	9.136

Fonte: Elaborazione Insiel

Parte Seconda.....pag. 14

Le patologie della popolazione triestina

Parte Seconda

Le patologie della popolazione triestina

2.1 LE PATOLOGIE DELLA POPOLAZIONE TRIESTINA

La popolazione diminuisce e il numero di esenti per patologia aumenta. Questo è il trend costante degli ultimi anni.

Il dato più significativo sulle patologie che affliggono la nostra popolazione è quello relativo alle malattie croniche e invalidanti e le malattie rare che vengono rilevate sulla base dell'avvenuta registrazione della patologia presso l'Azienda Sanitaria Locale di Residenza, al fine di poter fruire dell'esenzione dalla partecipazione alla spesa sanitaria.

Si riporta di seguito la situazione delle esenzioni, alla data del 31.12.2005.

A.S.S. n. 1 "Triestina" - Assistiti esenti e esenzioni al 31.12.2005

Assistiti Esenti	Esenzioni	Gravidanza	Invalidità Totale	Invalidità parziale	Forme morbose	Malattie rare	Domiciliati
61.254	86.956	1.053	10.688	2.616	71.730	869	240.638

(Fonte: INSIEL S.p.A, tabulato SIASI, SAN. 11.US.071-01 del 31/12/2005)

Le patologie più comuni risultano essere:

Patologie	Casi Registrati					
	2000	2001	2002	2003	2005	2006
ipertensione arteriosa	23.551	23.290	23.107	23.347	24.223	24.375
tumori	9.532	9.800	10.322	10.836	11.327	11.793
diabete mellito	7.875	7.871	7.964	8.198	8.735	9.093
affezioni sist.circolat.	3.792	4.730	5.227	5.671	6.192	6.624

	2000	2001	2002	2003	2004	2005
Invalidi civili 100%	4.183	3.805	3.757	3.730	3.674	3.514
invalidi civili	3.493	3.401	3.383	3.454	3.450	3.393
invalidi civili (a. accomp.)	2.414	2.340	2.431	2.532	2.514	2.626

(Fonte: INSIEL S.p.A, tabulato SIASI, SAN. 11.US.071-06, Anni Vari)

Presso la Provincia di Trieste il **25,01 %** della popolazione ha una qualche forma di esenzione, nell'anno precedente la percentuale si assestava al 24,08 % ed è in costante aumento.

Si riporta di seguito l'andamento della morbosità, riferito agli ultimi sette anni.

	1998	1999	2000	2001	2002	2003	2004	2005
Gravidanza e maternità	947	983	976	964	1.054	1.016	978	1.053
Invalità Totale	10.237	10.936	11.506	10.908	10.885	10.996	10.843	10.688
Invalità Parziale	2.003	2.072	2.199	2.316	2.438	2.515	2.571	2.616
Esente per patologia	47.961	50.686	56.126	58.993	61.525	64.542	68.405	71.730
Esente malattie rare					269	467	661	869
Totale Esenzioni	61.148	64.677	70.807	73.181	76.171	79.536	83.458	86.956
Totale Esenti	48.181	50.003	53.162	53.939	55.580	57.339	59.481	61.254

(Fonte: INSIEL tabulato SIASI, SAN. 11.US.071-08, Anni vari)

Si procede ora al raffronto con altre province della regione.

Assistiti esenti e esenzioni al 31.12.2006– Percentuali regionali

Malattie croniche e invalidanti	Provincia di Trieste	Provincia di Gorizia	Provincia di Udine	Provincia di Pordenone
% su domiciliati	25,01 %	24,13 %	23,07 %	21,12 %

(Fonte: elaborazione propria da dati INSIEL S.p.A, tabulato SIASI, SAN. 11.US.071-02 del 31/12/2005)

Per completezza si prosegue anche a un confronto con l'incidenza della popolazione anziana che è percentualmente in aumento in tutte le Province.

Percentuali incidenza popolazione anziana nelle quattro Province al 31/12/2005

Popolazione anziana 75-ω	Provincia di Trieste	Provincia di Gorizia	Provincia di Udine	Provincia di Pordenone
% su domiciliati	13,40 %	11,57 %	10,68 %	9,84 %

(Fonte: elaborazione propria da SIASI)

I dati della letteratura ci dicono che viene colpita da ipertensione il 20 % della popolazione adulta e il 35 % di quella anziana.

Nei paesi industrializzati la percentuale oscilla il 15 % e 20 % della popolazione adulta a conferma di una media del 20 %.

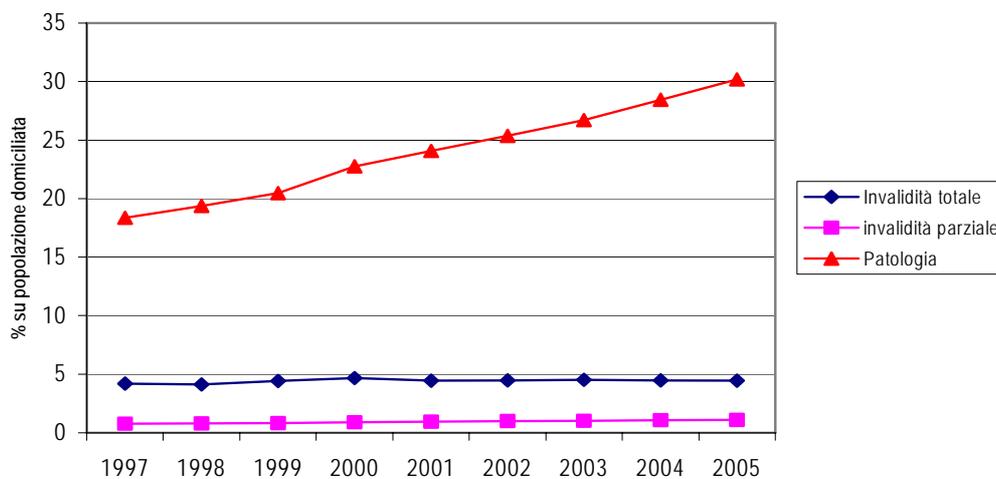
In Italia sono colpiti da ipertensione il 21 % degli uomini e il 24 % delle donne.

Da ciò si può trarre senz'altro la conclusione che i dati amministrativi circa le esenzioni per patologia non sono affidabili per stabilire l'incidenza di una patologia.

Per esempio, per quanto riguarda l'ipertensione, ne risulterebbe colpito poco più del 10 % della popolazione.

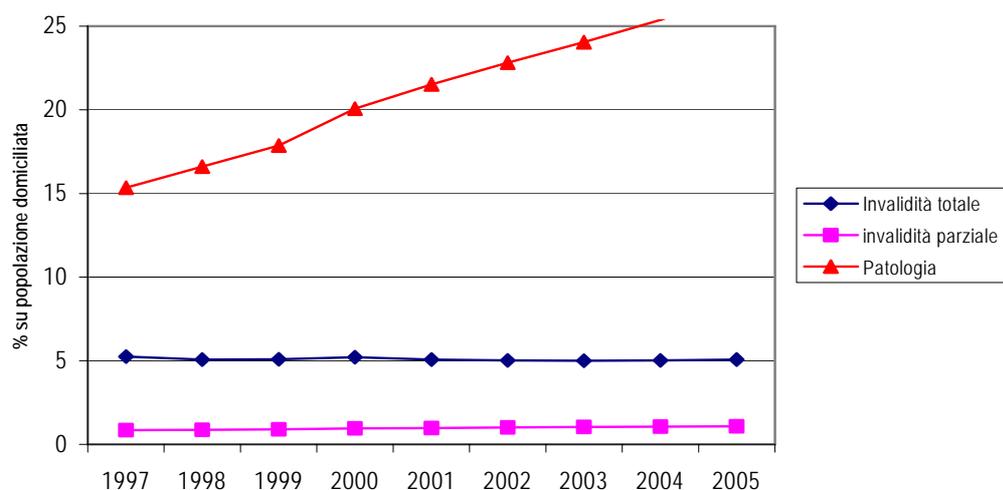
Stessa cosa per quanto riguarda il diabete mellito. Di tale malattia risulterebbe affetto circa il 5 % della popolazione Italiana adulta (negli ultimi anni si è passati infatti dal 3 % al 5 %), passando al 12 % nella popolazione anziana. In provincia di Trieste ha registrato l'esenzione per diabete mellito il 3,78 % della popolazione.

“Esenzioni” - Andamento Azienda per i Servizi Sanitari n. 1 “Triestina”



(Fonte: Elaborazione propria da dati estrapolati dai tabulati forniti da INSIEL S.p.A. ottenuti dal sistema SISR programma SIASI).

“Esenzioni” - Andamento popolazione Friuli Venezia Giulia



(Fonte: Elaborazione propria da dati estrapolati dai tabulati forniti da INSIEL S.p.A. ottenuti dal sistema SISR programma SIASI).

2.1.1 Le esenzioni per patologia suddivise per distretto

	Gravidanza	Invalidità	Malattie croniche	Malattie rare	Totale
Distretto non ril	3	85	255	3	346
Distretto 1	275	3.040	17.519	246	21.080
Distretto 2	294	3.199	16.159	195	19.847
Distretto 3	225	3.554	20.521	229	24.529
Distretto 4	256	3.426	17.276	196	21.154
	1.053	13.304	71.730	869	86.956

(Fonte: Stampa INSIEL)

[L'allegato n. 1](#) riporta la suddivisione dettagliata per distretto relativamente a ogni singolo codice di esenzione.

2.1.2 Lo stato di salute delle Microaree

Civitavecchia - 1-

Fasce di età	Assistiti	%
00 - 14	192	11,95
15 - 64	1.054	65,63
65 - 74	153	9,52
75 - ∞∞	207	12,89
	1.606	

Esenzioni reddito	Esenzioni patologia	Presidi di assorbenza	Altri ausili
324	562	32	8
4 Pensione minima	175 patologia e reddito		
26 Disoccupati			

E' la microarea che meglio si presenta sotto il profilo socio sanitario.

Si colloca al terzo posto come incidenza della popolazione giovane (fino a 65 anni), dopo Valmaura e Grego.

Ha tra le più basse percentuali di esenti per patologia e invalidità. Ha inoltre la più bassa percentuale di esenti per disoccupazione e per reddito in generale.

Medio alta invece la percentuale di utilizzo di pannoloni.

Giarizzole - 2-

Fasce di età	Assistiti	%
00 - 14	175	7,93
15 - 64	1.434	64,97
65 - 74	290	13,14
75 - ∞∞	308	13,95
	2.207	

Esenzioni reddito	Esenzioni patologia	Presidi di assorbenza	Altri ausili
684	924	29	10
9 Pensione minima	426 patologia e reddito		
40 Disoccupati			

Grego - 3 -

Fasce di età	Assistiti	%
00 - 14	69	8,22
15 - 64	597	71,16
65 - 74	120	14,30
75 - ∞∞	53	6,31
	839	

Esenzioni reddito	Esenzioni patologia	Presidi di assorbenza	Altri ausili
251	395	11	5
8 Pensione minima	144 patologia e reddito		
59 Disoccupati			

E' la microarea con la percentuale più alta di richieste di esenzione ticket per disoccupazione e reddito. Questo fenomeno è giustificato dal fatto che la microarea conta la più alta percentuale di persone comprese nella fascia di età 15 - 64 anni.

Alta è anche la percentuale di invalidi civili al 100 %.

Gretta - 4 -

Fasce di età	Assistiti	%
00 - 14	83	7,93
15 - 64	574	54,87
65 - 74	143	13,67
75 - ∞∞	246	23,51
	1.046	

Esenzioni reddito	Esenzioni patologia	Presidi di assorbenza	Altri ausili
439	514	29	9
7 Pensione minima	262 patologia e reddito		
44 Disoccupati			

E' la microarea nella quale sono presenti il maggior numero di anziani in rapporto alla popolazione, in particolare di grandi anziani (23,51 % della popolazione).

E' inoltre la microarea con il maggior consumo percentuale di presidi di assorbenza (pannoloni), nonché quella con la percentuale più alta di invalidi al 100 % e con assegno di accompagnamento (48 di cui 22 con assegno di accompagnamento).

Melara - 5-

Fasce di età	Assistiti	%
00 - 14	136	6,91
15 - 64	1.362	69,24
65 - 74	341	17,34
75 - ∞∞	128	6,51
	1.967	

Esenzioni reddito	Esenzioni patologia	Presidi di assorbenza	Altri ausili
549	1.009	28	17
11 Pensione minima	314 patologia e reddito		
71 Disoccupati			

E' la microarea che presenta il più alto tasso di esenzioni per patologia.

Ponziano - 6-

Fasce di età	Assistiti	%
00 - 14	185	9,78
15 - 64	1.050	55,50
65 - 74	302	15,96
75 - ∞∞	355	18,76
	1.892	

Esenzioni reddito	Esenzioni patologia	Presidi di assorbenza	Altri ausili
767	840	44	16
20 Pensione minima	415 patologia e reddito		
95 Disoccupati			

E' la microarea con la percentuale più alta di richieste di esenzione ticket per motivi di reddito, elevata anche la percentuale di disoccupati (seconda dopo Grego).

Roiano - 7-

Fasce di età	Assistiti	%
00 - 14	94	9,39
15 - 64	642	64,13
65 - 74	122	12,19
75 - ∞∞	143	14,28
	1.001	

Esenzioni reddito	Esenzioni patologia	Presidi di assorbenza	Altri ausili
267	322	9	6
1 Pensione minima	130 patologia e reddito		
17 Disoccupati			

Pur non essendo una microarea caratterizzata da maggior prevalenza di persone giovani (fino a 65 anni) rispetto ad altre, dalle rilevazioni informatiche, emerge come la microarea in **miglior salute** in quanto conta la più bassa percentuale di esenzioni per patologia, di consumo di pannoloni e di invalidi civili al 100 %.

Bassa è anche, rispetto alle altre microaree, la percentuale di richieste di esenzioni dalla partecipazione alla spesa sanitaria per motivi di reddito.

San Giovanni - 8-

Fasce di età	Assistiti	%
00 - 14	216	9,74
15 - 64	1.298	58,52
65 - 74	328	14,79
75 - ∞∞	376	16,95
	2.218	

Esenzioni reddito	Esenzioni patologia	Presidi di assorbenza	Altri ausili
808	932	53	8
11 Pensione minima	447 patologia e reddito		
79 Disoccupati			

Dopo Grotta è la microarea con il maggior consumo percentuale di presidi di assorbenza (pannoloni).

Valamaura - 9-

Fasce di età	Assistiti	%
00 - 14	88	8,60
15 - 64	727	71,06
65 - 74	135	13,20
75 - ∞∞	73	7,13
	1.023	

Esenzioni reddito	Esenzioni patologia	Presidi di assorbenza	Altri ausili
287	475	11	4
10 Pensione minima	142 patologia e reddito		
65 Disoccupati			

E' la microarea che si caratterizza per la percentuale più alta di popolazione giovane (fino a 65 anni), mostrando però uno dei più alti tassi di esenzione per patologia. Alto, rispetto alla popolazione, anche il tasso di invalidi civili al 100% e con assegno di accompagnamento.

Zindis - 10 -

Fasce di età	Assistiti	%
00 - 14	40	10
15 - 64	217	54,25
65 - 74	65	16,25
75 - ∞∞	78	19,5
	400	

Esenzioni reddito	Esenzioni patologia	Presidi di assorbenza	Altri ausili
163	176	7	2
1 Pensione minima	82 patologia e reddito		
24 Disoccupati			

Dopo Gretta è la microarea con il maggior numero di anziani.

E' anche la microarea con il più alto tasso in assoluto di richieste di esenzione ticket per disoccupazione e basso reddito che caratterizzano la fascia di età produttiva, che invece è la più bassa di tutte le microaree. E questo è un dato anomalo.

Alta è anche la percentuale di invalidi civili al 100 % e con assegno di accompagnamento.

2.1.3 Le Microaree a confronto

La microarea di Gretta, seguita dalla microarea di Zindis, presenta la maggiore incidenza in assoluto di anziani e di grandi anziani, questi ultimi rappresentano il 23,51 % della popolazione della microarea.

Per contro, una maggior incidenza della fascia di popolazione cosiddetta "produttiva" compresa tra i 15 – 64 anni caratterizza le microaree Grego e Valmaura mentre le percentuali più basse si riscontrano, nell'ordine, a Gretta, Zindis e Ponziano.

Andando ad analizzare i dati concernenti le richieste di esenzione per disoccupazione e basso reddito la percentuale più alta si riscontra a Zindis, seguita da Grego e Ponziano.

Per quanto riguarda le esenzioni per reddito totali, comprensive quindi di quelle relative allo stato di disoccupazione, le percentuali più alte si riscontrano a Gretta, Zindis e Ponziano (attorno al 40 %) che, corrispondono esattamente alle microaree dove la popolazione è più anziana. La percentuale più bassa in assoluto la si riscontra invece a Civitavecchia (20 %).

La percentuale del territorio provinciale si attesta al 22,44%.

Si fa presente che, per la popolazione anziana, il reddito che permette di fruire dell'esenzione non deve essere inferiore ai 36.151,98 euro, quindi questo dato non può essere utilizzato per tracciare un profilo di "povertà".

Analizzando invece le esenzioni per patologia il maggior numero si riscontra a Melara, 51 % della popolazione. Si fa presente che si parla di esenzioni e non di esenti quindi il dato non va assolutamente letto nel senso che il 51 % della popolazione è esente poiché ad una persona potrebbero essere associati diversi codici di esenzione. La percentuale più bassa si riscontra invece a Roiano (32,3 %).

Vediamo ora il consumo di pannoloni.

La percentuale più alta si riscontra a Gretta e questo potrebbe essere la logica conseguenza che Gretta vanta, in assoluto, il maggior numero di grandi anziani, seguita da San Giovanni e Poziano.

Zindis, che dopo Gretta conta la maggior incidenza di popolazione anziana, si discosta parecchio da San Giovanni che ha invece una percentuale ben più bassa di anziani e una alta percentuale di consumo di pannoloni.

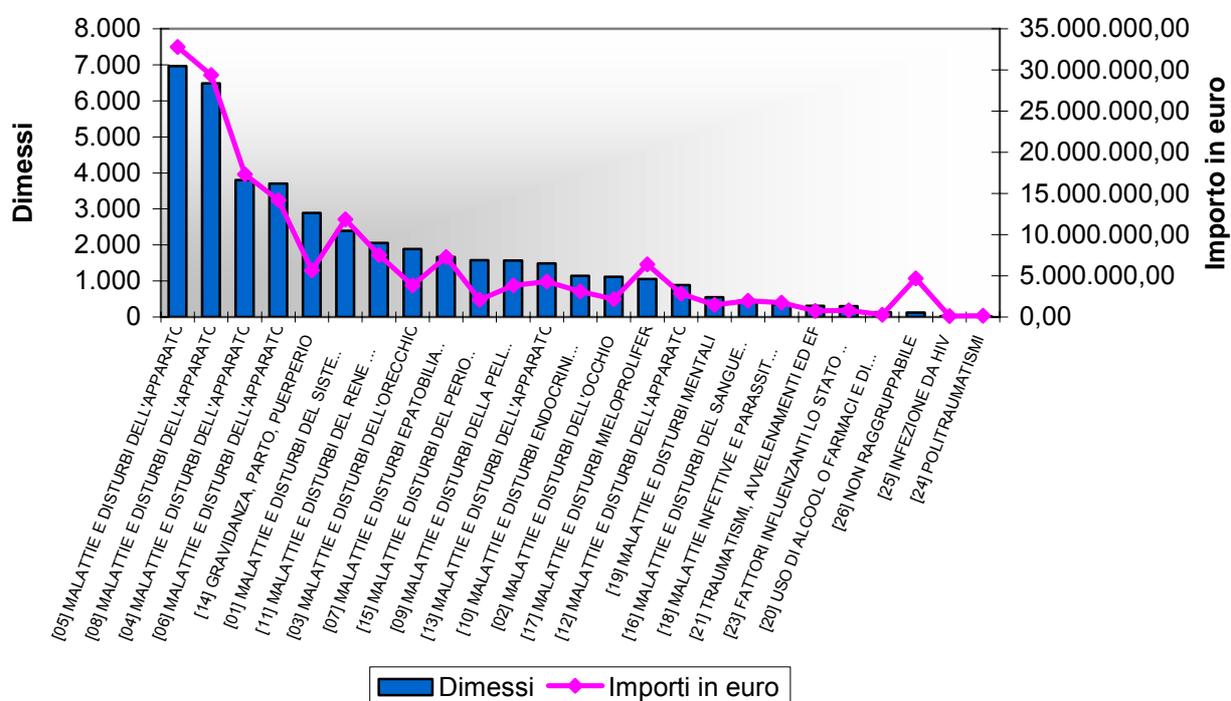
La percentuale più bassa di consumo di pannoloni si riscontra a Roiano.

2.2 EPIDEMIOLOGIA DEI RICOVERI

Si riporta di seguito la numerosità dei ricoveri dell'anno 2005, suddivisi per MDC (Major Diagnostic Category).

I dati sono stati estrapolati dal sistema SID considerando tutti i dimessi, inclusi quelli registrati in ritardo e non soggetti a finanziamento, ma acquisiti a tutto il 02 agosto 2006.

Anno 2005 – Ospedalizzazione assistiti dall'A.S.S. n. 1 “Triestina” e importi di spesa



M.D.C. (descrizione)	Dimessi	Giornate degenza	Importo in euro
[01] MALATTIE E DISTURBI DEL SISTEMA NERVOSO	2.388	30.596	11.845.213,80
[02] MALATTIE E DISTURBI DELL'OCCHIO	1.114	2.972	2.171.136,00
[03] MALATTIE E DISTURBI DELL'ORECCHIO, DEL NASO, DELLA BOCCA E DELLA GOLA	1.891	5.438	3.841.325,00
[04] MALATTIE E DISTURBI DELL'APPARATO RESPIRATORIO	3.797	46.670	17.318.518,40
[05] MALATTIE E DISTURBI DELL'APPARATO CARDIOCIRCOLATORIO	6.967	60.448	32.786.690,00
[06] MALATTIE E DISTURBI DELL'APPARATO DIGERENTE	3.705	31.488	14.184.918,00
[07] MALATTIE E DISTURBI EPATOBILIARI E DEL PANCREAS	1.664	17.105	7.287.282,00
[08] MALATTIE E DISTURBI DELL'APPARATO MUSCOSCHELETRICO E DEL TESSUTO CONNETTIVO	6.487	57.328	29.379.024,40
[09] MALATTIE E DISTURBI DELLA PELLE, DEL TESSUTO SOTTOCUTANEO E DELLA MAMMELLA	1.566	9.404	3.824.524,00
[10] MALATTIE E DISTURBI ENDOCRINI, METABOLICI E NUTRIZIONALI	1.140	7.855	3.105.068,00
[11] MALATTIE E DISTURBI DEL RENE E DELLE VIE URINARIE	2.054	14.550	7.508.694,00
[12] MALATTIE E DISTURBI DELL'APPARATO RIPRODUTTIVO MASCHILE	882	3.868	2.832.859,00
[13] MALATTIE E DISTURBI DELL'APPARATO RIPRODUTTIVO FEMMINILE	1.489	4.933	4.284.267,00
[14] GRAVIDANZA, PARTO, PUERPERIO	2.888	8.330	5.649.614,00
[15] MALATTIE E DISTURBI DEL PERIODO NEONATALE	1.581	6.601	2.101.776,00
[16] MALATTIE E DISTURBI DEL SANGUE E DEGLI ORGANI EMATOPOIETICI E DISTURBI DEL SISTEMA IMMUNITARIO	457	5.045	1.987.768,00
[17] MALATTIE E DISTURBI MIELOPROLIFERATIVI E NEOPLASIE SCARSAMENTE DIFFERENZIATE	1.055	10.569	6.377.765,00
[18] MALATTIE INFETTIVE E PARASSITARIE (SISTEMICHE O DI SEDI NON SPECIFICATE)	355	4.446	1.747.576,00
[19] MALATTIE E DISTURBI MENTALI	546	4.947	1.455.832,00
[20] USO DI ALCOOL O FARMACI E DISTURBI MENTALI ORGANICI INDOTTI DA ALCOOL O FARMACI	133	765	280.593,00
[21] TRAUMATISMI, AVVELENAMENTI ED EFFETTI TOSSICI DEI FARMACI	312	1.632	727.577,00
[22] USTIONI	14	281	108.160,00
[23] FATTORI INFLUENZANTI LO STATO DI SALUTE E IL RICORSO AI SERVIZI SANITARI	303	3.080	818.654,20
[24] POLITRAUMATISMI	19	179	148.874,00
[25] INFEZIONE DA HIV	23	213	119.856,00
[26] NON RAGGRUPPABILE	128	4.478	4.692.418,00
TOTALE	42.958	343.221	166.585.982,80

(Fonte: sistema SID, dimessi dal 01/01/2005 al 31/12/2005 – tutti i ricoveri - , estrapolazione effettuata al 25/09/2006, dati aggiornati al 02/08/2006)

Come negli anni passati, dai risultati emerge che la prima causa di ricovero riguarda le malattie e i disturbi dell'apparato cardio - circolatorio, a conferma di quanto emerso nel paragrafo precedente che tratta le esenzioni per patologia. Rispetto all'anno precedente la percentuale di ricovero per detta causa è in diminuzione in termini assoluti ma in aumento in termini percentuali mentre è in aumento in termini assoluti e percentuali il numero di ricoveri per "malattie e disturbi dell'apparato muscoloscheletrico e del tessuto connettivo", trend confermato anche rispetto al biennio precedente.

Se confrontate invece per DRG le prime cause di ricovero risultano invece essere:

Anno 2005 – Principali DRG di dimissione

D.R.G. (descrizione)	Dimessi	Giornate degenza
[127] INSUFFICIENZA CARDIACA E SHOCK	1.526	17.176
[391] NEONATO NORMALE	1.309	3.926
[373] PARTO VAGINALE SENZA DIAGNOSI COMPLICANTI	1.120	3.395
[209] INTERVENTI SU ARTICOLAZIONI MAGGIORI E REIMPIANTI DI ARTI INFERIORI	878	11.379
[222] INTERVENTI SUL GINOCCHIO SENZA CC	848	1.242
[088] MALATTIA POLMONARE CRONICA OSTRUTTIVA	748	8.399
[089] POLMONITE SEMPLICE E PLEURITE, ETA' > 17 CON CC	711	10.386
[359] INTERVENTI SU UTERO E ANNESSI NON PER NEOPLASIE MALIGNI, SENZA CC	695	2.063
[381] ABORTO CON DILATAZIONE E RASCHIAMENTO, MEDIANTE ASPIRAZIONE O ISTEROTOMIA	686	687
[014] MALATTIE CEREBROVASCOLARI SPECIFICHE ECCEP TO ATTACCO ISCHEMICO TRANSITORIO	650	10.845

(Fonte: sistema SID, dimessi dal 01/01/2005 al 31/12/2005 – tutti i ricoveri - , estrapolazione effettuata al 25/09/2006, dati aggiornati al 02/08/2006)

**Ricoveri per distretti suddivisi per fasce di età
Anno 2005**

Distretto 1			Popolazione Assistita
Fasce di età	Totale dimessi	Giornate di degenza	
0- 14	824	2.779	6.846
15 – 64	(10,71%) 4.116	20.451	38.405
65 - ω	(33,58%) 5.339	57.115	15.899
Totale	10.279	80.345	61.150

Distretto 2			Popolazione Assistita
Fasce di età	Totale dimessi	Giornate di degenza	
0- 14	781	2.748	5.899
15 – 64	(11,09%) 4.026	20.132	36.288
65 - ω	(36,43%) 5.587	61.273	15.338
Totale	10.394	84.153	57.525

Distretto 3			Popolazione Assistita
Fasce di età	Totale dimessi	Giornate di degenza	
0- 14	790	2.654	6.192
15 – 64	(12,01%) 4.756	25.098	39.590
65 - ω	(35,71%) 5.996	63.845	16.791
Totale	11.542	91.597	62.573

Distretto 4			Popolazione Assistita
Fasce di età	Totale dimessi	Giornate di degenza	
0- 14	821	2.484	6.292
15 – 64	(11,48%) 4.078	20.735	35.511
65 - ω	(35,31%) 5.699	62.641	16.138
Totale	10.598	85.860	57.941

Distretto “non rilevato”			Popolazione Assistita
Fasce di età	Totale dimessi	Giornate di degenza	
0- 14	6	59	146
15 – 64	80	404	1.038
65 - ω	50	632	265
Totale	136	1.095	1.449

Altri Distretti		
Fasce di età	Totale dimessi	Giornate di degenza
0- 14	/	/
15 – 64	9	171
65 - ω	/	/
Totale	9	171

(Fonte SID: totale dimessi da inizio a fine anno)

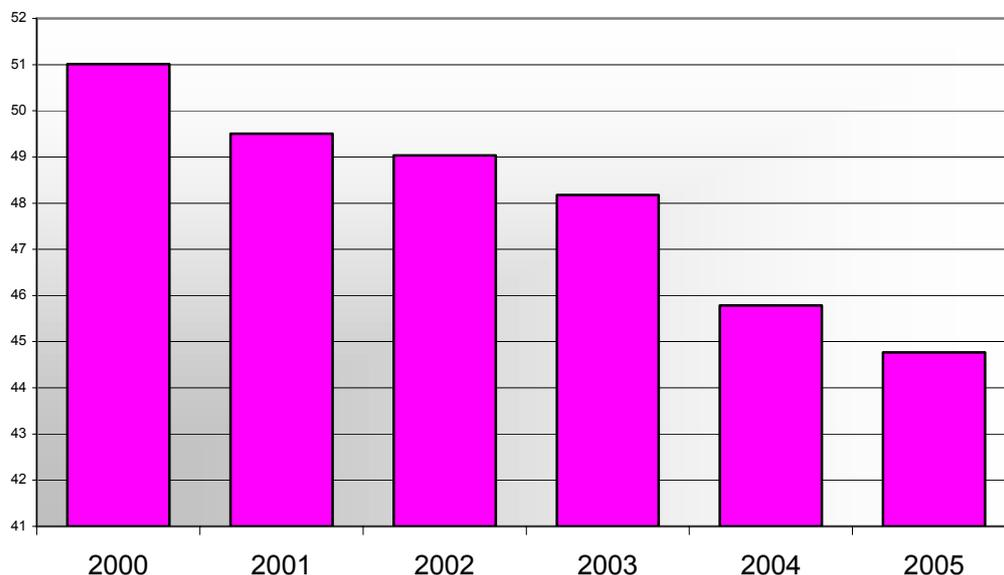
Sono evidenziate in blu le percentuali dei ricoveri sulla popolazione di pari fascia di età

2.2.1 Ricoveri popolazione ultrasettantacinquenne

Andamento ricoveri popolazione 75 – ω ultimi cinque anni

Anno	Dimessi over 75	di cui deceduti	% decessi	Pop.assistita	%ricoveri
2000	16.771	1.686	10,05	32.878	510
2001	16.161	1.587	9,81	32.648	495
2002	15.660	1.695	10,82	31.939	490
2003	15.350	1.579	10,28	31.861	482
2004	14.653	1.443	9,84	32.004	458
2005	14.440	1.398	9,68	32.257	447

Andamento rapporto dimessi / popolazione 75 - ω



Analisi per distretto – Anni 2000 - 2005

Distretto anno 2000	Dimessi	Giornate di degenza	Popolazione	Rapporto dim / pop ‰
0000 - NON RILEVATO e ALTRO	79	1.067	340	
A1D1 - VIA STOCK	3.923	47.307	8.095	484
A1D2 - VIA NORDIO	4.626	55.452	8.771	527
A1D3 - VALMAURA	3.720	44.501	7.353	506
A1D4 - SAN GIOVANNI	4.423	52.081	8.319	531
totali	16.771	200.408	32.878	

Distretto anno 2001	Dimessi	Giornate di degenza	Popolazione	Rapporto dim / pop ‰
0000 - NON RILEVATO e ALTRO	66	734	255	
A1D1 - VIA STOCK	3.849	47.150	7.981	482
A1D2 - VIA NORDIO	4.334	52.657	8.574	505
A1D3 - VALMAURA	3.715	44.497	7.453	498
A1D4 - SAN GIOVANNI	4.197	49.428	8.385	500
totali	16.161	194.466	32.648	

Distretto anno 2002	Dimessi	Giornate di degenza	Popolazione	Rapporto dim / pop ‰
0000 - NON RILEVATO	86	1.030	184	
A1D1 - VIA STOCK	3.682	42.882	7.802	472
A1D2 - VIA NORDIO	4.092	51.115	8.349	490
A1D3 - VALMAURA	3.651	43.871	7.277	502
A1D4 - SAN GIOVANNI	4.149	49.854	8.327	498
totali	15.660	188.752	31.939	

Distretto anno 2003	Dimessi	Giornate di degenza	Popolazione	Rapporto dim / pop ‰
0000 - NON RILEVATO	58	645	166	
A1D1 - VIA STOCK	3.522	44.159	7.808	451
A1D2 - VIA NORDIO	3.989	49.984	8.260	483
A1D3 - VALMAURA	3.733	45.195	7.325	509
A1D4 - SAN GIOVANNI	4.048	49.334	8.302	487
totali	15.350	189.317	31.861	

Distretto anno 2004	Dimessi	Giornate di degenza	Popolazione	Rapporto dim / pop ‰
0000 - NON RILEVATO	50	644	180	
A1D1 - VIA STOCK	3.398	38.841	7.829	434
A1D2 - VIA NORDIO	3.817	44.478	8.261	462
A1D3 - VALMAURA	3.519	41.569	7.432	473
A1D4 - SAN GIOVANNI	3.869	45.082	8.302	466
totali	14.653	170.614	32.004	

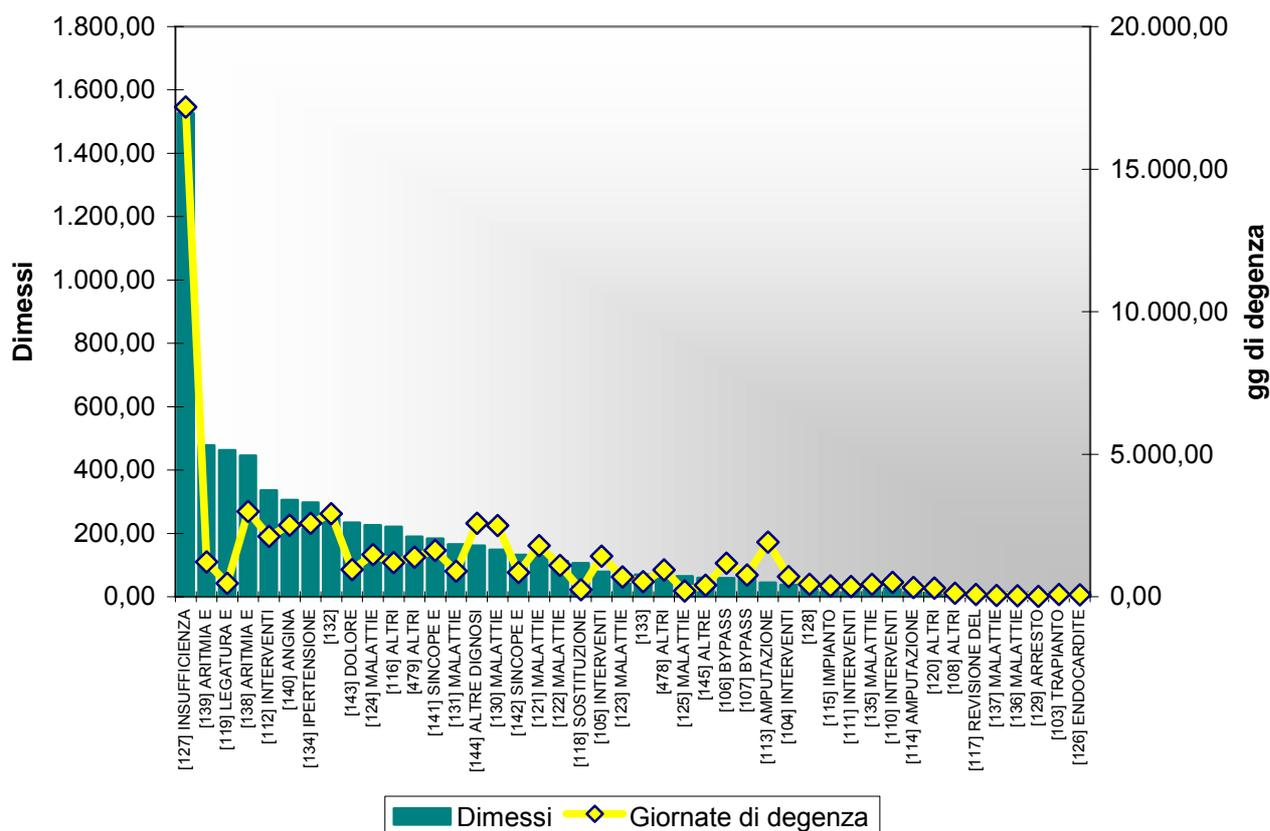
Distretto anno 2005	Dimessi	Giornate di degenza	Popolazione	Rapporto dim / pop ‰
0000 - NON RILEVATO	39	525	153	
A1D1 - VIA STOCK	3.412	39.453	7.876	433
A1D2 - VIA NORDIO	3.865	44.785	8.437	458
A1D3 - VALMAURA	3.444	39.359	7.460	461
A1D4 - SAN GIOVANNI	3.680	43.542	8.331	441
totali	14.440	167.664	32.257	

Il tasso di ricovero della popolazione over 75 è in costante diminuzione, è passato infatti dal 510 ‰ del 2000 al 447 ‰ del 2005. Facendo un raffronto tra i distretti, il Distretto n. 1 evidenzia il tasso di ospedalizzazione della popolazione over 75 più basso in assoluto, questo andamento viene rilevato per tutti gli ultimi 6 anni. Il tasso più alto risulta invece averlo il Distretto 3.

2.2.2 Le malattie cardiovascolari

Si procede ora a illustrare l'ospedalizzazione per cause attribuibili a malattie cardiovascolari in base alla codifica MDC 05 "Malattie e disturbi dell'apparato cardio – circolatorio".

Anno 2005 – DRG afferenti all'MDC 05
 "Malattie e disturbi del sistema cardio circolatorio"



Fonte: elaborazione propria da sistema SID, dimessi dal 01/01/2005 al 31/12/2005 – tutti i ricoveri - , estrapolazione effettuata al 27/09/2006, dati aggiornati al 02/08/2006)

Il motivo principale di ricovero per malattie e disturbi dell'apparato cardio circolatorio corrisponde al DRG 127 "Insufficienza cardiaca e shock", con un totale di 1.526 ricoveri a fronte di 17.176 giornate di degenza (diminuite rispetto al 2004 quando si sono registrati 1.667 ricoveri a fronte di 20.309 giornate di degenza ma aumentate rispetto al 2003 quando si registrarono 1.510 ricoveri a fronte di 19.918 giornate di degenza) seguito dal DRG 139 "Aritmia e alterazioni della conduzione cardiaca senza complicanze" con un totale di 478 ricoveri a fronte di 1.216 giornate di degenza, mentre l'anno precedente era al

secondo posto con 478 ricoveri per 1.430 giornate di degenza e seguito ancora da “Legatura e stripping di vene” con un totale di 463 e 470 giornate di degenza (al secondo posto negli anni passati) a fronte di 553 giornate di degenza.

Il rapporto tra giorni di degenza e numero dei dimessi è molto basso per quanto riguarda il terzo motivo del ricovero, corrispondente al DRG 119 “Legatura e stripping di vene” mentre, per contro, è molto alto in corrispondenza del DRG 113 “Amputazione e disturbi circolatori eccetto arto superiore e dita piede”, al DRG 126 “Endocardite acuta e subacuta” e al DRG 103 “Trapianto cardiaco”.

2.2.3 Ricoveri e mortalità

Nella tabella seguente è indicato il totale dei ricoveri nei nosocomi regionali, effettuati dai residenti nell’ambito territoriale dell’A.S.S. 1 “Triestina”, relativi all’ultimo quinquennio, con accanto specificati i deceduti in reparto e i deceduti entro una settimana e entro un anno dalla dimissione

Anno di riferimento	Dimessi	di cui deceduti in reparto	Deceduti entro 1 settimana dalla dimissione	Deceduti entro un anno dalla dimissione *
2000	55.502	2.558	87	1.594
2001	52.969	2.321	80	1.680
2002	50.622	2.434	95	1.655
2003	47.545	2.147	143	1.887
2004	45.230	1.968	165	1.543

*L’anno è stato calcolato di 370 giorni

Anno 2000

Reparto di dimissioni	Dimessi	Decessi in reparto	Decessi a una settimana	Decessi a un anno
Provincia di Trieste	51.813	2.511	85	1.521
Provincia di Gorizia	1.496	24	0	21
Provincia di Udine	1.476	13	2	30
Provincia di Pordenone	717	10	0	22

Anno 2001

Reparto di dimissioni	Dimessi	Decessi in reparto	Decessi a una settimana	Decessi a un anno
Provincia di Trieste	49.476	2.275	72	1.614
Provincia di Gorizia	1.460	25	7	25
Provincia di Udine	1.326	16	1	18
Provincia di Pordenone	707	5	0	23

Anno 2002

Reparto di dimissioni	Dimessi	Decessi in reparto	Decessi a una settimana	Decessi a un anno
Provincia di Trieste	47.102	2.384	91	1.569
Provincia di Gorizia	1.443	30	2	32
Provincia di Udine	1.438	16	1	23
Provincia di Pordenone	639	4	1	31

Anno 2003

Reparto di dimissioni	Dimessi	Decessi in reparto	Decessi a una settimana	Decessi a un anno
Provincia di Trieste	43.936	2.103	138	1.796
Provincia di Gorizia	1.529	18	2	33
Provincia di Udine	1.468	19	2	29
Provincia di Poredenone	612	7	1	29

Anno 2004

Reparto di dimissioni	Dimessi	Decessi in reparto	Decessi a una settimana	Decessi a un anno
Provincia di Trieste	41.709	1.932	162	1.464
Provincia di Gorizia	1.509	13	2	27
Provincia di Udine	1.398	15	1	28
Provincia di Pordenone	614	8	0	24

2.3 MORTALITA'

Mortalità per Comune di Residenza e fasce di età - Anno 2005 -

Area geografica	Decessi per classi di età			Totale
	00-14	15-64	65 - ω	
DUINO-AURISINA	.	11	96	107
MONRUPINO	.	2	5	7
MUGGIA	.	16	131	147
SAN DORLIGO DELLA VALLE	.	4	49	53
SGONICO	.	4	17	21
TRIESTE	4	354	2.575	2.933
TOTALE	4	391	2.873	3.268

Fonte: SIE (Sistema Statistico Regionale)

Mortalità per Distretto e fasce di età - Anno 2005 -

Area Geografica	Decessi per classi di età			Totale
	00-14	15-64	65 - ω	
[1]Distretto 1	1	89	643	733
[1]Distretto 2	.	95	827	922
[1]Distretto 3	.	97	656	753
[1]Distretto 4	3	107	741	851
[1]N.D.	.	3	6	9
TOTALE	4	391	2.873	3.268

Fonte: SIE (Sistema Statistico Regionale)

Mortalità per Cause di decesso
- Anno 2005 -

CODICI ICD-IX / GRANDI CAUSE DI MORTE		DECESSI PER CLASSI DI ETÀ'			TOTALE
		000-014	015-064	064-[+]	
001-139	MALATTIE INFETTIVE E PARASSITARIE	.	5	23	28
140-239	TUMORI	.	183	756	939
240-279	MALATTIE GHIANDOLE ENDOCRINE	.	7	89	96
280-289	MALATTIE DEL SANGUE	.	.	21	21
290-319	DISTURBI PSICHICI	.	3	57	60
320-389	MALATTIE SISTEMA NERVOSO	1	11	85	97
390-459	MALATTIE SISTEMA CARDIOCIRCOLATORIO	.	81	1.213	1.294
460-519	MALATTIE APPARATO RESPIRATORIO	.	17	258	275
520-579	MALATTIE APPARATO DIGERENTE	.	29	131	160
580-629	MALATTIE APPARATO GENITOURINARIO	.	1	43	44
680-709	MALATTIE DELLA PELLE	.	.	4	4
710-739	MALATTIE DEL SISTEMA OSTEOMUSCOLARE	.	2	40	42
740-759	MALFORMAZIONI CONGENITE	.	4	1	5
760-779	MORTALITA' PERINATALE	3.	.	.	3
780-799	SINTOMO MAL DEFINITI	.	6	80	86
800-999	TRAUMATISMI ED AVVELENAMENTI	.	25	61	86
E800-E999	CAUSE ESTERNE TRAUMATISMI ED AVVELENAMENTI	.	13	10	23
N.D.	NON DEFINITI	.	4	1	5
TOTALE		4	391	2.873	3.268

Fonte: SIE (Sistema Statistico Regionale)

Le malattie cardiovascolari sono al primo posto delle cause di morte, a conferma di quanto emerso nei capitoli precedenti, dove è risultato che le principali patologie della popolazione e i principali motivi di ricovero riguardano sempre le malattie cardiovascolari. Analizzando la mortalità per fasce di età emerge che per la popolazione anziana (65 – w) muore principalmente per malattie del sistema circolatorio mentre, per quanto riguarda la fascia di popolazione più giovane (15 – 64), la prima causa di morte concerne le patologie tumorali.

Si procede ora a rappresentare le percentuali dei decessi del 2005 - pari a 3.268 unità, corrispondenti a 1.420 maschi e 1.848 femmine [rispetto all'anno precedente sono diminuiti i decessi sia dei maschi (-107) che delle femmine (-72)] – riferiti ad eventi che per la stessa causa risultano avere una frequenza superiore a 100:

Principali cause di morte per tutte le età – Anno 2005	% su morti totali	anno 2004
Ischemia cardiaca - (314)	9,61 %	6,15 %
Tumori maligni dei bronchi e dei polmoni - (150)	4,59 %	5,31 %
Ipertensione essenziale - (134)	4,10 %	3,36 %
Aterosclerosi cerebrale - (116)	3,55 %	4,12 %
Aterosclerosi coronaria - (112)	3,43 %	5,83 %
Broncopolmonite n.s. – (110)	3,36 %	

mentre, per quanto riguarda la popolazione giovane (40 ÷ 59), si contano 195 casi di decesso registrati nel 2005 di cui 119 maschi (121 nell'anno precedente) e 76 femmine (79 nell'anno precedente). Si riportano di seguito i principali eventi per la stessa causa:

MASCHI

Principali cause di morte età 40 ÷ 59 – Anno 2005	% M / F	anno 2004
Tumori maligni dei bronchi e dei polmoni - (19)	9,74 %	8 %
Cirrosi del fegato senza menzione di alcool *– (7)	3,59 %	
Insufficienza cardiaca cuore sinistro (6)	3,07 %	3 %
Arresto cardiaco - (4)	2,05 %	3 %
Infarto miocardio acuto – (4)	2,05 %	

* L'anno precedente risultavano 8 casi di cirrosi alcolica contro 1 caso nel 2005

FEMMINE

Principali cause di morte età 40 ÷ 59 – Anno 2005	% M / F	Anno 2004
Tumori maligni della mammella - (8)	4,10 %	5 %
Tumori maligni dell'ovaio - (4)	2,05 %	
Tumori maligni dei bronchi e dei polmoni - (4)	2,05 %	3 %

Parte Terza.....pag. 38

Il ricorso ai Servizi Sanitari

Parte Terza

Il ricorso ai servizi sanitari

3.1 L'OSPEDALIZZAZIONE

Nell'anno 2005 sono stati conteggiati 42.958 ricoveri (leggi persone dimesse) effettuati nei confronti di assistiti residenti nell'ambito territoriale dell'A.S.S. N. 1 "Triestina" presso i nosocomi pubblici e privati accreditati del Friuli Venezia Giulia, 34.453 dei quali sono avvenuti presso le strutture pubbliche della Provincia di Trieste:

Ospedale	Dimessi	Giornate di degenza
BURLO	7.302	21.741
AOR	27.151	258.973
totale	34.453	280.714

così meglio dettagliati:

Ospedale	Reparto di dimissioni	Dimessi	Giornate di degenza	Degenza media
BURLO	200 NEONATOLOGIA - TER.INT.NEONAT.	1.623	6.871	4,23
BURLO	200 PATOLOGIA OSTETRICA	1.037	3.622	3,49
BURLO	200 CLINICA OSTETRICA	1.060	3.617	3,41
BURLO	200 PATOLOGIA GINECOLOGICA	838	1.624	1,94
BURLO	200 CLINICA GINECOLOGICA	741	1.518	2,05
BURLO	200 CLINICA PEDIATRICA	581	1.340	2,31
BURLO	200 DIVISIONE DI NEUROPSICHIATRIA	153	689	4,50
BURLO	200 DIVISIONE DI CHIRURGIA	264	539	2,04
BURLO	200 DIVISIONE DI ORTOPIEDIA	209	425	2,03
BURLO	200 ONCOEMATOLOGIA	109	407	3,73
BURLO	200 DIVISIONE DI O.R.L.	229	307	1,34
BURLO	200 PROCREAZIONE MEDICALMENTE ASSISTITA	117	221	1,89
BURLO	200 DIVISIONE ODONTOSTOMATOLOGICA	142	199	1,40
BURLO	200 DIVISIONE DI OCULISTICA	90	153	1,70
BURLO	200 GASTROENTEROLOGIA PEDIATRICA E NUTRI	69	110	1,59
BURLO	200 SERV. ACCOGLIM. E PRONTO SOCC.	32	68	2,13
BURLO	200 CENTRO DI RIANIMAZIONE	8	31	3,88
		7.302	21.741	

Ospedale	Reparto di dimissioni	Dimessi	Giornate di degenza	Degenza media
AOU Trieste	186 III MEDICA	2.173	22.042	10,14
AOU Trieste	186 I MEDICA	2.172	27.332	12,58
AOU Trieste	186 CL.MEDICA	2.017	26.452	13,11
AOU Trieste	186 ISTITUTO DI MEDICINA CLINICA	1.987	24.271	12,21
AOU Trieste	186 ISTITUTO DI CLINICA UROLOGICA	1.694	8.098	4,78
AOU Trieste	186 CARDIOLOGIA	1.657	8.973	5,42
AOU Trieste	181 II MEDICA	1.328	15.845	11,93
AOU Trieste	186 MEDICINA D'URGENZA-PRIMO ACC.	1.197	4.122	3,44
AOU Trieste	186 CL.CHIRURGICA	1.195	13.312	11,14
AOU Trieste	186 CL.ORTOPEDICA	1.162	9.309	8,01
AOU Trieste	181 ORTOPEDIA	1.121	9.183	8,19
AOU Trieste	186 ISTITUTO DI CHIRURGIA GENERALE	945	5.451	5,77
AOU Trieste	186 CL.OTORINOLARINGOIATRICA	925	4.188	4,53
AOU Trieste	181 PRIMA CHIRURGIA	923	6.085	6,59
AOU Trieste	186 CL.NEUROLOGICA	804	10.155	12,63
AOU Trieste	186 PNEUMOLOGIA	800	8.195	10,24
AOU Trieste	181 I GERIATRIA	644	12.537	19,47
AOU Trieste	181 CLINICA OCULISTICA	588	1.916	3,26
AOU Trieste	186 NEUROCHIRURGIA	505	4.062	8,04
AOU Trieste	186 CL.DERMATOLOGICA	451	2.568	5,69
AOU Trieste	181 INFETTIVI	419	4.501	10,74
AOU Trieste	186 CLINICA DI CHIRURGIA VASCOLARE	380	2.990	7,87
AOU Trieste	186 SERVIZIO DI EMODIALISI	309	4.286	13,87
AOU Trieste	186 CARDIOCHIRURGIA	262	4.224	16,12
AOU Trieste	181 ONCOLOGIA	224	3.261	14,56
AOU Trieste	186 CL.CHIRURGIA PLASTICA	220	1.847	8,40
AOU Trieste	186 CHIRURGIA TORACICA	214	2.441	11,41
AOU Trieste	181 CL.RIABILITAZIONE MOTORIA	209	7.232	34,60
AOU Trieste	184 GUARDIA PSICHIATRICA	155	656	4,23
AOU Trieste	181 CL.STOMATOLOGICA	143	325	2,27
AOU Trieste	186 IST. ANEST-RIAN. CATTINARA	119	1.118	9,39
AOU Trieste	186 DIPARTIMENTO MEDICINA SPECIALISTICA	69	133	1,93
AOU Trieste	184 CL.PSICHIATRICA	60	1.080	18,00
AOU Trieste	181 IST. MEDICINA DEL LAVORO	54	60	1,11
AOU Trieste	181 SER. OSP. ANEST. RIAN.	26	723	27,81
		27.151	258.973	

Le strutture provinciali private accreditate registrano, nel corso del 2005, 5.082 dimessi:

Ospedale	Dimessi	Giornate di degenza	Degenza media
SALUS	1.981	7.685	3,88
SANATORIO	1.720	7.756	4,51
PINETA DEL CARSO	1.381	28.054	20,31
totale	5.082	43.495	

Si analizza ora la “fuga” verso altre strutture regionali:

Ospedale	Dimessi	Giornate di degenza	Degenza media
MONFALCONE	1.233	5.139	4,17
S.M.M.- UDINE	388	2.485	6,40
C.R.O.	375	1.799	4,80
POLICLINICO UNIV.	375	3.425	9,13
CITTA' DI UDINE	264	695	2,63
GORIZIA	227	988	4,35
PORDENONE	159	665	4,18
PALMANOVA	134	563	4,20
TOLMEZZO	66	279	4,23
LATISANA	62	169	2,73
S. DANIELE	48	201	4,19
GEMONA	28	80	2,86
GERVASUTTA	21	2.372	112,95
CASA DI CURA PN	16	63	3,94
S. VITO	15	58	3,87
SPILIMBERGO	10	26	2,60
SACILE	2	5	2,50
	3.423	19.012	

Andando ad approfondire la “fuga” fuori provincia per singolo reparto, relativamente all’anno 2005, emerge che:

- Il reparto che conta più casi di “fuga” è l’ortopedia e traumatologia di Monfalcone con 544 ricoveri anche se in diminuzione rispetto all’anno precedente quando si contavano 609 ricoveri;
- Segue il reparto di ortopedia della struttura accreditata “Città di Udine” con 251 ricoveri, in aumento rispetto all’anno precedente quando se ne contavano 182, e quindi l’ostetricia e ginecologia di Monfalcone con 151 casi contro i 176 dell’anno precedente; allo scopo si evidenziano i casi di fuga superiori alle 100 unità:

Ospedale	Reparto di dimissioni	Dimessi	Giornate di degenza
MONFALCONE	100 ORTOPIEDIA E TRAUMATOLOGIA	544	2.263
CITTA' DI UDINE	810 ORTOPIEDIA	251	672
MONFALCONE	100 OSTETRICIA E GINECOLOGIA	151	422
C.R.O.	010 ONCOLOGIA MEDICA C	145	580
GORIZIA	060 UROLOGIA	124	452
MONFALCONE	100 MEDICINA GENERALE	107	1.046
POLICLINICO UNIV.	230 EMATOLOGIA (POL. UNIV.)	107	1.840
MONFALCONE	100 CHIRURGIA GENERALE	105	557
MONFALCONE	100 OTORINOLARINGOIATRIA	102	218
PALMANOVA	110 ORTOPIEDIA	102	435
MONFALCONE	100 OCULISTICA	100	134

- la fuga relativamente alla branca “ortopedia” continua il trend di oscillazione attorno a valori percentuali superiori al 25 % (accreditati della provincia di Trieste esclusi). Nella tabella seguente si riportano i valori della fuga verso strutture extra provinciali:

Ospedale	Reparto di dimissioni	Dimessi	Giornate di degenza	Degenza media	Dimessi 2004
MONFALCONE	100 ORTOPEDIA E TRAUMATOLOGIA	544	2.263	4,16	609
CITTA' DI UDINE	810 ORTOPEDIA	251	672	2,68	182
PALMANOVA	110 ORTOPEDIA	102	435	4,26	112
PORDENONE	120 ORTOPEDIA 2-A	75	180	2,40	80
POLICLINICO UNIV.	230 ORTOPEDIA (POL. UNIV.)	49	143	2,92	54
LATISANA	080 ORTOPEDIA E TRAUMATOLOGIA	42	94	2,24	45
GORIZIA	060 ORTOPEDIA E TRAUMATOLOGIA	26	112	4,31	33
S.M.M.- UDINE	210 ORTOPEDIA	23	124	5,39	18
GEMONA	050 ORTOPEDIA	17	38	2,24	15
TOLMEZZO	170 ORTOPEDIA	16	59	3,69	22
S. DANIELE	140 ORTOPEDIA E TRAUMATOLOGIA	13	84	6,46	13
S. VITO	150 ORTOPEDIA	8	33	4,13	20
SPIILMBERGO	160 DIVISIONE DI ORTOPEDIA	7	16	2,29	9
CASA DI CURA PN	800 ORTOPEDIA-TRAUMATOLOGIA	6	16	2,67	4
PORDENONE	120 ORTOPEDIA 1-A	5	12	2,40	11
		1.184	4.281		1.227

3.2 L'HOSPICE

L'Hospice non è un luogo, è un concetto di cura. Esso non si identifica con un luogo particolare nel quale vengono erogate prestazioni assistenziali particolari, ma è un concetto assistenziale rivolto ad una categoria particolare di pazienti, quelli la cui aspettativa di vita può essere misurata in settimane o in mesi.

Questa classe particolare di pazienti si può avvalere delle cure palliative, ovvero di quelle cure attive e globali che vengono dispensate ai pazienti ed ai loro familiari da una equipe pluridisciplinare quando i medici non hanno più speranze di guarigione.

Questa filosofia di cura può comunque essere somministrata al paziente in vari luoghi, a seconda delle necessità fisiche e cliniche del paziente stesso: a domicilio, sede preferita perché non altera il normale ambiente del paziente, negli ambulatori, in alcuni reparti specializzati ed infine delle vere e proprie residenze per il paziente e per i suoi familiari, che possono venire definite "Hospice", o "Centri di cure palliative".¹

La struttura che eroga cure "Hospice" per l'A.S.S. n. 1 "Triestina" è la Struttura Privata accreditata "Pineta del Carso".

Attività "Hospice" – Anno 2005

Anno 2004 - Hospice Pineta del Carso	
Patologia	N° pazienti
Conteggio paziente neoplastico	363
Totale	363

(Fonte: SIASI, File Transfert da RSA-FT scarico su PC dei dati di ricovero in RSA)

¹ M. Cirillo "L'Hospice e l'assistenza al malato non guaribile", *Legislazione e organizzazione del Servizio Sanitario*, R. Giorgetti, VI Edizione, Maggioli Editore, pagg. 93-94.

3.3 L'ASSISTENZA SANITARIA TERRITORIALE RESIDENZIALE E DOMICILIARE

3.3.1 Le Unità di Valutazione Distrettuali

L'unità di valutazione distrettuale è presente in ogni Distretto ed è costituita in forma di equipè (medico, infermiere e assistente sociale). E' chiamata a valutare, in modo multidimensionale (sanitario e sociale) l'assistito non autosufficiente o con problematiche socio-sanitarie e ad individuare la tipologia assistenziale appropriata: sua funzione è anche quella di attivare i relativi servizi e metterli in relazione tra di loro al fine di dar vita alla rete socio sanitaria di assistenza.

Tipologia dei casi valutati in U.V.D. – Anno 2005

Servizio prioritario individuato dall'UVD nella valutazione dei casi	Nr. casi
Ricovero in RSA	3.557
Nessun servizio	963
Posto letto per soggetto non autosufficiente in struttura protetta	613
Ricovero ospedaliero	467
Residenza polifunzionale	402
<i>Altro servizio sanitario</i>	<i>391</i>
Telesoccorso/telecontrollo	303
Assegno di cura e assistenza	168
<i>Altro servizio socio-sanitario</i>	<i>152</i>
Assistenza domiciliare privata	132
<i>Altro servizio sociale</i>	<i>109</i>
Assistenza domiciliare semplice sanitaria	69
Assistenza domiciliare socio-assistenziale	67
Assistenza domiciliare integrata socio-sanitaria	54
Assistenza domiciliare con vicinato/volontariato	35
Assistenza domiciliare integrata intrasanitaria	32
Posto letto per soggetto autosufficiente in struttura protetta	30
Casa albergo	23
Hospice	13
Decesso	6
Assistenza domiciliare integrata cure palliative	5
Alloggio protetto/comunità alloggio	4
Centro diurno	4
SS	3
SRS	2
Assistenza domiciliare integrata intrasociale	1
Centro Salute Mentale	1
Dimissione da servizio precedente	1
Totale	7.607

Totale anno 2004	7.702
Totale anno 2003	6.330

Tipologia dei casi valutati in U.V.D. per distretto – Anno 2005

Distretto 1	
Servizio prioritario individuato dall'UVD nella valutazione dei casi	
Ricovero in RSA	1.303
Nessun servizio	227
Posto letto per soggetto non autosufficiente in struttura protetta	201
Residenza polifunzionale	84
Telesoccorso/telecontrollo	70
Ricovero ospedaliero	70
Assistenza domiciliare integrata socio-sanitaria	53
<i>Altro servizio socio-sanitario</i>	<i>34</i>
Assegno di cura e assistenza	31
Assistenza domiciliare privata	25
Assistenza domiciliare socio-assistenziale	25
<i>Altro servizio sanitario</i>	<i>24</i>
Assistenza domiciliare integrata intras sanitaria	24
Posto letto per soggetto autosufficiente in struttura protetta	14
<i>Altro servizio sociale</i>	<i>14</i>
Assistenza domiciliare semplice sanitaria	9
Assistenza domiciliare con vicinato/volontariato	9
Decesso	6
Assistenza domiciliare integrata cure palliative	5
Alloggio protetto/comunità alloggio	3
Casa albergo	2
SS	2
Assistenza domiciliare integrata intrasociale	1
Centro Salute Mentale	1
SRS	1
Totale	2.238

Totale anno 2004	2.220
Totale anno 2003	1.609

Distretto 2	
Servizio prioritario individuato dall'UVD nella valutazione dei casi	
Ricovero in RSA	680
Ricovero ospedaliero	280
Nessun servizio	171
Residenza polifunzionale	160
Posto letto per soggetto non autosufficiente in struttura protetta	158
Telesoccorso/telecontrollo	131
Assistenza domiciliare privata	99
<i>Altro servizio sociale</i>	<i>93</i>
Assistenza domiciliare semplice sanitaria	57
Assegno di cura e assistenza	49
<i>Altro servizio sanitario</i>	<i>47</i>
Assistenza domiciliare socio-assistenziale	31
Casa albergo	18
Posto letto per soggetto autosufficiente in struttura protetta	9
Hospice	9
Assistenza domiciliare semplice intras sanitaria	6
Assistenza domiciliare con vicinato/volontariato	5
<i>Altro servizio socio-sanitario</i>	<i>3</i>
Centro diurno	3
Alloggio protetto/comunità alloggio	1
Assistenza domiciliare integrata socio-sanitaria	1
Totale	2.011

Totale anno 2004	1.853
Totale anno 2003	1.594

Distretto 3	
Servizio prioritario individuato dall'UVD nella valutazione dei casi	
Ricovero in RSA	622
Nessun servizio	407
Posto letto per soggetto non autosufficiente in struttura protetta	147
Residenza polifunzionale	110
Assegno di cura e assistenza	68
Ricovero ospedaliero	40
Assistenza domiciliare con vicinato/volontariato	14
Posto letto per soggetto autosufficiente in struttura protetta	3
<i>Altro servizio sanitario</i>	<i>2</i>
<i>Altro servizio sociale</i>	<i>1</i>
SRS	1
SS	1
Casa albergo	1
Totale	1.417

Totale anno 2004	1.615
Totale anno 2003	1.451

Distretto 4	
Servizio prioritario individuato dall'UVD nella valutazione dei casi	
Ricovero in RSA	952
<i>Altro servizio sanitario</i>	<i>318</i>
Nessun servizio	158
<i>Altro servizio socio-sanitario</i>	<i>115</i>
Posto letto per soggetto non autosufficiente in struttura protetta	107
Telesoccorso/telecontrollo	102
Ricovero ospedaliero	77
Residenza polifunzionale	48
Assegno di cura e assistenza	20
Assistenza domiciliare socio-assistenziale	11
Assistenza domiciliare privata	8
Assistenza domiciliare con vicinato/volontariato	7
Posto letto per soggetto autosufficiente in struttura protetta	4
Hospice	4
Assistenza domiciliare semplice sanitaria	3
Assistenza domiciliare integrata intrasanitaria	2
Casa albergo	2
<i>Altro servizio sociale</i>	<i>1</i>
Dimissione da servizio precedente	1
Centro diurno	1
Totale	1.941
Totale anno 2004	2.014
Totale anno 2003	1.676

(Fonte: da SIASI; File Transfert da Scarico dati UVD - Anziani Adulti Minori)

3.3.2 Confronti tra i distretti

Servizio prioritario individuato dalla UVD	Distretto 1	Distretto 2	Distretto 3	Distretto 4	Totale
Assistenza domiciliare semplice sanitaria	9	57	0	3	69
Assistenza domiciliare integrata intrasanitaria	24	6	0	2	32
Assistenza domiciliare integrata socio-sanitaria	53	1	0	0	54
Assistenza domiciliare integrata con cure palliative	5	0	0	0	5
Assistenza domiciliare integrata intrasociale	1	0	0	0	1
Alloggio protetto0Comunità alloggio	3	1	0	0	4
Assegno di cura e assistenza	31	49	68	20	168
Casa Albergo	2	18	1	2	23
Centro Diurno	0	3	0	1	4
Centro Salute Mentale	1	0	0	0	1
Decesso	6	0	0	0	6
Dimissione da servizio precedente	0	0	0	1	1
Hospice	0	9	0	4	13
Nessun Servizio	227	171	407	158	963
Posto letto per soggetto autosufficiente in residenza protetta	14	9	3	4	30
Posto letto per soggetto non autosufficiente in residenza protetta	201	158	147	107	613
Assistenza domiciliare privata	25	99		8	132
Ricovero ospedaliero	70	280	40	77	467
Residenza polifunzionale	84	160	110	48	402
Ricoveri RSA	1.303	680	622	952	3.557
Altro servizio sanitario	24	47	2	318	391
Servizio assistenza domiciliare semplice socio-assistenziale	25	31	0	11	67
Altro servizio sociale	14	93	1	1	109
Altro servizio socio sanitario	34	3	0	115	152
	1	0	1	0	2
	2	0	1	0	3
Telesoccorso - Telecontrollo	70	131	0	102	303
Assistenza domiciliare con vicinato0volontariato	9	5	14	7	35
TOTALE	2.238	2.011	1.417	1.941	7.607

(Fonte: elaborazione Servizio Infermieristico A.S.S. n. 1 "Triestina").

3.3.3 *Le Residenze Sanitarie Assistenziali*

Le R.S.A sono strutture finalizzate a fornire assistenza continuativa a prevalente carattere sanitario che offrono un livello di assistenza infermieristica e riabilitativa superiore a quello erogato dalle Strutture residenziali di natura socio assistenziale (Case di Riposo), accompagnato da un adeguato supporto tutelare ed alberghiero.

Pertanto non sono servizi di urgenza, bensì finalizzati ad accogliere per lo più soggetti temporaneamente non autosufficienti in fase riabilitativa.

Le R.S.A si integrano nella Rete dei servizi Territoriali, in quanto svolgono una funzione intermedia fra l'Ospedale ed i servizi sanitari e socio- assistenziali domiciliari, semiresidenziali e residenziali di altro tipo.

Interazione e coordinamento si realizzano nel Distretto competente per territorio tramite l'**Unità di Valutazione Distrettuale (U.V.D.)** e devono essere finalizzati a garantire la continuità di cura dell'assistito.

A seconda della complessità del caso clinico il paziente sarà trattato presso:

- *Unità Operative Ospedaliere di riabilitazione e rieducazione funzionale*

Sono dedicate a pazienti post-acuti per recupero funzionale di menomazioni e disabilità il cui trattamento è indifferibile e/o ad alto rischio di potenziale instabilità clinica (fase di riabilitazione intensiva), che richiedono tutela medica specialistica riabilitativa e interventi di nursing ad alta specificità.

- *R.S.A.*

Nei soggetti per i quali:

- non è necessaria una tutela medica specialistica riabilitativa ed interventi di nursing ad elevata specificità, pur permanendo un basso rischio di potenziale instabilità clinica (fase di riabilitazione intensiva),
- la fase post-acuta è stabilizzata (fase di riabilitazione intensiva o estensiva),
- si rilevano patologie ad equilibrio instabile o a lento recupero e/o disabilità croniche non stabilizzate o in fase terminale, comunque in presenza di una condizione di non autosufficienza (riabilitazione estensiva e/o di prevenzione della progressione della disabilità);

si ritiene più appropriato ed efficace il ricovero in R.S.A. in quanto la struttura, per suo mandato, consente la contestualizzazione della riabilitazione funzionale alle attività di base della vita quotidiana, nonché una maggior tutela socio – relazionale.²

Nel 2005 a Trieste erano attive 4 R.S.A., più altre due strutture per lungodegenti di particolare gravità:

² Regione Autonoma Friuli Venezia Giulia – Allegato A) alla D.G.R. n. 1487 del 25 maggio 2000

R.S.A.	Nr. Posti letto
CASA VERDE	38
IGEA	57
MADEMAR	93
SAN GIUSTO	37
	225

A parte la R.S.A. San Giusto, che è a gestione diretta, le altre R.S.A. sono private e sono convenzionate, per i posti letto indicati in tabella, con l'A.S.S. n. 1 "Triestina".

Si riporta di seguito il totale dei ricoveri in R.S.A. relativamente all'ultimo triennio:

Totale ricoveri R.S.A.

R.S.A.	Totale ricoveri 2003	Totale ricoveri 2004	Totale Ricoveri 2005
CASA VERDE	403	439	415
IGEA	466	556	523
MADEMAR	905	943	923
SAN GIUSTO	86	236	304
PINETA DEL CARSO		10	11
SALUS		5	0
Totale	1.860	2.189	2.176

(Fonte: elaborazione propria da SIASI, File Transfert da RSA-FT scarico su PC dei dati di ricovero in RSA)

R.S.A. CASA VERDE

	Tipo Patologia	N° pazienti	% su totale per RSA
1	Conteggio alt. pat. cr. deg. comp.	61	14,70
2	Conteggio post-frattura femore	46	11,08
3	Conteggio cronico degen. app. loc.	39	9,40
4	Conteggio paziente neoplastico	35	8,43
5	Conteggio altr. post-acuz. app. loc	34	8,19
6	Conteggio sindr. allett./ipocinet.	24	5,78
7	Conteggio paz. demente/psichiatrico	23	5,54
8	Conteggio evolutivo - neur. cronico	19	4,58
9	Conteggio card. scomp. o comp. lab.	18	4,34
10	Conteggio altro (ferite, stomie)	18	4,33
11	Conteggio altro - neur. post acuto	14	3,37
12	Conteggio paziente post-stroke	9	2,17
13	Conteggio paz. vascolare /linfatico	7	1,69
14	Conteggio post artroprotesi progr.	7	1,69
15	Conteggio diabet. fase di scompenso	7	1,69
16	Conteggio altr. pat. cr.deg. riacu.	6	1,45
17	Conteggio broncopneumop. cron.ostr.	6	1,44
18	Conteggio diab. scomp. cardiaco	6	1,44
19	Conteggio paz. altra patologia	6	1,44
20	Conteggio affetto da ipertensione	6	1,44
21	Conteggio stabiliz. - neur. cronico	5	1,20
22	Conteggio les. perif.- p. acuto	5	1,20
23	Conteggio altro - diabetico	3	0,72
24	Conteggio scler. mult. - post acuto	3	0,72
25	Conteggio paziente amputato	2	0,48
26	Conteggio trauma cran. - post acuto	2	0,48
27	Conteggio mioleso post acuto	2	0,48
28	Conteggio diabet.con insuff. renale	1	0,24
29	Conteggio paziente etilista	1	0,24
Totale		415	99,95

Totale Anno 2004	439
Totale Anno 2003	403

R.S.A. IGEA

	Tipo Patologia	N° pazienti	% su totale per RSA
1	Conteggio alt. pat. cr. deg. comp.	88	16,83
2	Conteggio altr. post-acuz. app. loc	56	10,71
3	Conteggio post-frattura femore	55	10,52
4	Conteggio altr. pat. cr. deg. riacu.	54	10,32
5	Conteggio paz. altra patologia	39	7,46
6	Conteggio paziente neoplastico	36	6,88
7	Conteggio card. scomp. o comp. lab.	29	5,54
8	Conteggio paz. demente/psichiatrico	26	4,97
9	Conteggio cronico degen. app. loc.	24	4,59
10	Conteggio sindr. allelt./ipocinet.	19	3,63
11	Conteggio paziente post-stroke	15	2,87
12	Conteggio altro (ferite, stomie)	14	2,68
13	Conteggio broncopneumop. cron.ostr.	14	2,68
14	Conteggio altro - diabetico	10	1,91
15	Conteggio diabet. fase di scompenso	8	1,53
16	Conteggio trauma cran. - post acuto	6	1,15
17	Conteggio diab. scomp. cardiaco	5	0,96
18	Conteggio altro - neur. post acuto	5	0,96
19	Conteggio paz. vascolare /linfatico	4	0,76
20	Conteggio evolutivo - neur. cronico	3	0,57
21	Conteggio affetto da ipertensione	3	0,57
22	Conteggio mioleso post acuto	3	0,57
24	Conteggio post artroprotesi progr.	2	0,38
25	Conteggio paziente etilista	1	0,19
26	Conteggio diab. Con insuff. Renale	1	0,19
27	Conteggio paziente amputato	1	0,19
28	Conteggio non specificato	1	0,19
29	Conteggio paziente con HIV	1	0,19
Totale		523	99,99

Totale Anno 2004	556
Totale Anno 2003	466

RSA MADEMAR

	Tipo Patologia	N° Pazienti	% su totale per RSA
1	Conteggio alt. pat. cr. deg. comp.	146	15,82
2	Conteggio post-frattura femore	126	13,65
3	Conteggio altr. post-acuz. app. loc	104	11,27
4	Conteggio altr. pat. cr. deg. riacu.	92	9,97
5	Conteggio card. scomp. o comp. lab.	80	8,67
6	Conteggio paz. demente/psichiatrico	55	5,96
7	Conteggio cronico degen. app. loc.	50	5,42
8	Conteggio paziente neoplastico	50	5,42
9	Conteggio altro (ferite, stomie)	36	3,90
10	Conteggio altro - neur. post acuto	24	2,60
11	Conteggio altro - diabetico	24	2,60
12	Conteggio broncopneumop. cron.ostr.	22	2,38
13	Conteggio sindr. allett./ipocinet.	19	2,06
14	Conteggio evolutivo - neur. cronico	17	1,84
15	Conteggio paziente post-stroke	16	1,73
16	Conteggio paz. altra patologia	14	1,52
17	Conteggio stabiliz. - neur. cronico	8	0,87
18	Conteggio trauma cran. - post acuto	6	0,65
19	Conteggio diab. scomp. cardiaco	5	0,54
20	Conteggio post artroprotesi progr.	5	0,54
21	Conteggio diabet.con insuff. renale	5	0,54
22	Conteggio paz. vascolare /linfatico	4	0,43
23	Conteggio paziente etilista	4	0,43
24	Conteggio diabet. fase di scompenso	3	0,32
25	Conteggio senza probl. sanitari	2	0,22
26	Conteggio paziente amputato	2	0,22
28	Conteggio les. perif.- p. acuto	2	0,22
29	Conteggio affetto da ipertensione	1	0,11
30	Conteggio scler. mult. - post acuto	1	0,11
Totale		923	100,01

Totale Anno 2004	943
Totale Anno 2003	905

RSA San Giusto

	Tipo Patologia	N° Pazienti	% su totale per RSA
1	Conteggio alt. pat. cr. deg. comp.	41	13,49
2	Conteggio post-frattura femore	36	11,84
3	Conteggio paziente post-stroke	28	9,21
4	Conteggio paziente amputato	27	8,88
5	Conteggio paziente neoplastico	25	8,22
6	Conteggio altro (ferite, stomie)	20	6,58
7	Conteggio altr. pat. cr.deg. riacu.	19	6,25
8	Conteggio card. scomp. o comp. lab.	18	5,92
9	Conteggio altr. post-acuz. app. loc	17	5,59
10	Conteggio altro - neur. post acuto	14	4,60
11	Conteggio paz. demente/psichiatrico	10	3,29
12	Conteggio broncopneumop. cron.ostr.	8	2,63
13	Conteggio cronico degen. app. loc.	6	1,97
14	Conteggio sindr. allett./ipocinet.	5	1,64
15	Conteggio evolutivo - neur. cronico	5	1,64
16	Conteggio paz. altra patologia	4	1,31
17	Conteggio paz. vascolare /linfatico	3	0,99
18	Conteggio diab. scomp. cardiaco	3	0,99
19	Conteggio altro – diabetico	3	0,99
20	Conteggio stabiliz. neur. cronico	3	0,99
21	Conteggio diabet.con insuff. renale	2	0,66
22	Conteggio les. perif.- p. acuto	2	0,66
23	Conteggio diabet. fase di scompenso	2	0,66
24	Conteggio post artroprotesi progr.	1	0,33
25	Conteggio trauma cran. - post acuto	1	0,33
26	Conteggio scler.mult. – post acuto	1	0,33
Totale		304	99,99

Totale Anno 2004	236
Totale Anno 2003	86

RSA Pineta del Carso disabili

	Tipo Patologia	N° Pazienti	% su totale per RSA
1	Conteggio paziente post-stroke	3	27,27
2	Conteggio trauma cran. - post acuto	3	27,27
3	Conteggio paz. Non specificato	2	18,18
4	Conteggio evolutivo - neur. cronico	1	9,09
5	Conteggio broncopneumop. cron.ostr.	1	9,09
6	Conteggio mioleso - post acuto	1	9,09
Totale		11	99,99

Totale Anno 2004	10
-------------------------	-----------

RSA SALUS

	Tipo Patologia	N° Pazienti	% su totale per RSA
Totale		0	

Totale Anno 2004	5
-------------------------	----------

(Fonte: SIASI, File Transfert da *RSA-FT scarico su PC dei dati di ricovero in RSA*)

3.3.4 L'assistenza domiciliare integrata (ADI)

L'assistenza a domicilio del paziente, erogata da ogni singolo distretto, assume due forme :

- Assistenza Infermieristica Domiciliare (SID)
- Assistenza Riabilitativa Domiciliare (SRD)

I dati sono riferiti alle varie attività che avvengono in un determinato distretto e non al numero di assistiti afferenti all'ambito territoriale distrettuale.

Nell'anno 2005, sono stati rilevati, nel complesso n. 100.958 accessi per un totale di 12.107 assistiti, così suddivisi:

Assistiti totali SID e SRD 2005			
	=<74 anni	=>75 anni	totali
Distretto 1	782	2.137	2.919
Distretto 2	833	2.220	3.053
Distretto 3	991	2.298	3.289
Distretto 4	806	2.040	2.846
Totali	3.412	8.695	12.107

Assistiti totali SID e SRD 2004			
	=<74 anni	=>75 anni	totali
Distretto 1	790	2.325	3.115
Distretto 2	941	2.168	3.109
Distretto 3	965	2.151	3.116
Distretto 4	762	1.803	2.565
Totali	3.458	8.447	11.905

Accessi totali SID e SRD 2005			
	=<74 anni	=>75 anni	totali
Distretto 1	10.874	14.792	25.666
Distretto 2	11.981	13.631	25.612
Distretto 3	10.153	17.968	28.121
Distretto 4	8.970	12.589	21.559
Totali	41.978	58.980	100.958

Accessi totali SID e SRD 2004			
	=<74 anni	=>75 anni	totali
Distretto 1	10.847	14.719	25.566
Distretto 2	11.965	14.401	26.366
Distretto 3	10.115	18.687	28.802
Distretto 4	9.268	12.132	21.400
Totali	42.195	59.939	102.134

Dal confronto con l'anno precedente emerge un numero maggiore di assistiti e un numero minore di accessi.

➤ L'assistenza infermieristica domiciliare (SID)

L'assistenza infermieristica domiciliare viene attivata a seguito di visita effettuata dal medico, congiuntamente con il referente infermieristico distrettuale previa segnalazione del caso.

La segnalazione è libera e può essere fatta da chiunque (reparto ospedaliero, medico di medicina generale, assistente sociale, vicino di casa, parente, direttamente dall'assistito etc...).

Assistiti totali SID 2005			
	=<74 anni	=>75 anni	totali
Distretto 1	608	1.785	2.393
Distretto 2	681	1.877	2.558
Distretto 3	654	1.876	2.530
Distretto 4	632	1.709	2.341
Totali	2.575	7.247	9.822

Assistiti totali SID - Anno 2004			
	=<74 anni	=>75 anni	totali
Distretto 1	639	1.970	2.609
Distretto 2	799	1.856	2.655
Distretto 3	724	1.818	2.542
Distretto 4	573	1.486	2.059
Totali	2.735	7.130	9.865

Accessi totali SID 2005			
	=<74 anni	=>75 anni	totali
Distretto 1	9.959	13.600	23.559
Distretto 2	10.461	12.262	22.723
Distretto 3	7.251	16.341	23.592
Distretto 4	7.672	11.485	19.157
Totali	35.343	53.688	89.031

Accessi totali SID - Anno 2004			
	=<74 anni	=>75 anni	totali
Distretto 1	9.865	13.475	23.340
Distretto 2	10.765	13.077	23.842
Distretto 3	8.012	17.024	25.036
Distretto 4	7.791	11.007	18.798
Totali	36.433	54.583	91.016

a) ASSISTENZA INFERMIERISTICA DOMICILIARE CONTINUATIVA

Assistiti SID continuato 2005			
	=<74 anni	=>75 anni	totali
Distretto 1	230	548	778
Distretto 2	267	602	869
Distretto 3	259	626	885
Distretto 4	229	502	731
Totali	985	2.278	3.263

Assistiti assistenza continuativa SID - Anno 2004			
	=<74 anni	=>75 anni	totali
Distretto 1	212	522	734
Distretto 2	271	518	789
Distretto 3	269	618	887
Distretto 4	243	508	751
Totali	995	2.166	3.161

Accessi SID continuato 2005			
	=<74 anni	=>75 anni	totali
Distretto 1	9.030	11.104	20.134
Distretto 2	9.689	9.766	19.455
Distretto 3	6.850	15.080	21.930
Distretto 4	6.935	9.449	16.384
Totali	32.504	45.399	77.903

Accessi assistenza continuativa SID - Anno 2004			
	=<74 anni	=>75 anni	totali
Distretto 1	8.766	10.094	18.860
Distretto 2	9.686	10.499	20.185
Distretto 3	7.223	15.036	22.259
Distretto 4	7.232	9.482	16.714
Totali	32.907	45.111	78.018

b) ASSISTENZA INFERMIERISTICA DOMICILIARE OCCASIONALE

Assistiti SID occ.+ANISAP 2005			
	=<74 anni	=>75 anni	totali
Distretto 1	378	1.237	1.615
Distretto 2	414	1.275	1.689
Distretto 3	395	1.250	1.645
Distretto 4	403	1.207	1.610
Totali	1.590	4.969	6.559

Assistiti ass. occasionale SID e ANISAP - Anno 2004			
	=<74 anni	=>75 anni	totali
Distretto 1	427	1.448	1.875
Distretto 2	528	1.338	1.866
Distretto 3	455	1.200	1.655
Distretto 4	330	978	1.308
Totali	1.740	4.964	6.704

Accessi SID occ.+ANISAP 2004			
	=<74 anni	=>75 anni	totali
Distretto 1	929	3.228	4.157
Distretto 2	772	2.496	3.268
Distretto 3	401	1.261	1.662
Distretto 4	737	2.036	2.773
Totali	2.839	9.021	11.860

Accessi ass. occasionale SID e ANISAP - Anno 2004			
	=<74 anni	=>75 anni	totali
Distretto 1	1.099	3.381	4.480
Distretto 2	1.079	2.578	3.657
Distretto 3	789	1.988	2.777
Distretto 4	559	1.525	2.084
Totali	3.526	9.472	12.998

➤ *L'assistenza riabilitativa domiciliare (SRD)*

L'assistenza riabilitativa domiciliare viene attivata a seguito di visita effettuata dal medico fisiatra congiuntamente con fisioterapista previa segnalazione del caso.

Assistiti totali SRD 2005			
	=<74 anni	=>75 anni	totali
Distretto 1	174	352	526
Distretto 2	152	343	495
Distretto 3	337	422	759
Distretto 4	174	331	505
Totali	837	1.448	2.285

Assistiti totali SRD - Anno 2004			
	=<74 anni	=>75 anni	totali
Distretto 1	151	355	506
Distretto 2	142	312	454
Distretto 3	241	333	574
Distretto 4	189	317	506
Totali	723	1.317	2.040

Accessi totali SRD 2005			
	=<74 anni	=>75 anni	totali
Distretto 1	915	1.192	2.107
Distretto 2	1.520	1.369	2.889
Distretto 3	2.902	1.627	4.529
Distretto 4	1.298	1.104	2.402
Totali	6.635	5.292	11.927

Accessi totali SRD - Anno 2004			
	=<74 anni	=>75 anni	totali
Distretto 1	982	1.244	2.226
Distretto 2	1.200	1.324	2.524
Distretto 3	2.103	1.663	3.766
Distretto 4	1.477	1.125	2.602
Totali	5.762	5.356	11.118

a) ASSISTENZA RIABILITATIVA DOMICILIARE CONTINUATIVA

Assistiti SRD continuato 2005			
	=<74 anni	=>75 anni	totali
Distretto 1	156	255	411
Distretto 2	90	104	194
Distretto 3	261	275	536
Distretto 4	120	108	228
Totali	627	742	1.369

Assistiti assistenza continuativa SRD - Anno 2004			
	=<74 anni	=>75 anni	totali
Distretto 1	127	208	335
Distretto 2	78	107	185
Distretto 3	191	220	411
Distretto 4	128	115	243
Totali	524	650	1.174

Accessi SRD continuato 2004			
	=<74 anni	=>75 anni	totali
Distretto 1	895	1.088	1.983
Distretto 2	1.445	1.080	2.525
Distretto 3	2.778	1.445	4.223
Distretto 4	1.238	852	2.090
Totali	6.356	4.465	10.821

Accessi assistenza continuativa SRD - Anno 2004			
	=<74 anni	=>75 anni	totali
Distretto 1	957	1.072	2.029
Distretto 2	1.126	1.089	2.215
Distretto 3	2.034	1.514	3.548
Distretto 4	1.413	902	2.315
Totali	5.530	4.577	10.107

b) ASSISTENZA RIABILITATIVA DOMICILIARE OCCASIONALE

Assistiti SRD occasionale 2005			
	=<74 anni	=>75 anni	totali
Distretto 1	18	97	115
Distretto 2	62	239	301
Distretto 3	76	147	223
Distretto 4	54	223	277
Totali	210	706	916

Assistiti assistenza occasionale SRD - Anno 2004			
	=<74 anni	=>75 anni	totali
Distretto 1	24	147	171
Distretto 2	64	205	269
Distretto 3	50	113	163
Distretto 4	61	202	263
Totali	199	667	866

Accessi SRD occasionale 2005			
	=<74 anni	=>75 anni	totali
Distretto 1	20	104	124
Distretto 2	75	289	364
Distretto 3	114	182	296
Distretto 4	60	252	312
Totali	269	827	1.096

Accessi Assistenza occasionale SRD - Anno 2004			
	=<74 anni	=>75 anni	totali
Distretto 1	25	172	197
Distretto 2	74	235	309
Distretto 3	69	149	218
Distretto 4	64	223	287
Totali	232	779	1.011

(Fonte: elaborazioni Servizio Infermieristico Aziendale)

3.3.5 Conclusioni

Rispetto all'anno precedente le prestazioni territoriali, comprese quelle ambulatoriale, sono pressoché costanti, seppure in leggera diminuzione.

Analizzando il dato delle RSA emerge la differenza in positivo tra i 3.557 casi valutati in U.V.D. con indicazione di ricovero in R.S.A. e i ricoveri effettivi in R.S.A che sono 2.176. Tale differenza è attribuibile al fatto che in U.V.D vengono valutati i pazienti che necessitano di ricovero in R.S.A. sia prima del ricovero che durante il ricovero in caso di permanenza superiore, indicativamente, alle quattro settimane.

Le **UNITA' DI VALUTAZIONE DISTRETTUALI** hanno svolto una attività abbastanza omogenea in termini di valutazione dei casi (tranne il distretto 3 che si discosta, in termini percentuali, dagli altri distretti), il che farebbe pensare a un distribuzione della popolazione uniforme nei diversi ambiti territoriali.

Le percentuali emerse sono rappresentate nella tabella seguente.

Distretto	Popolazione assistita	Casi valutati	% casi valutati			
			su popolazione		su casi totali	
			2005	2004	2005	2004
U.V.D. Distretto 1	61.150	2.238	3,66	3,58	29,42	28,82
U.V.D. Distretto 2	57.525	2.011	3,49	3,22	26,44	24,06
U.V.D. Distretto 3	62.573	1.417	2,26	2,54	18,63	20,97
U.V.D. Distretto 4	57.941	1.941	3,35	3,43	25,51	26,15

Si conferma quanto emerso negli anni precedenti che vede al **primo posto tra gli esiti della valutazione il ricovero in R.S.A.**, che incide rispettivamente:

	% ricovero in R.S.A.		
	Anno 2005	Anno 2004	Anno 2003
U.V.D. Distretto 1	58,22	53,24	50,34
U.V.D. Distretto 2	33,81	44,36	47,17
U.V.D. Distretto 3	43,89	59,19	59,06
U.V.D. Distretto 4	49,05	45,58	52,62

altri esiti, invece, come quelli generici introdotti con “**altro servizio...**”, sono distribuiti in modo differenziato a seconda dell’ambito distrettuale e incidono con le seguenti percentuali:

	% altro servizio...	
	Anno 2005	Anno 2004
U.V.D. Distretto 1	3,22	2,39
U.V.D. Distretto 2	5,32	9,06
U.V.D. Distretto 3	0,21	0,74
U.V.D. Distretto 4	22,36	35,50

E’ invece abbastanza omogenea (tranne il caso del distretto 3) la percentuale di incidenza sul totale per l’esito di valutazione “**nessun servizio**”:

	% nessun servizio	
	Anno 2005	Anno 2004
U.V.D. Distretto 1	10,14	11,44
U.V.D. Distretto 2	8,50	7,82
U.V.D. Distretto 3	28,72	14,98
U.V.D. Distretto 4	8,14	6,10

Per quanto riguarda **L’ASSISTENZA DOMICILIARE**, raffrontando il numero di assistiti sul totale della popolazione servita per ambito distrettuale, emergono le seguenti percentuali:

	Popolazione servita	% assistiti		
		2005	2004	2003
Distretto 1	61.150	4,77	4,21	3,87
Distretto 2	57.525	5,31	4,61	4,35
Distretto 3	62.573	5,26	3,99	4,41
Distretto 4	57.941	4,91	3,51	3,89

mentre, raffrontando il numero di accessi le percentuali risultano essere:

	Accessi	Accessi per assistito (media)
Distretto 1	25.666	8,79
Distretto 2	25.612	8,39
Distretto 3	28.121	8,55
Distretto 4	21.559	7,57

Dei 12.107 assistiti dal servizio domiciliare, 683 risultavano ricoverati in RSA:

Ospiti nelle St.Pr. e RSA assistiti dal SID 2004			
	=<74 anni	=>75 anni	totali
Distretto 1	7	89	96
Distretto 2	75	249	324
Distretto 3	4	91	95
Distretto 4	6	162	168
Totali	92	591	683

3.4 L'ATTIVITA' SPECIALISTICA AMBULATORIALE

Numerosità prestazioni

	A.S.S. per residenti	Fuga	Attrazione	Attività ASS "congelata"	Attività ASS "registrata"	Differenza
1999	742.820	1.739.025	6.500	749.320	806.592	-57.272
2000	1.034.762	1.738.082	8.281	1.043.043	1.137.281	-94.238
2001	757.306	1.817.231	4.200	761.506	1.119.079	-357.573
2002	974.413	1.838.489	13.330	987.743	1.169.145	-181.402
2003	817.575	1.897.032	12.100	829.642	1.065.952	-236.310
2004	1.066.815	2.057.814	13.082	1.079.897	1.133.374	-53.477
2005	1.023.823	2.005.568	16.283	1.040.106	1.139.202	-99.096

Rispetto all'anno precedente le **prestazioni ambulatoriali**, registrate nei termini imposti dalla legislazione regionale, sono, nel complesso **diminuite**, ma, come si evince dalla tabella sottostante, è **aumentata la spesa**:

Quantificazione finanziaria

	Attività A.S.S. 1	Per residenti	Fuga	Attrazione
1999	5.278.154,70	5.211.307,05	18.889.472,80	66.847,65
2000	6.948.544,83	6.861.278,18	18.937.828,20	87.266,65
2001	6.080.691,12	6.026.495,89	22.001.721,25	54.195,23
2002	10.158.011,79	9.893.677,76	22.383.350,95	264.334,03
2003	10.477.599,00	10.205.742,90	23.165.269,10	271.856,10
2004	14.517.196,10	14.211.171,40	30.000.838,30	306.024,70
2005	14.680.990,30	14.212.604,20	32.600.558,60	468.386,10

Nella tabella seguente viene rappresentata l'attrazione verso tutte le strutture provinciali pubbliche e private accreditate:

ATTRAZIONE – Variazione tra anni 2005 e 2004

	2005		2004		2003		Differenza	
	Prest.	Imp.	Prest.	Imp.	Prest.	Imp.	Prest.	Imp.
210211 - CONSULTORIO FAM. AURISINA	3	9,90	6	19,20	10	49,40	-3	-9,30
211210 - POLIAMBULATORIO VIA GIBERTI	687	9.901,50	616	10.265,70	432	6.253,80	71	-364,20
212110 - DUINO AURISINA (Distretto 1)	262	864,60	27	344,10	1	14,80	235	520,50
212210 - CONSULTORIO FAM. ROIANO	83	2.086,10	104	2.341,60	63	1.007,00	-21	-255,50
214010 - OPICINA (Distretto 1)	117	468,30	151	742,50	6	66,60	-34	-274,20
221110 - POLIAMBULATORIO VIA NORDIO	343	7.579,90	452	9.305,60	300	6.578,60	-109	-1.725,70
222110 - CONSULTORIO FAM. CHIADINO	6	19,80	17	54,40	16	86,80	-11	-34,60
230310 - POLIAMBULATORIO MUGGIA	122	1.599,40	88	907,60	71	595,30	34	691,80
230312 - CONSULTORIO FAM. MUGGIA	3	9,90	3	31,20	5	54,50	0	-21,30
231010 - POLIAMBULATORIO VIA PUCCINI	149	1.681,80	223	1.815,50	83	1.125,10	-74	-133,70
231310 - POLIAMBULATORIO VIA VESPUCCI	232	756,50	160	648,00	44	132,00	72	108,50
232011 - CONSULTORIO FAM. VALMAURA	2	6,60	2	6,40	3	9,00	0	0,20
241010 - POLIAMBULATORIO SAN GIOVANNI	281	4.683,50	207	3.522,10	123	2.297,30	74	1.161,40
241012 - Consultorio fam. D4 V.Pasteur	2	6,60	4	34,40	2	26,60	-2	-27,80
302510 - U.O. CSM SAN GIOVANNI	0	0,00	0	0,00	13	250,80	0	0,00
304610 - DSM Clinica Psichiatrica	17	374,80	36	696,60	12	206,80	-19	-321,80
504620 - SERT SEZIONE TOSSICODIP.	0	0,00	1	15,50	0	0,00	-1	-15,50
601610 - CENTRO CARDIOVASCOLARE	1.305	19.644,40	941	18.702,80	803	14.352,80	364	941,60

601611 - CENTRO DERMOCELTICO	2	31,40	6	91,80	2	29,20	-4	-60,40
601710 - CENTRO ONCOLOGICO	592	7.919,00	417	5.479,20	386	4.796,30	175	2.439,80
601810 - CENTRO DIABETOLOGICO	44	794,60	63	703,20	65	313,10	-19	91,40
701510 - SERV. AUDIOFONIA TRIA LOGOPEDIA	0	0,00	0	0,00	1	23,60	0	0,00
910003 - TRAMER DOTT. CLAUDIO	2	39,80	2	38,90	0	0,00	0	0,90
910004 - POLICLINICO TRIESTINO (SALUS)	2.292	88.297,70	2.012	49.331,90	2.202	78.885,10	280	38.965,80
910005 - CASA DI CURA PINETA DEL CARSO	8.075	290.685,90	5.629	172.651,30	6.171	135.643,50	2.446	118.034,60
910007 - MICHELONE DOTT. CLAUDIO	1	25,40	-	-	-	-	1	25,40
910018 - GAMBA DOTT. PASQUALE	1	25,40	1	24,80	0	0,00	0	0,60
910019 - ISTITUTO FISIOTERAPICO MAGRI	0	0,00	20	165,00	0	0,00	-20	-165,00
910020 - ISTITUTO DOTT. POLONIO SERGIO	11	418,30	25	545,80	44	468,60	-14	-127,50
910022 - STUDIO FIS. SANITAS	58	474,60	26	140,20	95	757,20	32	334,40
910023 - CENTRO CHIROTHERAPICO STATIC	261	3.611,80	279	3.698,00	278	4.018,80	-18	-86,20
910024 - "LABORATORIO ANALISI D"ACUNZO	361	2.004,60	428	2.241,50	98	450,60	-67	-236,90
910025 - "D"ANGELO DOTT. A MARIA	0	0,00	136	543,60	15	109,60	-136	-543,60
910026 - LABORATORIO ANALISI FERRARI	361	1.474,80	452	1.920,60	224	1.119,50	-91	-445,80
910027 - STUDIO BIOMEDICO FRANCHI	249	1.183,10	229	1.195,60	140	645,80	20	-12,50
910028 - RAIMONDI DOTT. ALDO	2	13,10	11	25,10	20	60,00	-9	-12,00
910029 - ISTITUTO RADIOLOGICO ZENNARO	1	21,70	-	-	-	-	1	21,70
910030 - CATANIA DOTT. LUIGI	176	9.023,90	108	3.673,80	113	3.228,00	68	5.350,10
910031 - RACCOGLI DOTT.A ELIANA	2	47,90	22	681,30	24	805,20	-20	-633,40
910032 - SANATORIO TRIESTINO	166	12.322,70	166	13.087,50	225	7.347,80	0	-764,80
910043 - VERGNA DOTT.DAVID E.C. SAS	12	276,80	12	332,40	0	0,00	0	-55,60
910045 - U.I.L.D.M. Trieste	0	0,00	0	0,00	10	47,00	0	0,00
Totale	16.283	468.386,10	13.082	306.024,70	12.100	271.856,10	3.201	162.361,40

La struttura dell'A.S.S. n. 1 "Triestina" che eroga maggior numero di prestazioni per pazienti fuori Provincia risulta, confermando il trend in aumento degli anni precedenti, il Centro Cardiovascolare.

La "fuga" è invece strutturata come segue:

FUGA - Variazione tra anni 2005 e 2004

Azienda	2005	2004	2003	Differenza	% incremento
060102 - ISONTINA	37.861	27.058	36.356	10.803	39,93
060103 - ALTO FRIULI	1.467	1.586	1.632	-119	-7,50
060104 - MEDIO FRIULI	2.566	2.447	2.168	119	4,86
060105 - BASSA FRIULANA	3.367	3.307	2.884	60	1,81
060106 - FRIULI OCCIDENTALE	919	917	743	2	0,22
060901 - ISTITUTO PER L'INFANZIA BURLO	217.215	215.371	199.955	1.844	0,86
060902 - CENTRO DI RIFERIMENTO ONCOLOGI	5.740	5.974	6.474	-234	-3,92
060903 - POLICLINICO UNIVERSITARIO	3.937	3.617	3.534	320	8,85
060910 - A.O. S. M. MISERICORDIA	7.208	7.774	3.357	-566	-7,28
060911 - A.O. OSPEDALI RIUNITI	1.723.583	1.787.829	1.638.422	-64.246	-3,59
060912 - A.O. S.MARIA DEGLI ANGELI	1.705	1.934	1.507	-229	-11,84
Totale prestazioni	2.005.568	2.057.814	1.897.032	-52.246	

Le prestazioni ambulatoriali eseguite dagli assistiti della ASS1 fuori provincia ammontano a 64.770 prestazioni. Il maggior incremento percentuale della fuga di prestazioni ambulatoriali si riscontra verso l'Azienda Isontina, dove sono state eseguite 37.861 prestazioni, di cui:

- 22.156 presso il laboratorio di Monfalcone
- 3.293 presso l'unità di riabilitazione dell'ospedale di Monfalcone
- 2.407 presso la radiologia dell'ospedale di Monfalcone
- 1.683 presso l'ortopedia dell'ospedale di Monfalcone
- 1.506 presso la diabetologia dell'Ospedale di Monfalcone

Si mantiene alta la "fuga" verso l'Ospedale Santa Maria Misericordia che aveva riscontrato un'impennata l'anno precedente. Questa riguarda, in particolare, le prestazioni di laboratorio dell'Istituto di Clinica – chimica passate da 3.061 nel 2003 a 5.654 nel 2004 e 6.203 nel 2005; sono aumentate inoltre le prestazioni di Radioterapia (366) e di Medicina Nucleare CT – PET passate da 51 del 2003 a 118 nel 2004 e 339 nel 2005.

Per contro, l'attrazione da altre province regionali risulta così ripartita:

Azienda di residenza	N.prestazioni
060102 - ISONTINA	10.306
060103 - ALTO FRIULI	252
060104 - MEDIO FRIULI	1.929
060105 - BASSA FRIULANA	967
060106 - FRIULI OCCIDENTALE	307

3.4.1 Prestazioni ambulatoriali per distretto

BRANCA SPECIALISTICA	Distretto 1	Distretto 2	Distretto 3	Distretto 4	Distretto N.S.	TOTALE
ANALISI di LABORATORIO	540.157	468.617	552.516	497.318	51.872	2.110.480
RADIOLOGIA	32.859	29.158	37.895	33.663	1.888	135.463
ALTRE PRESTAZIONI	203.743	186.931	242.132	212.223	12.391	857.420
TOTALE	776.759	684.706	832.543	743.204	66.151	3.103.363
Totale "registrato"						3.191.060

(Fonte: SIE)

I dati delle prestazioni suddivise per distretto sono inferiori di 87.697 prestazioni (comprese quelle caricate su distretto non rilevato) in quanto la "reportistica" presente su SIE analizza i dati depurati degli errori quali valori nulli o non significativi (data prestazione < data di nascita).

Al momento in cui si scrive solo questo sistema è in grado di fornire l'analisi delle prestazioni ambulatoriali suddivise per distretto.

3.4.2 *Gli introiti derivanti dal "ticket"*

Le competenze dell'A.S.S. risultano così ripartite:

<i>Ticket ASS</i>	<i>Prelievi</i>	<i>Libera Professione</i>	<i>Altro</i>	<i>Totale</i>
604.612,50	204.475,70*	189.699,84	62.517,60	1.061.305,64

*comprensivo di €12.890,90 - incasso "Centri Prelievo"

Nel dettaglio:

Incassi 2005

Periodo	Incassi "laboratorio" ASS per AOR	Incassi "generali" ASS per AOR	Incassi "generali" ASS per Burlo	Incassi "Prelievi" ASS per ASS	Incassi "generali" ASS per ASS	Incassi "generali" AOR per ASS	Incassi "generali" Burlo per ASS
GENNAIO	49.340,90	10.895,93	806,00	15.866,40	56.124,75	17.102,34	352,90
FEBBRAIO	48.834,40	10.328,20	960,19	15.849,90	49.589,36	18.131,06	472,70
MARZO	58.443,30	11.940,80	1.042,30	17.701,20	62.455,39	21.307,37	819,30
APRILE	55.542,60	10.079,65	1.407,10	16.770,60	57.905,75	17.749,85	704,70
MAGGIO	54.255,20	12.864,86	897,50	19.232,40	61.343,04	18.792,08	636,60
GIUGNO	48.350,70	10.362,07	788,50	17.186,40	51.054,56	15.818,88	681,19
LUGLIO	38.440,30	9.257,88	717,50	14.048,10	45.159,24	17.493,87	481,70
AGOSTO	41.202,44	9.990,95	851,50	14.823,60	46.976,64	13.895,41	475,90
SETTEMBRE	55.486,65	12.970,07	1.044,70	16.440,60	52.859,56	17.000,28	973,10
OTTOBRE	56.706,00	14.258,63	1.038,10	18.057,60	52.819,61	16.692,67	925,70
NOVEMBRE	56.071,20	15.051,55	1.226,20	16.146,90	54.614,31	16.685,75	411,15
DICEMBRE	32.776,70	13.928,10	541,30	22.352,00	55.102,43	12.472,87	747,93
TOTALE	595.450,39	141.928,69	11.320,89	204.475,70	646.004,64	203.142,43	7.682,87

3.4.3 L'accesso alle prestazioni di laboratorio

Per tutto il 2005 le prestazioni di laboratorio sono state acquisite con il sistema NETLAB che è stato sostituito, alla fine dell'anno, con il sistema "Gestore 2", il quale prevede diverse modalità di acquisizione e riepiloghi più puntuali.

Il sistema NETLAB permette di effettuare solamente delle stime circa il numero di accessi che si desumono o conteggiando il numero di impegnative acquisite, la cui numerosità è senz'altro superiore al numero di accessi effettivo, oppure conteggiando il numero di prelievi effettuati, dato quest'ultimo che quantifica per lo più l'attività del centro prelievo.

Numero Prelievi A.S.S. n. 1 "Triestina" per conto di AOR Anno 2005

	Prelievi
GENNAIO	4.808
FEBBRAIO	4.803
MARZO	5.364
APRILE	5.082
MAGGIO	5.828
GIUGNO	5.208
LUGLIO	4.257
AGOSTO	4.492
SETTEMBRE	4.982
OTTOBRE	5.472
NOVEMBRE	4.893
DICEMBRE*	4.557
Totale	59.746

Fonti: Netlab amministrativo, stat - contabilità, estrapolazione effettuata il 25/08/2006

*BusinessObjects (G2): ero_conteggi_cp.rep, estrapolazione effettuata il 27/09/2006

Conteggio Prelievi – Andamento annuale

Struttura	Sede	Anno 2000	Anno 2001	Anno 2002	Anno 2003	Anno 2004	Anno 2005
Distretto 1	Opicina	5.769	5.739	4.274	3.945	4.114	2.174
	Stock	6.841	11.536	11.968	11.764	13.215	12.152
Distretto 2	Nordio	8.331					
	Vespucchi	12.362	13.206	11.669	9.578	11.044	10.283
Distretto 3	Muggia	10.715	10.151	8.886	8.377	8.742	8.763
	Puccini	17.849	18.516	16.741	14.569	17.358	16.257
Distretto 4	S.Giovanni	93	2.819	3.910	5.369	6.389	3.220
CATTINARA		15.546	18.959	21.196	23.063	24.147	26.124
MAGGIORE		23.787	32.469	35.106	38.784	41.675	41.826
REPARTI		19.961	15.490	13.950	15.735	16.243	15.977

Struttura	Sede	Anno 2000	Anno 2001	Anno 2002	Anno 2003	Anno 2004	Anno 2005
	Cent.Mal.Sess.Trasm.	40	28	107	129	280	232
C.C.V.	C.C.V.	1.041	949	535	483	503	506
C.S.O.	C.S.O.	3.968	3.496	3.913	3.670	3.903	4.081
D.D.D.	Alcologia	1.156	1.042	1.127	993	767	592
	SERT	850	636	397	459	597	371
D.S.M.	CSM, Cl.Psich.	1.153	850	952	1.146	991	749

Struttura	Sede	Anno 2000	Anno 2001	Anno 2002	Anno 2003	Anno 2004	Anno 2005
R.S.A.	Mademar	121	1.193	1.301	1.635	1.478	1.063
	S.Giusto					368	312
	Casa Verde	396	414	654	759	766	510
	Igea	653	808	894	984	1.093	717
Case riposo	Capon	12					
	Marzari	8					
	Ieralla					1	1
	Serena	60	51	47	17		
	Stuparic	11					
ITIS	Itis	159	248	211	94	116	132
Altro		72	49	66	21	1	0

Fonte: Netlab Amministrativo, estrapolazione effettuata il 24/08/2006 (dati Insiel)
BusinessObjects (G2): ero_conteggi.rep, estrapolazione effettuata il 27/10/2006

Per effettuare il conteggio dei prelievi venosi e microbiologici sono stati rilevati i prelievi registrati dagli operatori di sportello, estrapolati dall'archivio di gestione del laboratorio "Netlab Amministrativo" e "Gestore 2".

I dati contengono **un margine di errore in eccesso**, poiché l'archivio registra tutti i movimenti effettuati: prestazioni richieste, registrazioni doppie, annullamenti od altro; del resto l'archivio utilizzato è l'unico che contiene i dati suddivisi per struttura.

Più attendibili sono invece i dati relativi agli accreditati esterni che corrispondono a quelli inseriti nel sistema regionale (SIASA).

Conteggio prelievi venosi delle strutture accreditate:

Struttura erogante	Anno 2000	Anno 2001	Anno 2002	Anno 2003	Anno 2004	Anno 2005
POLICLINICO TRIESTINO (SALUS)		7.409	8.685	9.730	11.279	13.284
CASA DI CURA "PINETA DEL CARSO"		8.701	9.035	9.717	11.112	12.982
LABORATORIO ANALISI "D'ACUNZO"		14.485	13.117	10.292	10.514	10.037
D'ANGELO DOTT. A MARIA		2.465	2.462	2.200	2.536	2.637
LABORATORIO ANALISI "FERRARI"		23.382	22.364	20.059	19.534	19.802
STUDIO BIOMEDICO "FRANCHI"		5.343	4.583	3.136	3.537	3.570
RAIMONDI DOTT. ALDO		3.982	3.575	3.262	4.053	3.744
Totale		65.767	63.821	58.396	62.565	66.056

Fonte: Business Objects, siasa_ricerca_puntuale_erogato.rep, estrapolazione effettuata il 26/08/2006 (inclusi pazienti ASS e residenti FVG)

3.5 L'ASSISTENZA FARMACEUTICA

Prescrizioni di Farmaci per Gruppi Terapeutici – Anno 2005

A.S.S. n. 1 "Triestina"	PRESCRIZIONI			PEZZI		IMPORTO IN EURO	
	NUMERO	%	COSTO MEDIO	NUMERO	%	VALORE	%
GRUPPI TERAPEUTICI							
1 - GALENICA	354	0,02	65,24	3.996.032	48,38	23.096,17	0,04
3 - ERBORISTERIA E FITOTERAPIA	2	0,00	0,00	4	0,00	0,00	0,00
4 - ALIMENTAZIONE E DIETETICA	9.211	0,44	9,89	26.036	0,32	91.129,45	0,16
6 - IGIENE E COSMESI	6	0,00	11,76	8	0,00	70,55	0,00
7 - ARTICOLI SANITARI	11.163	0,53	44,87	36.939	0,45	500.935,11	0,89
A - Apparato gastrointestinale e metabolismo	270.464	12,91	28,20	525.166	6,36	7.627.926,98	13,55
B - Sangue ed organi emopoietici	152.447	7,28	13,66	284.994	3,45	2.082.097,62	3,70
C - Sistema cardiovascolare	805.709	38,47	25,85	1.637.851	19,83	20.828.556,90	36,99
D - Dermatologici	11.856	0,57	27,83	21.876	0,26	329.900,15	0,59
G - Sistema genito-urinario ed ormoni sessuali	85.322	4,07	30,10	164.477	1,99	2.567.986,87	4,56
H - Preparati ormonali sistemici, esclusi gli ormoni sessuali	51.269	2,45	9,16	87.532	1,06	469.641,20	0,83
J - Antimicrobici generali per uso sistemico	151.421	7,23	26,93	240.622	2,91	4.077.593,57	7,24
L - Farmaci antineoplastici ed immunomodulatori	15.300	0,73	158,94	30.815	0,37	2.431.849,65	4,32
M - Sistema muscolo-scheletrico	130.421	6,23	16,81	195.746	2,37	2.192.079,07	3,89
N - Sistema nervoso	151.917	7,25	32,54	426.247	5,16	4.942.940,33	8,78
P - Farmaci antiparassitari, insetticidi e repellenti	3.632	0,17	12,77	6.055	0,07	46.370,63	0,08
R - Sistema respiratorio	92.951	4,44	38,95	148.700	1,80	3.620.071,04	6,43
S - Organi di senso	41.074	1,96	27,33	87.652	1,06	1.122.468,87	1,99
V - Vari	3.473	0,17	18,23	7.283	0,09	63.307,96	0,11
Z	106.229	5,07	31,01	335.428	4,06	3.294.087,93	5,85
TOTALE	2.094.221	100,00	26,89	8.259.463	100,00	56.312.110,05	100,00

(Fonte: A.Q.P.F., dati di dettaglio, prescrizioni nei confronti di assistiti iscritti presso l'Azienda per i servizi sanitari n. 1 "Triestina")

Si riporta di seguito l'analisi per distretto di iscrizione dell'assistito:

Distretto 1	PRESCRIZIONI			PEZZI		IMPORTO IN EURO	
	NUMERO	%	COSTO MEDIO	NUMERO	%	VALORE	%
GRUPPI TERAPEUTICI							
1 - GALENICA	68	0,01	71,19	874.276	45,63	4.841,11	0,03
3 - ERBORISTERIA E FITOTERAPIA	2	0,00	0,00	4	0,00	0,00	0,00
4 - ALIMENTAZIONE E DIETETICA	1.961	0,37	10,64	6.101	0,32	20.860,61	0,15
6 - IGIENE E COSMESI	4	0,00	11,04	5	0,00	44,17	0,00
7 - ARTICOLI SANITARI	2.499	0,48	46,79	8.242	0,43	116.930,35	0,83
A - Apparato gastrointestinale e metabolismo	66.365	12,66	28,20	127.726	6,67	1.871.516,49	13,22
B - Sangue ed organi emopoietici	38.600	7,36	13,71	72.128	3,76	529.222,91	3,74
C - Sistema cardiovascolare	205.929	39,28	25,91	415.612	21,69	5.336.041,24	37,69
D - Dermatologici	2.930	0,56	28,06	5.363	0,28	82.218,99	0,58
G - Sistema genito-urinario ed ormoni sessuali	22.040	4,20	30,19	42.371	2,21	665.399,17	4,70
H - Preparati ormonali sistemici, esc.orm.sessuali	12.460	2,38	7,49	21.175	1,11	93.292,34	0,66
J - Antimicrobici generali per uso sistemico	40.057	7,64	26,96	64.430	3,36	1.079.997,10	7,63
L - Farmaci antineoplastici ed immunomodulatori	4.152	0,79	162,74	8.435	0,44	675.693,02	4,77
M - Sistema muscolo-scheletrico	32.021	6,11	17,26	47.699	2,49	552.813,04	3,90
N - Sistema nervoso	36.188	6,90	33,12	85.231	4,45	1.198.568,58	8,47
P - Farmaci antiparassitari, insetticidi e repellenti	959	0,18	14,12	1.584	0,08	13.542,04	0,10
R - Sistema respiratorio	22.511	4,29	37,67	35.119	1,83	847.997,96	5,99
S - Organi di senso	10.044	1,92	26,73	21.231	1,11	268.510,66	1,90
V - Vari	813	0,16	16,15	1.679	0,09	13.131,56	0,09
Z	24.689	4,71	31,87	77.404	4,04	786.943,38	5,56
TOTALE	524.292	100,00	27,00	1.915.815	100,00	14.157.564,72	100,00

Distretto 2	PRESCRIZIONI			PEZZI		IMPORTO IN EURO	
	NUMERO	%	COSTO MEDIO	NUMERO	%	VALORE	%
GRUPPI TERAPEUTICI							
1 - GALENICA	105	0,02	60,01	1.115.792	48,11	6.301,11	0,04
4 - ALIMENTAZIONE E DIETETICA	2.923	0,49	9,31	7.877	0,34	27.207,87	0,17
6 - IGIENE E COSMESI	1	0,00	11,40	1	0,00	11,40	0,00
7 - ARTICOLI SANITARI	2.559	0,43	45,41	7.649	0,33	116.199,97	0,74
A - Apparato gastrointestinale e metabolismo	76.814	12,92	28,23	149.012	6,43	2.168.732,02	13,72
B - Sangue ed organi emopoietici	42.897	7,22	12,90	80.539	3,47	553.392,34	3,50
C - Sistema cardiovascolare	226.737	38,14	25,67	461.765	19,91	5.819.532,76	36,82
D - Dermatologici	3.425	0,58	27,40	6.325	0,27	93.834,04	0,59
G - Sistema genito-urinario ed ormoni sessuali	24.833	4,18	30,03	47.715	2,06	745.726,14	4,72
H - Preparati ormonali sistemici, esc.orm.sessuali	14.514	2,44	8,93	24.930	1,07	129.595,45	0,82
J - Antimicrobici generali per uso sistemico	42.121	7,09	26,93	67.845	2,93	1.134.422,52	7,18
L - Farmaci antineoplastici ed immunomodulatori	3.821	0,64	165,14	7.779	0,34	631.017,96	3,99
M - Sistema muscolo-scheletrico	37.808	6,36	16,94	57.495	2,48	640.329,22	4,05
N - Sistema nervoso	45.809	7,71	32,46	124.360	5,36	1.486.977,59	9,41
P - Farmaci antiparassitari, insetticidi e repellenti	1.124	0,19	13,07	1.876	0,08	14.695,41	0,09
R - Sistema respiratorio	27.905	4,69	39,34	45.391	1,96	1.097.812,98	6,95
S - Organi di senso	11.775	1,98	27,09	24.852	1,07	319.021,79	2,02
V - Vari	1.033	0,17	15,69	2.232	0,10	16.203,81	0,10
Z	28.271	4,76	28,46	85.747	3,70	804.528,70	5,09
TOTALE	594.475	100,00	26,59	2.319.182	100,00	15.805.543,08	100,00

Distretto 3	PRESCRIZIONI			PEZZI		IMPORTO IN EURO	
	NUMERO	%	COSTO MEDIO	NUMERO	%	VALORE	%
GRUPPI TERAPEUTICI							
1 - GALENICA	84	0,01	65,90	914.984	43,74	5.535,75	0,04
4 - ALIMENTAZIONE E DIETETICA	2.232	0,39	9,53	6.406	0,31	21.274,08	0,14
6 - IGIENE E COSMESI	1	0,00	14,98	2	0,00	14,98	0,00
7 - ARTICOLI SANITARI	3.297	0,57	46,63	10.313	0,49	153.726,85	1,00
A - Apparato gastrointestinale e metabolismo	73.846	12,87	27,62	143.121	6,84	2.039.410,15	13,26
B - Sangue ed organi emopoietici	41.536	7,24	14,11	76.491	3,66	586.191,62	3,81
C - Sistema cardiovascolare	225.425	39,29	26,04	459.140	21,95	5.869.865,31	38,17
D - Dermatologici	3.281	0,57	27,46	6.032	0,29	90.109,89	0,59
G - Sistema genito-urinario ed ormoni sessuali	23.099	4,03	29,81	44.921	2,15	688.654,65	4,48
H - Preparati ormonali sistemici, esc.orm.sessuali	14.173	2,47	7,18	23.775	1,14	101.773,35	0,66
J - Antimicrobici generali per uso sistemico	40.682	7,09	26,93	62.360	2,98	1.095.474,13	7,12
L - Farmaci antineoplastici ed immunomodulatori	4.274	0,74	154,58	8.468	0,40	660.695,45	4,30
M - Sistema muscolo-scheletrico	36.816	6,42	15,85	54.015	2,58	583.366,91	3,79
N - Sistema nervoso	38.727	6,75	31,45	125.753	6,01	1.217.983,80	7,92
P - Farmaci antiparassitari, insetticidi e repellenti	873	0,15	11,96	1.460	0,07	10.439,21	0,07
R - Sistema respiratorio	25.094	4,37	39,37	39.795	1,90	987.969,97	6,42
S - Organi di senso	10.906	1,90	28,21	23.724	1,13	307.654,35	2,00
V - Vari	1.013	0,18	16,71	2.104	0,10	16.926,65	0,11
Z	28.410	4,95	33,18	88.922	4,25	942.680,60	6,13
TOTALE	573.769	100,00	26,80	2.091.786	100,00	15.379.747,70	100,00

Distretto 4	PRESCRIZIONI			PEZZI		IMPORTO IN EURO	
	NUMERO	%	COSTO MEDIO	NUMERO	%	VALORE	%
GRUPPI TERAPEUTICI							
1 - GALENICA	94	0,02	67,05	1.075.980	57,32	6.302,70	0,06
4 - ALIMENTAZIONE E DIETETICA	1.928	0,50	10,58	5.216	0,28	20.400,60	0,19
7 - ARTICOLI SANITARI	2.744	0,72	40,65	10.562	0,56	111.545,43	1,07
A - Apparato gastrointestinale e metabolismo	51.146	13,39	29,14	100.945	5,38	1.490.182,29	14,24
B - Sangue ed organi emopoietici	28.201	7,38	14,19	53.548	2,85	400.057,82	3,82
C - Sistema cardiovascolare	140.274	36,72	25,70	286.437	15,26	3.605.603,72	34,45
D - Dermatologici	2.071	0,54	28,69	3.880	0,21	59.415,62	0,57
G - Sistema genito-urinario ed ormoni sessuali	14.376	3,76	30,54	27.606	1,47	438.983,75	4,19
H - Preparati ormonali sistemici, esc.orm.sessuali	9.656	2,53	14,72	16.865	0,90	142.105,25	1,36
J - Antimicrobici generali per uso sistemico	26.974	7,06	26,93	43.705	2,33	726.351,67	6,94
L - Farmaci antineoplastici ed immunomodulatori	2.937	0,77	153,05	5.916	0,32	449.498,47	4,29
M - Sistema muscolo-scheletrico	22.417	5,87	17,53	34.533	1,84	392.885,99	3,75
N - Sistema nervoso	29.832	7,81	33,39	86.553	4,61	996.176,42	9,52
P - Farmaci antiparassitari, insetticidi e repellenti	650	0,17	11,33	1.094	0,06	7.364,94	0,07
R - Sistema respiratorio	16.384	4,29	39,57	26.653	1,42	648.285,23	6,19
S - Organi di senso	8.120	2,13	27,32	17.407	0,93	221.842,97	2,12
V - Vari	600	0,16	28,18	1.239	0,07	16.906,74	0,16
Z	23.620	6,18	31,06	78.857	4,20	733.716,79	7,01
TOTALE	382.024	100,00	27,40	1.876.996	100,00	10.467.626,40	100,00

Distretto non rilevato	PRESCRIZIONI			PEZZI		IMPORTO IN EURO	
	NUMERO	%	COSTO MEDIO	NUMERO	%	VALORE	%
GRUPPI TERAPEUTICI							
1 - GALENICA	3	0,02	38,50	15.000	26,94	115,50	0,02
4 - ALIMENTAZIONE E DIETETICA	167	0,85	8,30	436	0,78	1.386,29	0,28
7 - ARTICOLI SANITARI	64	0,33	39,57	173	0,31	2.532,51	0,50
A - Apparato gastrointestinale e metabolismo	2.293	11,66	25,33	4.362	7,83	58.086,03	11,58
B - Sangue ed organi emopoietici	1.213	6,17	10,91	2.288	4,11	13.232,93	2,64
C - Sistema cardiovascolare	7.344	37,35	26,89	14.897	26,75	197.513,87	39,37
D - Dermatologici	149	0,76	29,00	276	0,50	4.321,61	0,86
G - Sistema genito-urinario ed ormoni sessuali	974	4,95	30,00	1.864	3,35	29.223,16	5,83
H - Preparati ormonali sistemici, esc.orm.sessuali	466	2,37	6,17	787	1,41	2.874,81	0,57
J - Antimicrobici generali per uso sistemico	1.587	8,07	26,05	2.282	4,10	41.348,15	8,24
L - Farmaci antineoplastici ed immunomodulatori	116	0,59	128,83	217	0,39	14.944,75	2,98
M - Sistema muscolo-scheletrico	1.359	6,91	16,69	2.004	3,60	22.683,91	4,52
N - Sistema nervoso	1.361	6,92	31,77	4.350	7,81	43.233,94	8,62
P - Farmaci antiparassitari, insetticidi e repellenti	26	0,13	12,66	41	0,07	329,03	0,07
R - Sistema respiratorio	1.057	5,38	35,96	1.742	3,13	38.004,90	7,58
S - Organi di senso	229	1,16	23,75	438	0,79	5.439,10	1,08
V - Vari	14	0,07	9,94	29	0,05	139,20	0,03
Z	1.239	6,30	21,16	4.498	8,08	26.218,46	5,23
TOTALE	19.661	100,00	25,51	55.684	100,00	501.628,15	100,00

Di seguito sono riportate il numero di prescrizioni e la relativa spesa, dei farmaci erogati per conto del Servizio Sanitario pubblico da parte della Farmacie territoriali della Provincia di Trieste e per i quali, quindi, è stato chiesto il rimborso alla A.S.S. n. 1 "Triestina".

Spesa Farmaceutica A.S.S. n. 1 "Triestina"

GRUPPI TERAPEUTICI	PRESCRIZIONI	N. ASSISTITI	IMPORTO IN EURO
1 - GALENICA	369	163	24.395,10
3 - ERBORISTERIA E FITOTERAPIA	2	1	0,00
4 - ALIMENTAZIONE E DIETETICA	9.452	379	93.482,15
6 - IGIENE E COSMESI	6	6	70,55
7 - ARTICOLI SANITARI	11.603	2.664	520.881,33
A - Apparato gastrointestinale e metabolismo	285.158	58.133	8.034.930,94
B - Sangue ed organi emopoietici	160.441	40.116	2.183.242,48
C - Sistema cardiovascolare	847.182	76.793	21.871.418,90
D - Dermatologici	12.468	4.020	347.198,08
G - Sistema genito-urinario ed ormoni sessuali	89.848	19.005	2.724.051,58
H - Preparati ormonali sistemici, esclusi gli ormoni sessuali	53.860	19.153	517.492,90
J - Antimicrobici generali per uso sistemico	160.696	83.283	4.729.309,34
L - Farmaci antineoplastici ed immunomodulatori	16.091	3.752	2.542.061,24
M - Sistema muscolo-scheletrico	137.909	53.850	2.321.485,33
N - Sistema nervoso	160.469	29.266	5.218.788,17
P - Farmaci antiparassitari, insetticidi e repellenti	3.810	2.222	48.747,74
R - Sistema respiratorio	97.605	31.511	3.798.325,54
S - Organi di senso	43.164	7.625	1.180.449,51
V - Vari	3.598	586	65.485,72
Z	112.208	9.356	3.516.540,26
TOTALE	2.205.939	441.884	59.738.356,86

E' evidente che sia le prescrizioni che la spesa sono maggiori rispetto alle prescrizioni e alla spesa sanitaria per farmaci degli assistiti dell'Azienda 1.

La spesa sostenuta dall'A.S.S. n. 1 "Triestina", rispetto all'area di provenienza del cittadino, risulta così ripartita:

A.S.L. ASSISTITO	PRESCRIZIONI	ASSISTITI	IMPORTO IN EURO
A.S.S. N.101 - TRIESTINA	2.077.385	157.457	55.840.119,87
A.S.S. N.102 - ISONTINA	5.531	1.513	160.990,57
A.S.S. N.103 - ALTO FRIULI	461	204	15.491,12
A.S.S. N.104 - MEDIO FRIULI	1.548	757	43.693,01
A.S.S. N.105 - BASSA FRIULANA	1.707	381	39.713,16
A.S.S. N.106 - FRIULI OCCIDENTALE	1.134	551	35.652,99
NON RILEVATO	118.173	15.177	3.602.696,13
totale	2.205.939	176.040	59.738.356,85

3.6 I SERVIZI PER LA SALUTE MENTALE¹

Utenti in carico ai Servizi di Salute Mentale – Anno 2005

Utenti totali (compresi fuori Provincia)			
	Maschi	Femmine	Totale
<18	12	2	14
19-29	214	174	388
30-39	362	373	735
40-49	406	422	828
50-59	270	448	718
60-69	210	337	547
>70	208	618	826
Totale	1.682	2.374	4.056

Utenti in carico ai Servizi di Salute Mentale suddivisi per distretto di appartenenza - Anno 2005 -

Distretto 1			
	Maschi	Femmine	Totale
<18	4	-	4
19-29	41	22	63
30-39	61	73	134
40-49	70	90	160
50-59	51	70	121
60-69	39	60	99
>70	36	110	146
Totale	302	425	727

Distretto 2			
	Maschi	Femmine	Totale
<18	2	1	3
19-29	34	44	78
30-39	85	82	167
40-49	79	112	191
50-59	78	107	185
60-69	50	80	130
>70	51	151	202
Totale	379	577	956

¹ Tutti i dati riportati nel presente paragrafo sono stati forniti dal Dipartimento di Salute Mentale.

Distretto 3			
	Maschi	Femmine	Totale
<18	-	-	-
19-29	55	35	90
30-39	91	78	169
40-49	111	81	192
50-59	59	101	160
60-69	48	89	137
>70	39	117	156
Totale	403	501	904

Distretto 4			
	Maschi	Femmine	Totale
<18	1	-	1
19-29	49	32	81
30-39	82	87	169
40-49	100	96	196
50-59	51	115	166
60-69	49	84	133
>70	39	122	161
Totale	371	536	907

Distretto Altro o non rilevato			
	Maschi	Femmine	Totale
<18	-	-	-
19-29	4	2	6
30-39	3	4	7
40-49	4	5	9
50-59	4	4	8
60-69	4	-	4
>70	2	2	4
Totale	21	17	38

*Utenti in carico ai Servizi di Salute Mentale suddivisi per Comune
- Anno 2005 -*

Comune di Trieste			
	Maschi	Femmine	Totale
<18	6	1	7
19-29	164	122	286
30-39	292	288	580
40-49	319	342	661
50-59	213	346	559
60-69	165	283	448
>70	149	447	596
Totale	1.308	1.829	3.137

Comune di Duino – Aurisina			
	Maschi	Femmine	Totale
<18	1	-	1
19-29	-	3	3
30-39	5	5	10
40-49	9	11	20
50-59	7	17	24
60-69	6	7	13
>70	9	16	25
Totale	37	59	96

Comune di Monrupino			
	Maschi	Femmine	Totale
<18	-	-	-
19-29	1	-	1
30-39	2	-	2
40-49	-	2	2
50-59	1	-	1
60-69	1	-	1
>70	-	-	-
Totale	5	2	7

Comune di Muggia			
	Maschi	Femmine	Totale
<18	-	-	-
19-29	8	4	12
30-39	15	15	30
40-49	22	10	32
50-59	11	16	27
60-69	7	19	26
>70	5	21	26
Totale	68	85	153

Comune di San Dorligo della Valle			
	Maschi	Femmine	Totale
<18	-	-	-
19-29	4	3	7
30-39	1	9	10
40-49	8	8	16
50-59	6	12	18
60-69	5	2	7
>70	1	16	17
Totale	25	50	75

Comune di Sgonico			
	Maschi	Femmine	Totale
<18	-	-	-
19-29	2	1	3
30-39	4	3	7
40-49	2	6	8
50-59	1	2	3
60-69	2	2	4
>70	1	0	1
Totale	12	14	26

(Fonte: Dati forniti dal Dipartimento di Salute Mentale)

3.7 LE CAMPAGNE DI SCREENING

3.7.1 Pap Test

Screening della cervice uterina – Anno 2005 Confronti Regionali

A.S.S.	Inviti	Rifiuti	Adesioni	Adesioni %
n. 1 "Triestina"	23.325	1.425	11.096	48
n. 2 "Isontina"	12.304	1.202	6.216	51
n. 3 "Alto Friuli"	7.109	291	3.414	48
n. 4 "Medio Friuli"	29.390	2.033	14.365	49
n. 5 "Bassa Friulana"	11.388	964	5.732	50
n. 6 "Friuli Occidentale"	28.583	2.991	14.636	51
	112.099	8.906	55.459	49

(Fonte: dati INSIEL in linea SIASI, SAN.11.KM.002.01)

Decisamente **migliorata** la **percentuale dell'adesione al pap test** che si assesta in linea con quella delle altre realtà regionale, mentre negli anni precedenti si discostava di diversi punti percentuali.

E' diminuita invece, rispetto all'anno precedente, di circa un punto la percentuale di adesione regionale.

Istituto di Anatomia Patologica di Trieste
Andamento esiti a seguito di esecuzione di pap test

Anno	Esami di screening			Esami fuori screening			% positivi
	Tot.esiti	NEG	POS	Tot.esiti	NEG	POS	
1999	5.118	4.595	111	6.773	4.641	168	2,3 %
2000	10.417	9.211	302	4.480	3.795	166	3,1 %
2001	13.390	11.462	385	4.382	3.584	126	2,9 %
2002	11.302	9.900	277	3.856	3.293	113	2,6 %
2003	10.644	9.434	221	2.727	2.396	91	2,3 %
2004	12.661	11.253	341	2.928	2.528	86	2,7 %
2005	13.760	12.154	445	2.669	2.216	121	3,4 %

(Fonte: dati INSIEL in linea SIASI, SAN.11.KM.002.03 unico tabulato)

3.7.2 Mammografie

Nel corso del 2005 sono state prenotate 14.390 mammografie tramite appuntamento CUP di cui 9.836 nei confronti di donne che, il giorno dell'appuntamento, erano comprese nella fascia di età 45 - 69 anni.

Di queste sono state prenotate 13.706 mammografie blaterali di cui 9.435 nei confronti di donne che, il giorno dell'appuntamento, erano comprese nella fascia di età 45 - 69 anni e 684 mammografie monolaterali.

Nel complesso sono state erogate, attraverso il servizio sanitario Regionale, 15.072 prestazioni per assistite residenti nell'ambito territoriale dell'A.S.S. n1 "Triestina", di cui 14.780 eseguite nelle strutture pubbliche e private accreditate della Provincia di Trieste.

3.8 LA SPESA SANITARIA PER FASCE DI ETA'

La spesa sanitaria si può quantificare esattamente solo attraverso il Bilancio Consuntivo, il quale definisce però solamente un dato numerico.

Esistono però una serie di programmi che danno l'andamento dettagliato della spesa sanitaria e delle variabili che hanno concorso a determinarla.

Al momento attuale i sistemi informatici forniscono dati limitatamente alla spesa sanitaria "classica", ovvero:

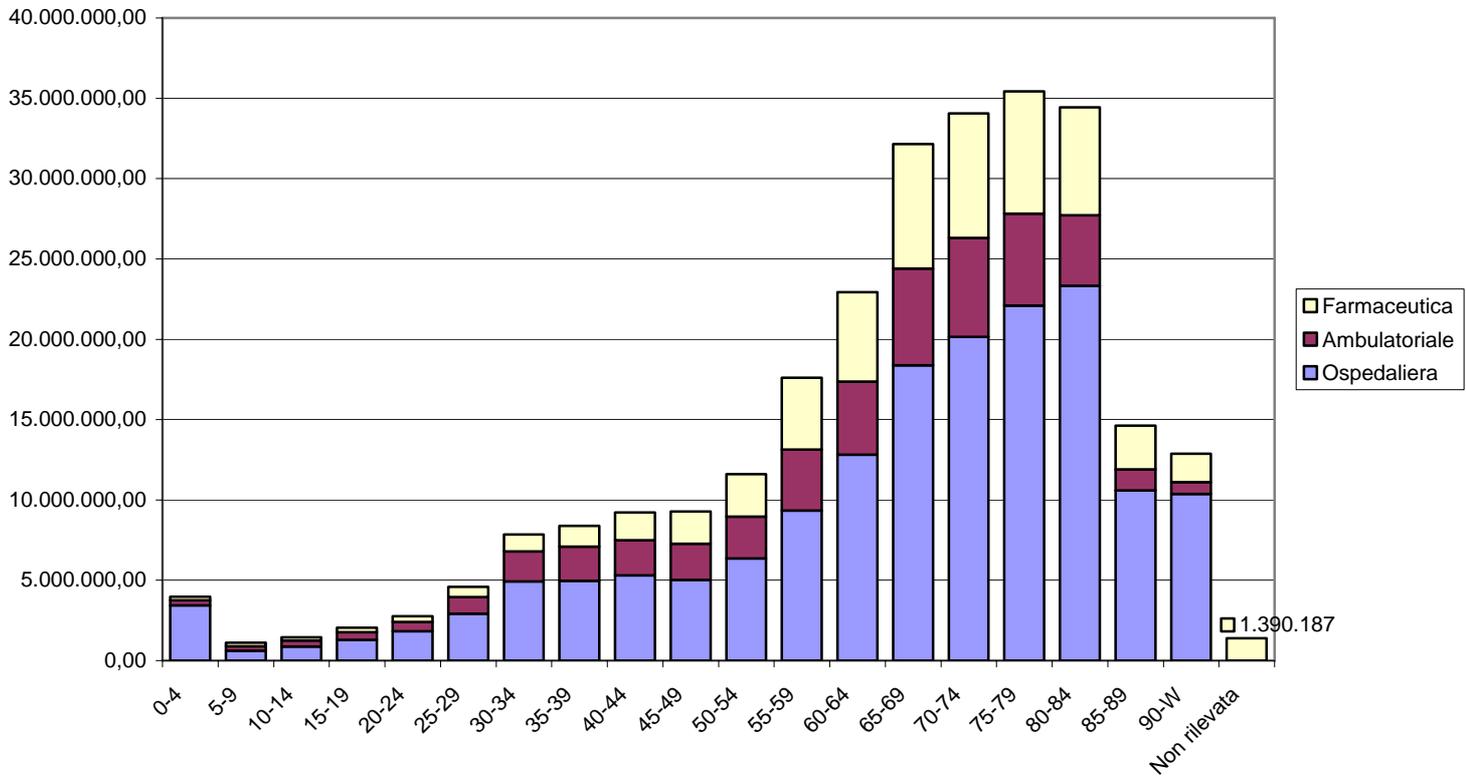
- ospedaliera
- ambulatoriale
- farmaceutica

Nella pagina seguente viene rappresentata la spesa sanitaria per fasce d'età relativamente all'anno 2005.

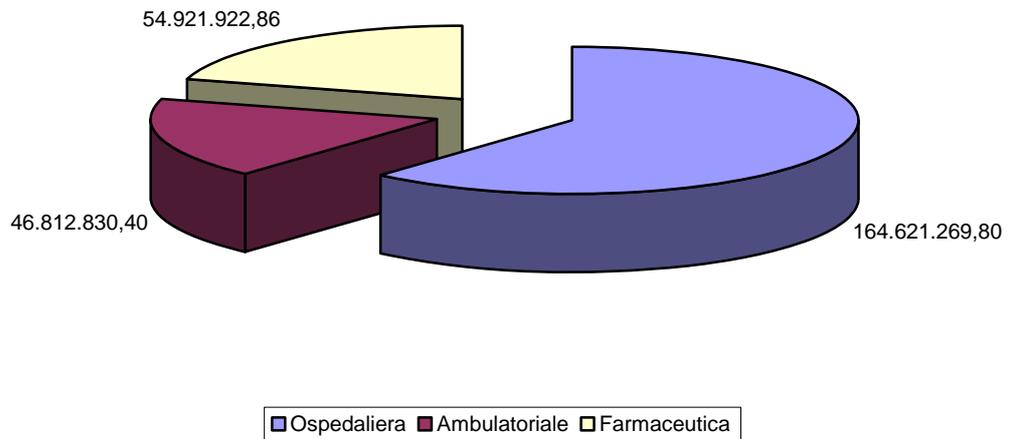
In particolare è stato analizzato per i residenti nella Provincia di Trieste:

- per la spesa ospedaliera l'ammontare dei ricoveri effettuati nell'ambito del servizio sanitario regionale, finanziati al 100 %
- per la spesa ambulatoriale l'ammontare delle prestazioni effettuate nell'ambito del servizio sanitario regionale, inserite nei termini utili ai fini del finanziamento
- per la spesa farmaceutica, è stata considerata la variabile "iscritti presso l'Azienda sanitaria" e non quindi residenti (perché la variabile non risulta attiva), ed è stato letto l'importo CODIFA letto.

Spesa sanitaria per fasce d'età – Anno 2005



Così ripartita:



Parte Quarta.....pag. 81

L'accesso ai Servizi

Parte Quarta

L'accesso ai servizi

4.1 GLI SPORTELLI CUP

Il CUP della Provincia di Trieste rappresenta uno dei massimi gradi raggiunti finora in Italia di integrazione tra l'offerta delle prestazioni e l'accessibilità alle stesse.

Da qualsiasi punto di prenotazione, attualmente dislocati presso tutte le strutture sanitarie pubbliche e gran parte delle farmacie territoriali, nonché dal *Call Center*, è possibile prenotare per tutte le strutture pubbliche e private accreditate della provincia.

Aderiscono infatti al CUP, dal punto di vista dell'offerta, l'Azienda Sanitaria n. 1 "Triestina", l'Azienda Ospedaliero – Universitaria di Trieste, l'I.R.C.C.S. "Burlo Garofolo" e tutte le strutture accreditate con l'Azienda sanitaria.

Da giugno 2003 le Aziende sanitarie pubbliche, al fine di rendere più semplice ed agibile l'accesso del cittadino alle prestazioni ambulatoriali e nell'ottica di rendere più snello e funzionale il sistema di gestione del CUP Interaziendale, hanno adottato il sistema informatico di acquisizione delle prestazioni e di effettuazione delle operazioni di incasso, denominato "Gestore 2".

Da tutte le postazioni CUP dislocate presso le strutture pubbliche (Call Center e Farmacie esclusi) è possibile pagare il ticket indipendentemente dal luogo dove verrà eseguita la prestazione.

L'interattività del servizio viene di seguito rappresentata in termini numerici e percentuali.

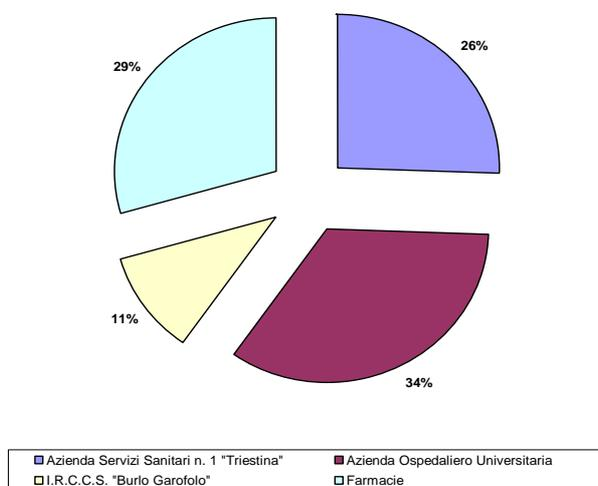
Prenotazioni¹ da strutture:

Struttura CUP	Percentuale Prenotata			
	2005	2004	2003	2002
Azienda per i Servizi Sanitari	25,53%	31,95 %	30,5 %	33,7 %
Azienda Ospedaliero Universitaria	34,11%	37,43 %	47,0 %	56,2 %
I.R.C.C.S. "Burlo Garofolo"	10,94%	8,36 %	8,5 %	8,2 %
Farmacie	29,43%	22,26 %	13,9 %	1,8 %
INPDAP ^(*)	-	-	0,003 %	0,1 %

^(*) fino a maggio 2003.

¹ Nel presente paragrafo vengono quantificate solo le prenotazioni e non le disdette, che comunque costituiscono operazioni che impegnano gli operatori.

che graficamente così si rappresenta:



Procedendo ad analizzare le prenotazioni telefoniche emerge che, per quanto riguarda l'**A.S.S. n. 1 "Triestina"**, le percentuali risultano essere:

Prenotazioni telefoniche - percentuali A.S.S. 1:

Tipo Prenotazione	Anno 2005	Anno 2004	Anno 2003
Sportelli	25,77%	55,45 %	62,4 %
Telefoniche	74,23%	44,55 %	37,6 %

Su 103.750 prenotazioni 77.013 sono costituite da prenotazioni telefoniche e 26.737 da prenotazioni di sportello.

Per quanto riguarda invece, **il CUP interaziendale**, le percentuali risultano essere:

Prenotazioni telefoniche - percentuali CUP Interaziendale:

Tipo Prenotazione	Anno 2005	Anno 2004	Anno 2003
Sportelli	76,49%	79,21 %	83,96 %
Telefoniche	23,51%	20,79 %	16,04 %

Per un totale di 95.537 prenotazioni telefoniche e 310.876 operazioni di sportello.

Prenotazioni telefoniche - percentuali Call Center:

Tipo Prenotazione	Anno 2005	Anno 2004	Anno 2003
Sportelli e telefoniche (altri)	19,39%	14,79 %	88,98 %
Call Center *	80,61%	85,21 %	11,02 %

*Il Call Center è stato attivato all'inizio del mese di ottobre 2003.

Di seguito viene invece riportata la situazione dal punto di vista della struttura nei confronti della quale viene effettuata la prenotazione.

Prenotazioni per strutture:

Prenotazioni CUP effettuate per:	Percentuale Prenotata			
	2005	2004	2003	2002
Azienda Ospedaliera	48,43%	47,97 %	49,7 %	55,3 %
Azienda per i Servizi Sanitari	17,27%	19,46 %	21,7 %	22,3 %
Accreditati	18,48%	19,18 %	16,9 %	13 %
I.R.C.C.S. "Burlo Garofolo"	15,81%	13,38 %	11,7 %	9,4 %

4.1.1. L'autocertificazione " per reddito"

L'esenzione dalla partecipazione alla spesa sanitaria per motivi di reddito si ottiene a seguito di sottoscrizione di autocertificazione che viene registrata presso gli sportelli CUP.

Si riporta di seguito il totale delle registrazioni di autocertificazione effettuate nell'anno 2005 rilevate attraverso il sistema "Gestore 2".

Autocertificazioni esenzioni ticket sottoscritte nell'anno 2005

Gennaio	23.054
Febbraio	8.454
Marzo	5.792
Aprile	3.999
Maggio	3.145
Giugno	2.157
Luglio	1.487
Agosto	1.331
Settembre	1.427
Ottobre	1.473
Novembre	1.113
Dicembre	589
totale	54.021

AOR OSPEDALE MAGGIORE	14.494
D3 PUCCINI	7.438
AOR OSPEDALE CATTINARA	6.716
D1 STOCK	4.957
BURLO GAROFOLO	4.801
D2 VESPUCCI	4.682
D3 MUGGIA	2.478
D4 SAN GIOVANNI	2.342
D1 DUINO AURISINA	2.277
FARNETO	2.230
D1 OPICINA	1.548
CSO	58
totale	54.021

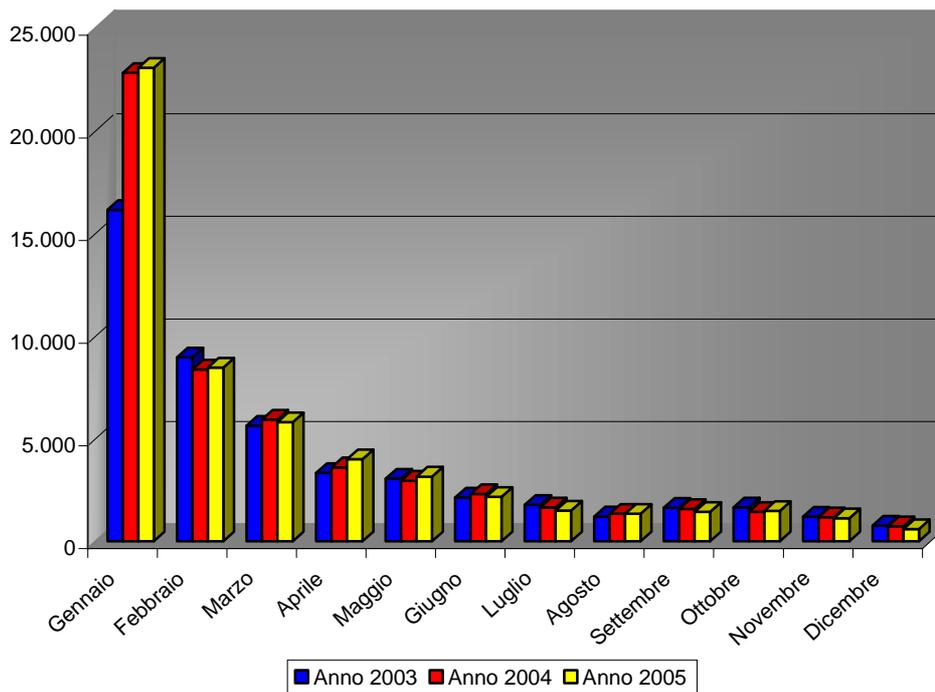
Totale Anno 2004	53.791
Totale Anno 2003	47.394

ESENTI per distretto Anno 2005

	<i>Autocertificazioni sottoscritte</i>
Distretto 1	12.258
Distretto 2	11.295
Distretto 3	14.889
Distretto 4	12.767
Altro *	2.812
Totale	54.021

*(non residenti, senza tetto, senza fissa dimora)

Autocertificazioni esenzioni ticket Anni 2003 - 2004 - 2005



4.1.2 L'attività del Call Center

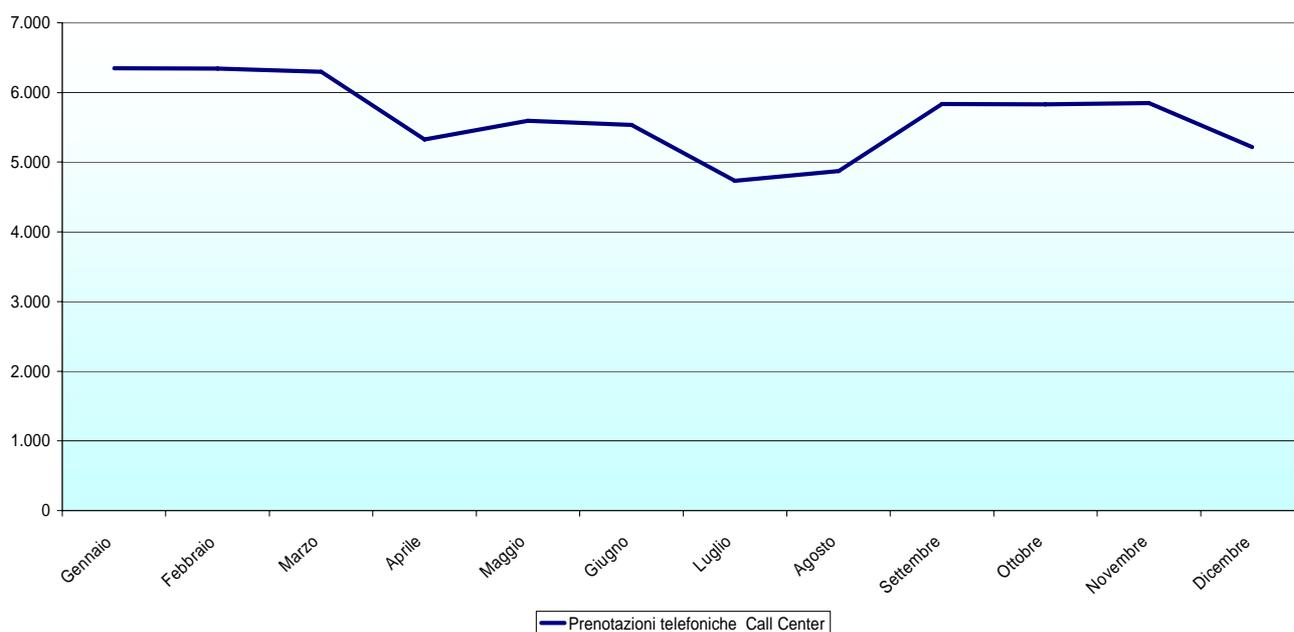
CALL CENTER 2005

	Chiamate al Servizio	Chiamate evase	Perdute	Prenotazioni telefoniche	Disdette	Contatti e Informazioni
Gennaio	15.563	14.671	-892	6.349	3.429	4.893
Febbraio	16.809	14.887	-1.922	6.341	3.731	4.815
Marzo	19.230	15.220	-4.010	6.300	3.325	5.595
Aprile	18.272	13.582	-4.690	5.325	2.830	5.427
Maggio	15.952	14.292	-1.660	5.594	3.192	5.506
Giugno	13.816	13.232	-584	5.537	3.188	4.507
Luglio	12.136	11.422	-714	4.732	2.605	4.085
Agosto	11.903	11.261	-642	4.871	2.577	3.813
Settembre	15.902	13.615	-2.287	5.835	3.000	4.780
Ottobre	16.907	14.353	-2.554	5.827	2.868	5.658
Novembre	16.645	15.430	-1.215	5.850	3.187	6.393
Dicembre	13.186	12.049	-1.137	5.218	2.925	3.906
	186.321	164.014	-22.307	67.779	36.857	59.378

Anno 2004	152.680	149.217	-3.463	61.914	37.729	49.574
Anno 2003	26.278	25.137	-1.141	10.012	6.157	8.968

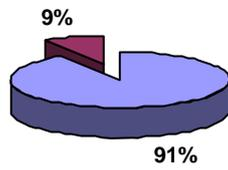
	Chiamate al Servizio	Chiamate evase	% Perdute	% Prenotazioni	% Disdette	% Contatti e Informazioni
Anno 2005	186.321	164.014	11,97%	41,33%	22,47%	36,20%
Anno 2004	152.680	149.217	2,27%	41,49%	25,28%	33,22%
Anno 2003	26.278	25.137	4,34%	39,83%	24,49%	35,68%

Andamento prenotazioni telefoniche Call Center - Anno 2005

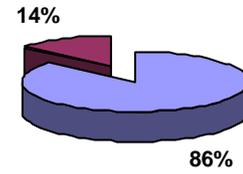


PRENOTAZIONI TELEFONICHE E DI SPORTELLO

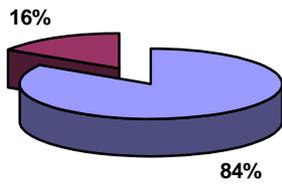
Anno 2001




Anno 2002



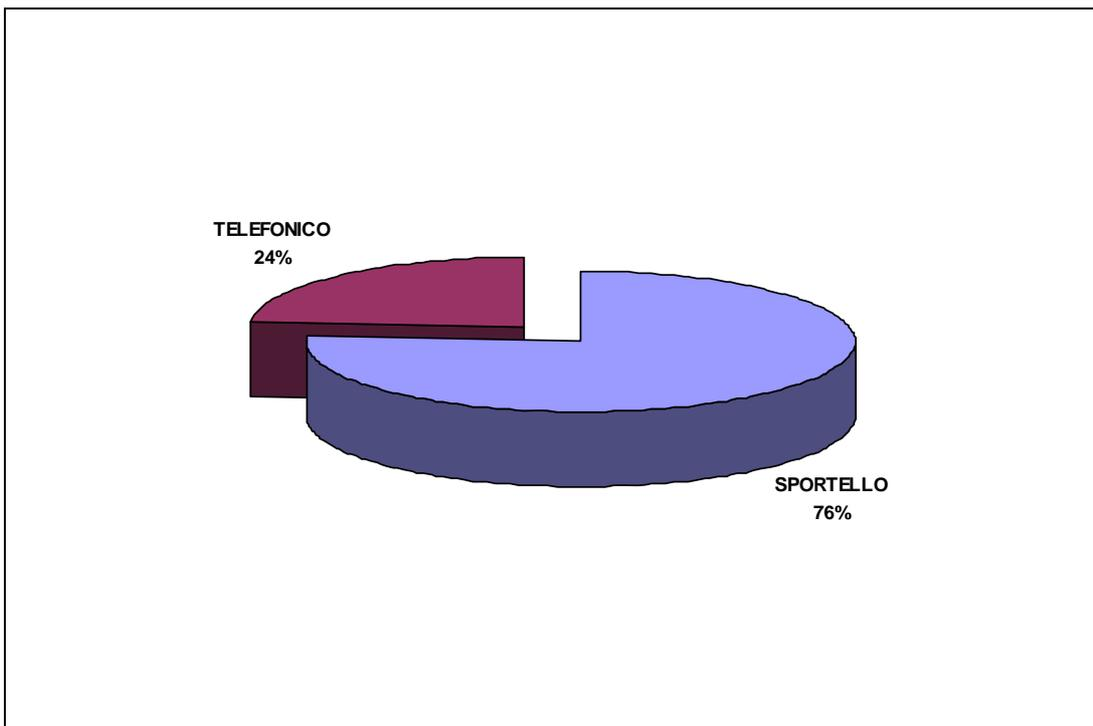
Anno 2003



Anno 2004



Anno 2005



4.1.3 L'affluenza agli sportelli cassa

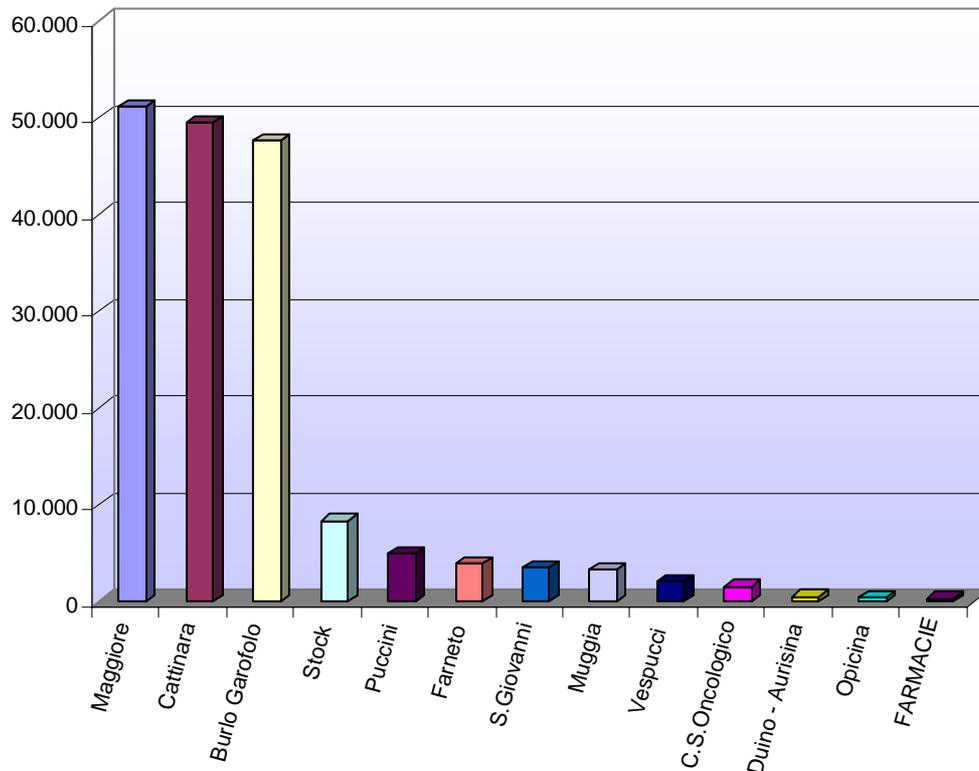
L'affluenza agli uffici cassa talvolta coincide con il momento della prenotazione CUP ma, molto spesso, i pagamenti vengono effettuati successivamente, generando un nuovo accesso.

Si riporta di seguito il numero di bolle emesse nell'anno 2005.

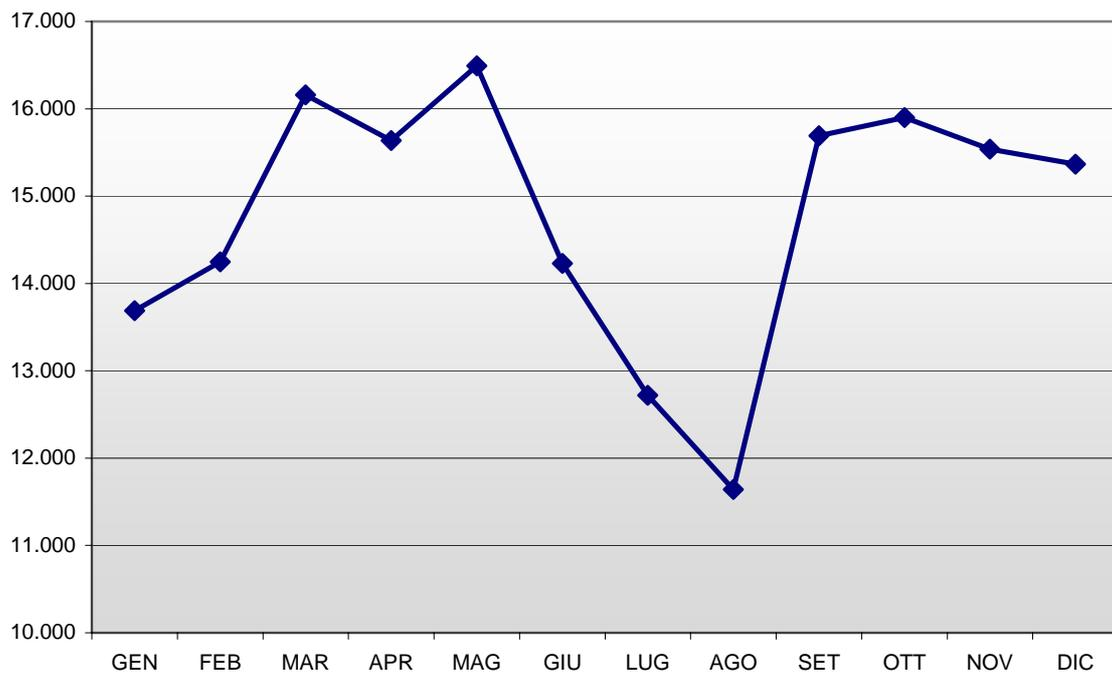
AFFLUENZA AGLI SPORTELLI CASSA Anno 2005

	GEN	FEB	MAR	APR	MAG	GIU	LUG	AGO	SET	OTT	NOV	DIC	Totale
Maggiore	3.886	4.108	4.780	4.544	4.798	4.179	4.016	3.302	4.310	4.308	4.450	4.423	51.104
Cattinara	3.797	4.056	4.496	4.354	4.701	3.911	3.536	3.058	4.479	4.722	4.270	4.080	49.460
Burlo Garofolo	3.555	3.948	4.299	4.280	4.276	3.961	3.211	3.196	4.430	4.372	4.290	3.772	47.590
Stock	667	638	746	686	770	654	619	614	707	726	729	845	8.401
Puccini	357	358	418	443	486	389	340	415	449	401	359	526	4.941
Farneto	367	402	471	412	371	329	260	221	270	269	312	288	3.972
S.Giovanni	343	22	201	274	349	234	262	254	361	356	314	556	3.526
Muggia	310	290	285	273	286	228	208	250	294	313	290	291	3.318
Vespucci	126	176	149	161	170	164	140	150	162	156	182	354	2.090
C.S.Oncologico	189	167	173	106	159	80	19	95	120	155	192	138	1.593
Du - Aurisina	46	28	62	35	52	38	49	31	39	63	57	43	543
Opicina	45	56	65	47	46	31	35	24	26	30	45	23	473
FARMACIE			15	22	27	30	23	30	45	30	49	27	298
Totale operazioni	13.688	14.249	16.160	15.637	16.491	14.228	12.718	11.640	15.692	15.901	15.539	15.366	177.309

Affluenza agli uffici cassa suddivisa per Punto CUP Anno 2005



Andamento temporale affluenza uffici cassa Anno 2005



SPORTELLI CUP INTERAZIENDALE ATTIVITA' ANNO 2005

	GEN	FEB	MAR	APR	MAG	GIU	LUG	AGO	SET	OTT	NOV	DIC	Totale
PRELIEVI *	11.253	11.052	12.879	12.312	13.700	12.100	10.149	10.456	12.025	12.924	11.591	10.357	140.798
PRENOTAZIONI	34.384	33.232	37.695	34.964	35.836	32.012	28.898	29.884	36.184	37.842	35.832	29.650	406.413
DISDETTE	6.970	7.284	7.934	6.829	7.000	6.951	5.738	5.785	6.879	7.330	7.553	6.625	82.878
INCASSI	13.688	14.249	16.160	15.637	16.491	14.228	12.718	11.640	15.692	15.901	15.539	15.366	177.309
AUTOCERTIFICAZIONI	23.054	8.454	5.792	3.999	3.145	2.157	1.487	1.331	1.427	1.473	1.113	589	54.021

* I prelievi del Burlo Garofolo non sono stati conteggiati.

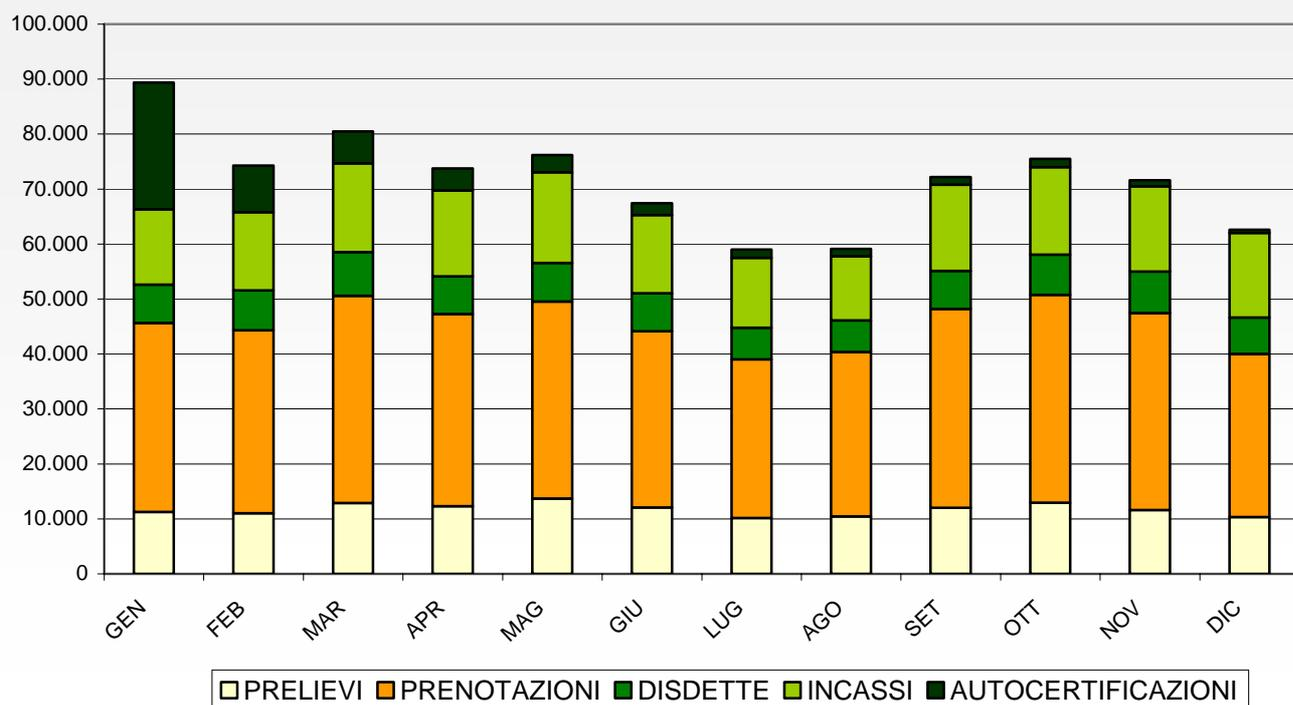
Fonti:

Prelievi *Netlab Amministrativo*, stat - contabilita, estrapolazione effettuata il 25/08/2006 e *Business Objects*, ero_conteggi.rep, estrapolazione effettuata il 27/09/2006

Prenotazioni: *Business Objects*, Prenotazioni_puntoPRNT_Struttura.rep, estrapolazione effettuata il 22/09/2006

Disdette: *Business Objects*, appuntamenti annullati.rep, estrapolazione effettuata il 15/09/2006

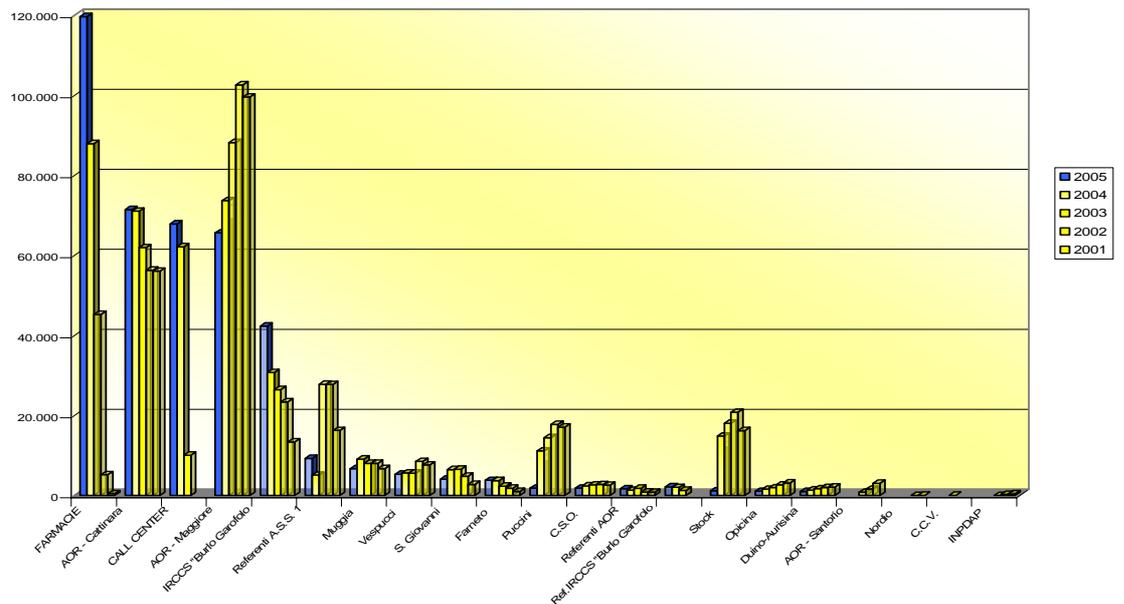
Incassi: *Business Objects*, doc_conteggi.rep. e doc_esterni, estrapolazione effettuata in febbraio-marzo 2006



NUMERO DI PRENOTAZIONI PER PUNTO DI PRENOTAZIONE - ANNO 2005

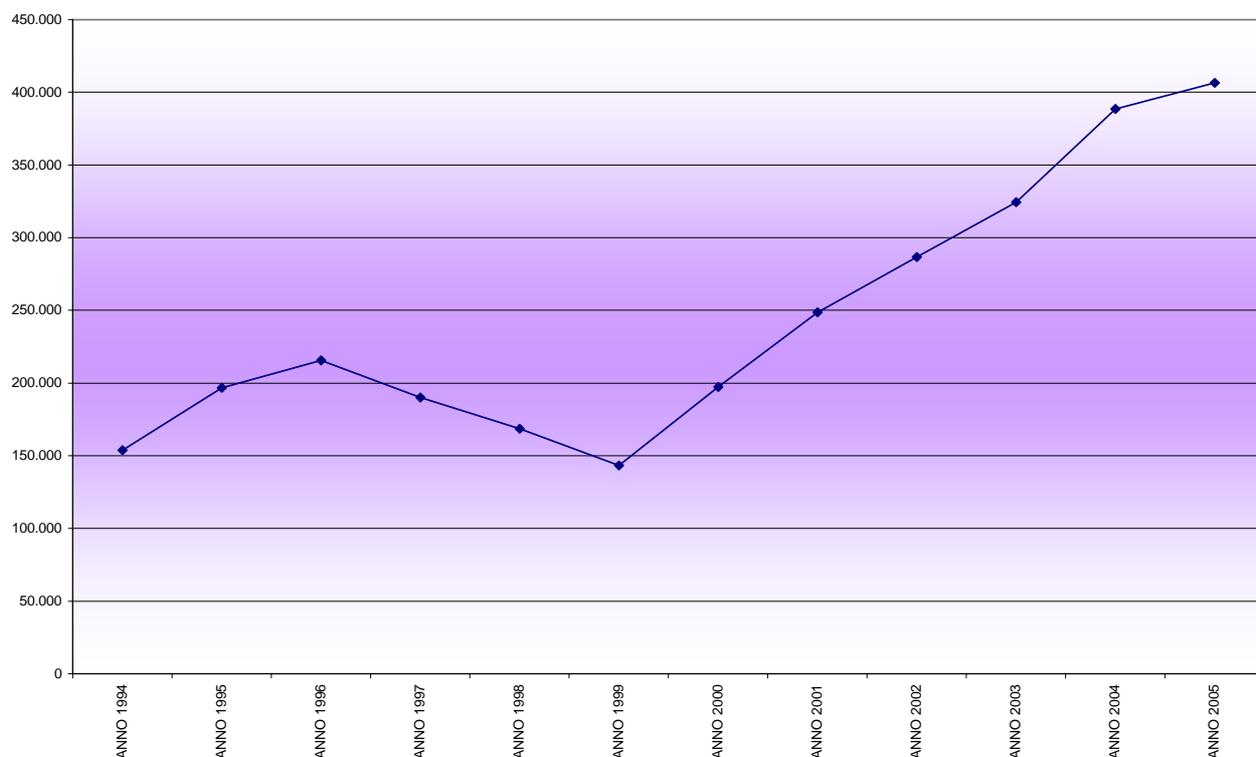
	GEN	FEB	MAR	APR	MAG	GIU	LUG	AGO	SET	OTT	NOV	DIC	Totali	Disdette
CALL CENTER	6.349	6.341	6.300	5.325	5.594	5.537	4.732	4.871	5.835	5.827	5.850	5.218	67.779	36.857
Cattinara	5.990	5.691	6.795	6.200	6.214	5.644	5.131	5.036	6.006	6.630	6.564	5.495	71.396	9.391
Maggiore	5.722	5.488	6.386	6.163	5.960	4.848	4.739	4.743	5.712	5.842	5.543	4.430	65.576	10.826
Stock	161	154	88	103	101	96	69	82	125	79	43	34	1.135	1.290
Opicina	116	97	93	117	85	101	71	76	106	74	71	57	1.064	116
Duino - Aurisina	66	66	109	72	69	75	73	95	122	117	98	65	1.027	122
Nordio	0	0	0	0	0	0	0	0	0	0	0	0	0	23
Vespucci	427	455	492	478	418	399	444	341	476	510	458	376	5.274	545
Muggia	478	527	606	593	611	553	506	544	631	595	565	502	6.711	836
Puccini	32	159	75	44	66	147	359	479	299	67	55	60	1.842	830
S. Giovanni	388		231	299	318	286	330	392	418	531	531	357	4.081	669
Farneto	418	337	365	287	297	281	266	270	296	372	313	276	3.778	878
Centro S. Oncologico	174	185	153	168	199	176	135	121	142	145	122	114	1.834	131
Burlo Garofolo	3.363	3.413	3.947	3.818	3.832	3.458	2.896	3.253	3.826	3.744	3.765	2.977	42.292	6.904
Referenti AOR	105	210	337	82	185	109	194	95	79	97	76	82	1.651	3.263
Referenti ASS1	1.014	1.108	643	572	822	682	634	674	836	795	695	750	9.225	963
<i>Ref. "Burlo Garofolo"</i>	275	180	192	140	155	131	112	120	339	199	171	142	2.156	559
FARMACIE	9.306	8.821	10.883	10.503	10.910	9.489	8.207	8.692	10.936	12.218	10.912	8.715	119.592	8.675
Totali mensili	34.384	33.232	37.695	34.964	35.836	32.012	28.898	29.884	36.184	37.842	35.832	29.650	406.413	82.878

Fonte: *Business Objects*, Prenotazioni_puntoPRNT_Struttura.rep, estrapolazione effettuata il 22/09/2006



ANDAMENTO PRENOTAZIONI CUP² dal 1994 al 2005

	GEN	FEB	MAR	APR	MAG	GIU	LUG	AGO	SET	OTT	NOV	DIC	Totale
ANNO 1994	12.254	11.966	14.730	12.140	13.931	12.556	9.142	9.610	14.798	15.238	15.346	12.195	153.906
ANNO 1995	15.158	15.528	17.846	14.454	19.236	18.491	13.205	14.086	17.622	19.737	18.264	13.042	196.669
ANNO 1996	20.060	19.018	21.018	19.056	21.068	16.380	15.738	14.042	18.413	20.552	16.997	13.153	215.495
ANNO 1997	17.750	17.101	17.416	17.611	18.074	15.498	14.320	12.653	17.030	18.072	13.557	10.894	189.976
ANNO 1998	14.137	14.356	16.727	15.292	15.452	13.926	11.734	10.666	15.743	15.532	13.736	11.387	168.688
ANNO 1999	7.393	7.471	9.152	7.575	9.413	15.316	13.415	12.682	15.772	16.412	15.507	13.088	143.196
ANNO 2000	15.260	17.528	18.875	14.052	18.582	16.225	14.418	14.024	17.523	18.677	17.790	14.337	197.291
ANNO 2001	19.800	20.237	22.222	18.426	22.236	20.354	20.105	18.211	21.430	25.547	23.802	16.313	248.683
ANNO 2002	25.757	23.688	25.184	23.755	26.449	21.099	21.547	20.272	24.440	29.030	25.489	19.829	286.539
ANNO 2003	27.578	26.860	28.486	25.638	25.515	24.897	24.502	20.401	29.714	33.608	31.242	25.966	324.407
ANNO 2004	33.533	32.537	38.991	33.056	33.432	31.186	28.714	27.767	34.818	34.136	31.898	28.500	388.568
ANNO 2005	34.384	33.232	37.695	34.964	35.836	32.012	28.898	29.884	36.184	37.842	35.832	29.650	406.413



² Fino all'anno 1997 si prenotavano attraverso il CUP anche le prestazioni di laboratorio, passate poi all'eccesso diretto.

4.2 LE PRENOTAZIONI PRESSO LE FARMACIE TERRITORIALI

Si riporta di seguito l'andamento delle prenotazioni presso le farmacie territoriali le quali hanno effettuato, nel corso del 2005, un totale di 119.592 prenotazioni pari al 29,43 % delle prenotazioni complessive.

Le prenotazioni presso le farmacie hanno registrato un notevole incremento rispetto al 2004, quando si registrarono 86.502 prenotazioni pari al 22,26 % delle complessive.

Ambito Territoriale del Distretto 1

Farmacia	Totale prenotazioni	Disdette	Indirizzo
Farmacia Amazzone Trionfante	2.050	143	Via Giulia, 14
Farmacia Aquila Imperiale	4.028	596	Via Tor S. Piero, 2
Farmacia Budin	1.912	167	Campo Sacro, 1 (Sgonico)
Farmacia Carso	818	56	Via Gruden,, 27 (Basovizza)
Farmacia Cermelj	2.162	140	Via di Prosecco, 3 (Opicina)
Farmacia Ferneti	51	6	Ferneti, 1/a (Monrupino)
Farmacia Furigo	1.451	76	Sistiana, 45 (Duino-Aurisina)
Farmacia Gretta	2.021	176	Largo Osoppo, 1
Farmacia Logar	838	88	Aurisina, 151 (Duino-Aurisina)
Farmacia Moderna	1.105	62	Prosecco, 161 (Prosecco)
Farmacia Obelisco	2.207	151	Piazzale Monte Re, 3/2 (Opicina)
Farmacia Sponza	7.699	514	Via Stock, 9
Farmacia Università	1.957	208	Via Fabio Severo, 122
Totale Distretto 1	28.299	2.383	

Totale Distretto 1 Anno 2004	19.096
Totale Distretto 1 Anno 2003	14.071

Ambito Territoriale del Distretto 2

Farmacia	Totale prenotazioni	<i>Disdette</i>	Indirizzo
Farmacia Alabarda	1.559	99	Via dell'Istria, 18/b
Farmacia Angelo d'Oro	1.104	71	Via Pellico, 1
Farmacia Basilica	1.207	64	Via S. Giusto, 1
Farmacia Biasoletto	308	10	Via Roma, 16
Farmacia Borsa	1.287	47	Piazza della Borsa, 12
Farmacia Cammello	2.446	124	Viale XX Settembre, 6
Farmacia Campi Elisi	2.422	145	Via Combi, 17
Farmacia Castoro	1.763	65	Via Cavana, 11
Farmacia Cedro	858	58	Piazza Oberdan, 2
Farmacia Corso	401	27	Corso Italia, 14
Farmacia Croce Azzurra	661	39	Via Commerciale, 21
Farmacia De Leitenburg	1.950	128	Piazza S. Giovanni, 5
Farmacia Due Lucci	712	45	Via Ginnastica, 44
Farmacia Esculapio	1.175	108	Via Roma, 15
Farmacia Gemelli	955	52	Largo Vardabasso, 1
Farmacia Giglio	1.040	104	Via Belpoggio, 4
Farmacia Giustizia	735	43	Piazza Libertà, 6
Farmacia Igea	1.724	115	Via Ginnastica, 6
Farmacia Lloyd	549	24	Via dell'Orologio, 6
Farmacia Maddalena	4.576	283	Via dell'Istria, 33
Farmacia Madonna	991	74	Via Dante, 7
Farmacia Madonna del Mare	2.609	138	Largo Piave, 2
Farmacia Minerva	1.361	117	Piazza Giotti, 1
Farmacia Patuna	5.303	445	Campo San Giacomo, 1
Farmacia Redentore	578	36	Piazza Cavana, 1
Farmacia S.Andrea	1.097	76	Piazza Venezia, 2
Farmacia Salute	1.912	122	Via Giulia, 1
Farmacia Testa d'Oro	1.121	57	Via Mazzini, 43
Totale Distretto 2	42.404	2.716	

Totale Distretto 2 Anno 2004	29.558
Totale Distretto 2 Anno 2003	12.713

Ambito Territoriale del Distretto 3

Farmacia	Totale prenotazioni	<i>Disdette</i>	Indirizzo
Farmacia Altura	1.441	111	Via Alpi Giulie, 2
Farmacia Aquilinia	3.101	214	Via Flavia di Aquil., 39/C (Muggia)
Farmacia Baiamonti	4.086	290	Via Baiamonti, 50
Farmacia Costalunga	1.635	67	Via Costalunga, 318/a
Farmacia Flavia	3.781	201	Via Mascagni, 2
Farmacia Fumaneri	6.049	519	Via Curiel, 7/b
Farmacia Marina	270	12	Lungomare Venezia, 3 (Muggia)
Farmacia Rosandra	2.589	219	Bagnoli Rosandra, 74 (S.Dor. Valle)
Farmacia S.Lorenzo	1.546	50	Via di Servola, 44
Farmacia S.Rocco	1.906	164	Via Mazzini, 1/a (Muggia)
Totale Distretto 3	26.404	1.847	

Totale Distretto 3 Anno 2004	19.938
Totale Distretto 3 Anno 2003	9.710

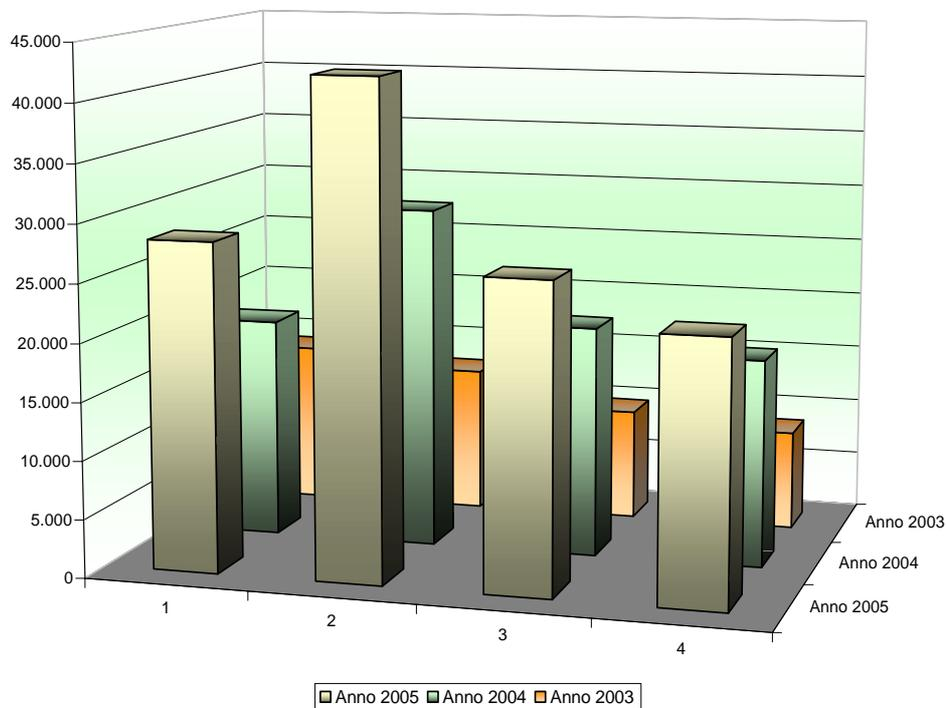
Ambito Territoriale del Distretto 4

Farmacia	Totale prenotazioni	<i>Disdette</i>	Indirizzo
Farmacia Busolini	1.157	80	Via Revoltella, 41
Farmacia Centauro	1.284	62	Via Rossetti, 33
Farmacia Croce Verde	2.751	283	Via Settefontane, 39
Farmacia Fontana Imperiale	2.044	96	Via Piccardi, 16
Farmacia Galeno	2.290	142	Piazzale Gioberti, 8
Farmacia Melara	633	31	Via Pasteur, 4/1
Farmacia Picciola	3.609	332	Via Oriani, 2
Farmacia Redenzione	1.141	53	Piazza Garibaldi, 4
Farmacia S.Giusto	1.574	108	Largo Sonnino, 4
Farmacia S.Luigi	1.101	73	Via Felluga, 46
Farmacia Samaritano	3.739	322	Piazza dell'Ospitale, 8
Farmacia Sansovino (dr. Penso)	1.162	147	Via Bernini, 4
Totale Distretto 4	22.485	1.729	

Totale Distretto 4 Anno 2004	17.910
Totale Distretto 4 Anno 2003	8.664

Fonte: dati estrapolati il 22/09/2006 da Business Objects, Prenotazioni_puntoPRNT_Struttura.rep

**Prenotazioni CUP in farmacia per ambito distrettuale
Confronto anni 2003-2004-2005**



**Prenotazioni CUP in farmacia
Confronto anni 2003-2004-2005**

	Anno 2003	Anno 2004	Anno 2005
<i>Gennaio</i>	2.947	6.251	9.306
<i>Febbraio</i>	2.950	6.164	8.821
<i>Marzo</i>	3.188	8.156	10.883
<i>Aprile</i>	2.702	6.732	10.503
<i>Maggio</i>	2.852	6.791	10.910
<i>Giugno</i>	2.788	6.499	9.489
<i>Luglio</i>	3.215	5.590	8.207
<i>Agosto</i>	2.788	6.198	8.692
<i>Settembre</i>	5.396	8.888	10.936
<i>Ottobre</i>	6.284	8.914	12.218
<i>Novembre</i>	5.550	8.643	10.912
<i>Dicembre</i>	4.498	7.676	8.715
Totali	45.158	86.502	119.592

4.3 L'AFFLUENZA AGLI SPORTELLI AMMINISTRATIVI

I dati relativi alla quantificazione sull'affluenza agli sportelli amministrativi possono essere rilevati dal sistema SIASI.

Per definire l'attività degli sportelli amministrativi sono state considerate tutte le attività che comportano movimenti nell' "anagrafe degli assistiti" come: attribuzione e cambio del medico di medicina generale, variazioni anagrafiche e sospensioni di assistenza, richieste di modulari di espatrio, rilascio di carnet della salute, registrazione di diritti all'esenzione.

Dall'analisi dei dati di seguito presentati emerge subito che il punto di maggiore affluenza è via Nordio, tendenza confermata anche rispetto alle rilevazioni degli anni precedenti.

Nella lettura dei dati va sempre tenuto presente che questa è una stima dell'affluenza agli sportelli comprendente anche le cosiddette operazioni di "back office", ossia quelle operazioni di variazione e cambiamento effettuate senza la presenza effettiva dell'utente, anche se, queste ultime, per quanto riguarda gli sportelli amministrativi, dovrebbero riguardare un numero irrisorio di casi.

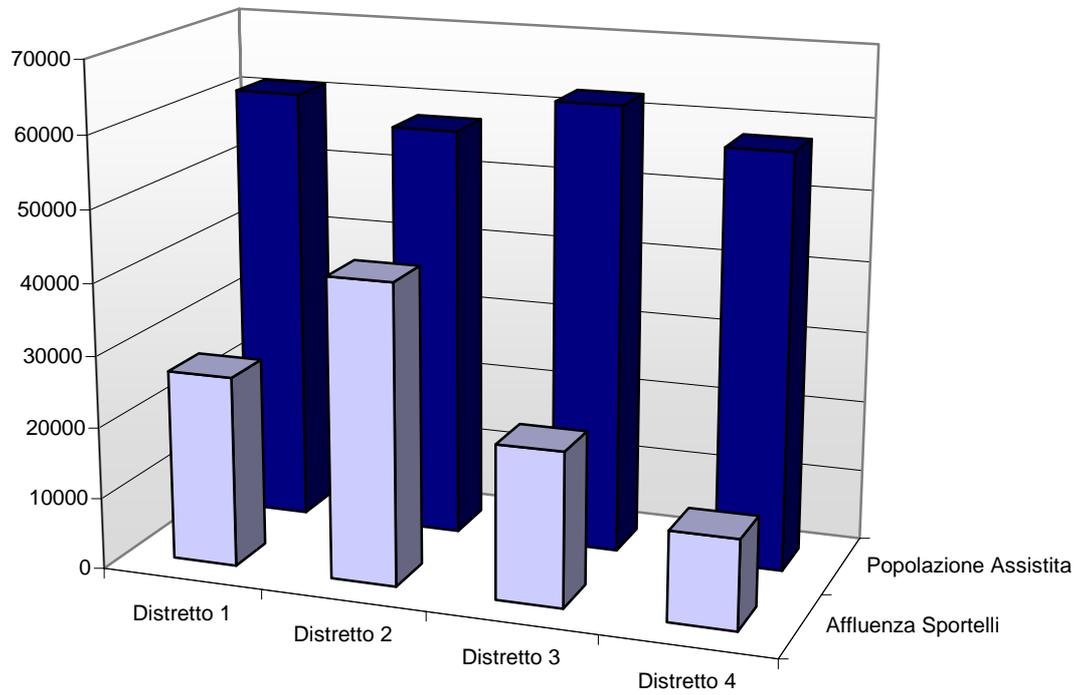
Per esempio, presso il punto di via Farneto vengono effettuate principalmente operazioni di "back office" riguardanti la variazione di dati anagrafici (520) e di indirizzo (425) degli assistiti.

	Popolazione Assistita	Affluenza sportelli
Distretto 1	61.150	26.737
Distretto 2	57.525	41.990
Distretto 3	62.573	21.538
Distretto 4	57.941	12.542

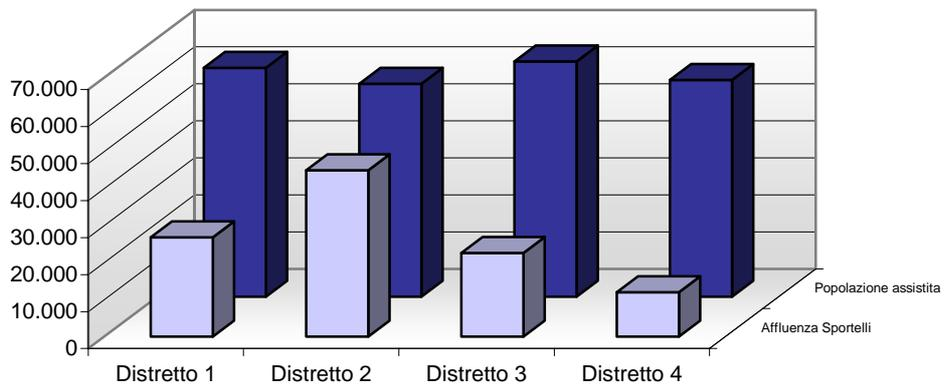
	Anno 2004		Anno 2003	
	Pop. assistita	Affluenza sportelli	Pop. assistita	Affluenza sportelli
Distretto 1	61.921	26.819	62.169	26.668
Distretto 2	57.543	44.952	57.452	43.558
Distretto 3	63.630	22.615	63.788	19.101
Distretto 4	58.637	11.970	58.708	9.473

Il distretto dove l'affluenza è maggiore è il Distretto 2, al quale afferisce Via Nordio, sia in termini di operazioni effettuate sia in termini percentuali rispetto agli altri distretti.

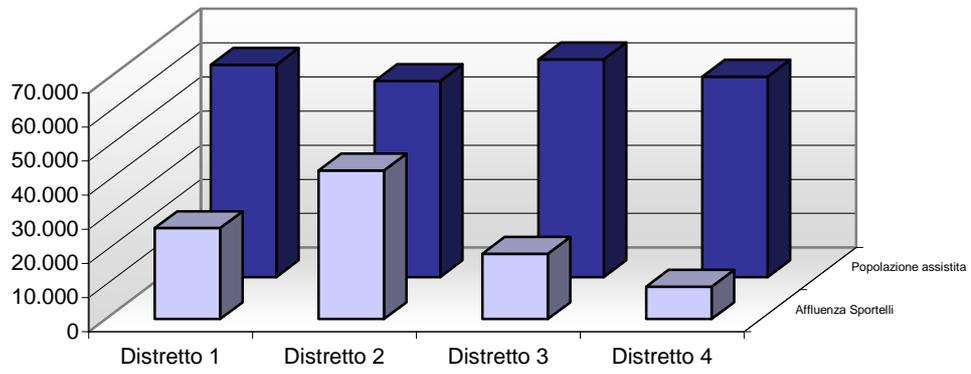
Anno 2005: Rapporto Popolazione Distretto / Affluenza agli sportelli



Confronto anno 2004



Confronto anno 2003



AFFLUENZA SPORTELLI AMMINISTRATIVI ANNO 2005

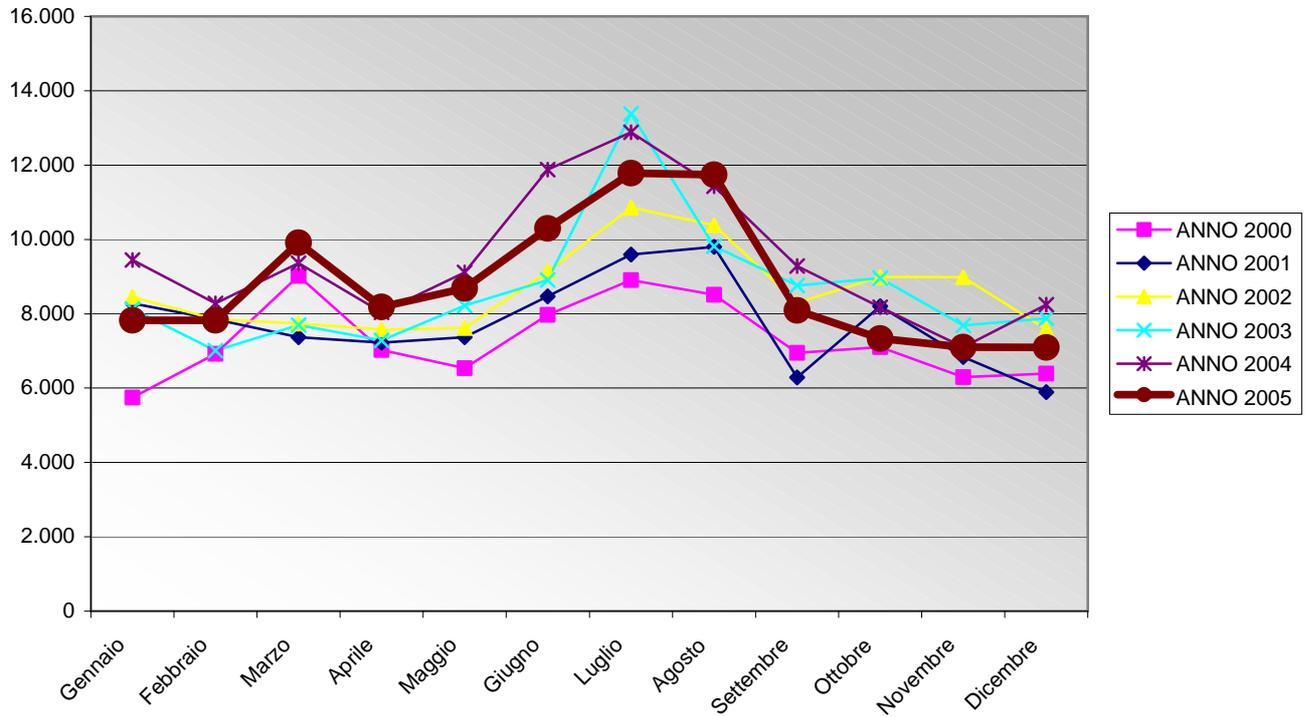
	GEN	FEB	MAR	APR	MAG	GIU	LUG	AGO	SET	OTT	NOV	DIC	Totali Struttura
FARNETO	187	269	282	199	151	201	171	109	66	69	61	92	1.857
STOCK	1.573	1.461	1.841	1.495	1.617	2.177	2.653	2.595	1.759	1.526	1.235	1.424	21.356
AURISINA	245	279	385	317	380	515	681	698	285	332	228	294	4.639
OPICINA	-	-	4	-	-	-	-	3	7	4	116	608	742
NORDIO	3.235	3.574	4.125	3.715	3.692	3.438	3.959	3.896	3.322	3.199	3.232	2.603	41.990
VESPUCCI	0	0	2	10	5	13	23	5	10	14	8	11	101
PUCCINI	1.149	1.075	1.527	1.264	1.426	1.947	1.843	1.876	1.147	1.003	1.052	873	16.182
MUGGIA	354	297	450	428	455	583	682	622	421	398	327	339	5.356
S.GIOVANNI	906	754	1.018	703	920	1.360	1.699	1.751	994	780	827	830	12.542
ALTRI*	172	112	276	57	33	61	68	185	81	9	18	18	1.090
Totali mensili	7.821	7.821	9.910	8.188	8.679	10.295	11.779	11.740	8.092	7.334	7.104	7.092	105.855

Prestazioni per le quali non è possibile identificare la Struttura che le ha eseguite

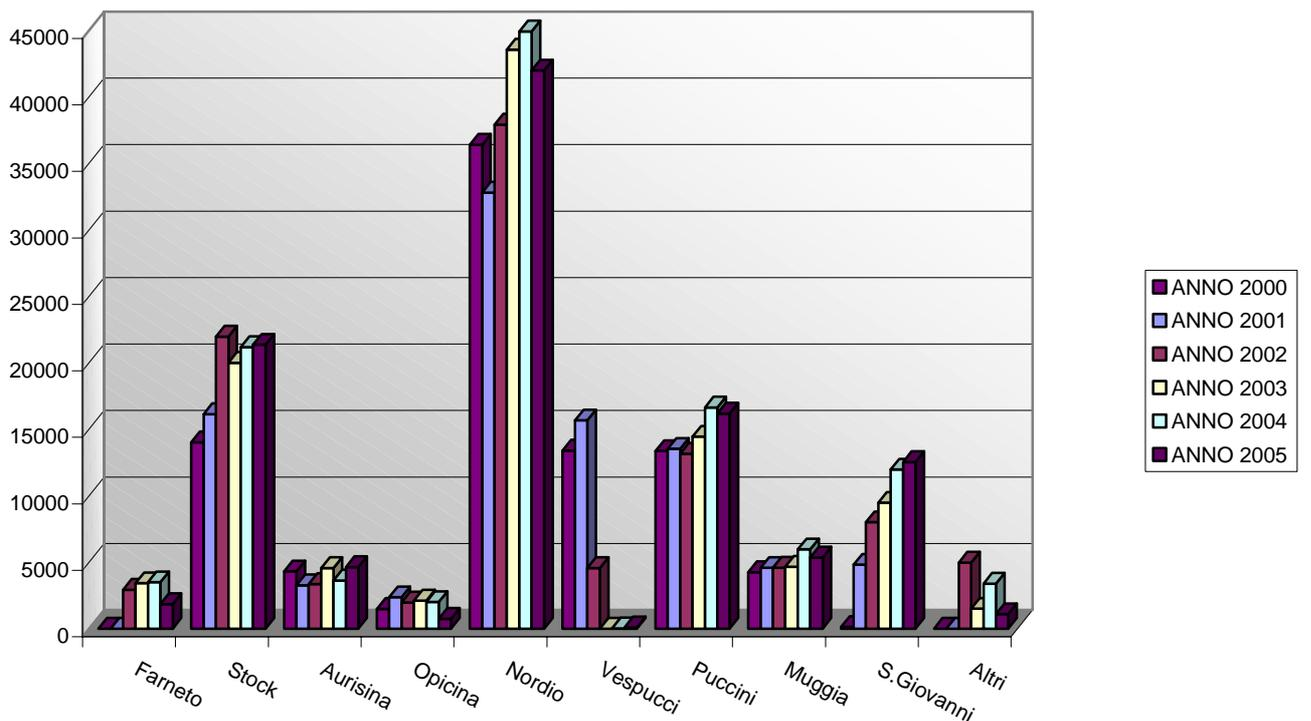
<i>Operazione</i>	2005	<i>2004</i>
CONVENZIONI INTERNAZIONALI - ITALIANI ALL'ESTERO	30.306	27.554
ASSISTITO - CAMBIO MEDICO	18.771	20.564
ASSISTITO - VARIAZIONE DATI ANAGRAFICI	13.069	16.477
ASSISTITO - ESENZIONI TICKET	13.094	14.208

(Fonte: INSIEL S.p.A., tabulato SIASI "SAN.11.KX.002.02" estrapolazione mensile)

SPORTELLI AMMINISTRATIVI ANDAMENTO MENSILE ANNI 2000 - 2005



SPORTELLI AMMINISTRATIVI RIEPILOGO PER STRUTTURA ANNI 2000 - 2005



Allegato n. 1

Esenzioni per patologia

suddivise per distretto al 31/12/2005

SISTEMA INFORMATIVO SANITARIO REGIONALE
 Azienda = A.S.S. N. 1 - TRIESTINA
 Distretto = DIS. NON RILEVATO-TRIESTE
 Esenzioni riferite al 2005-12-31

SAN.11.US.071-11

ESENZIONE	CLASSE 00-14	CLASSE 15-24	CLASSE 25-34	CLASSE 35-44	CLASSE 45-54	CLASSE 55-64	CLASSE 65-99	TOTALE
GRAVIDANZA E MATERNITA' RESPONSABILE	0	0	2	1	0	0	0	3
P13/1 INSUFFICIENZA RENALE	0	0	0	1	0	0	0	1
P15 IPERTENSIONE ARTERIOSA	0	0	0	1	3	4	9	17
P27/2 EPATITE CRONICA, CIRROSI EPAT./BILIARE	0	0	0	3	0	0	0	3
RBG010-NEUROFIBROMATOSI	1	0	0	0	0	0	0	1
RI0060-SPRUE CELIACA	0	1	0	1	0	0	0	2
S36 INVALIDITA' DI GUERRA CAT. 6-8	0	0	0	0	0	0	1	1
S37 INVALIDITA' SUL LAVORO MINORE 2/3	0	0	0	0	1	0	0	1
S38 INFORTUNIO SUL LAVORO O MALATTIA PROF.	0	0	0	3	1	1	2	7
S39 INVALIDITA' DI SERVIZIO CAT.6-8	0	0	0	1	2	0	1	4
S48 INVALIDITA' DI GUERRA CATEGORIA DA 1 A 5	0	0	0	0	0	0	2	2
S51 INVALIDITA' CIVILE > 2/3	0	0	0	1	3	0	9	13
S52 INVALIDITA' CIVILE (ASSEGNO ACCOMP.)	0	0	1	1	1	1	19	23
S53 CECITA' O SORDITA' E MUTISMO	0	0	0	1	0	0	3	4
S57 INVALIDI CIVILI AL 100%	0	0	0	2	1	1	24	28
S58 CECITA' ASSOLUTA	0	1	0	0	0	0	1	2
002-AFFEZIONI DEL SISTEMA CIRCOLATORIO	0	0	1	1	0	4	8	14
002A-MALATTIE CARDIACHE E DEL CIRCOLO POLMONARE	0	0	0	1	3	6	4	14
002B-MALATTIE CEREBROVASCOLARI	0	0	0	0	1	0	1	2
006-ARTRITE REUMATOIDE	0	0	0	0	1	3	0	4
007-ASMA	1	0	1	0	0	0	0	2
008-CIRROSI EPATICA, CIRROSI BILIARE	0	0	0	0	0	1	0	1
009-COLITE ULCEROSA E MALATTIA DI CROHN	0	0	0	1	0	2	0	3
011-DEMENZE	0	0	0	0	0	0	1	1
012-DIABETE INSIPIDO	0	0	0	0	0	1	0	1
013-DIABETE MELLITO	0	0	0	0	5	7	21	33
014-DIPENDENZA DA STUPEFACENTI E ALCOOL	0	0	2	1	0	1	0	4
016-EPATITE CRONICA (ATTIVA)	0	0	0	0	0	2	0	2
017-EPILESSIA	0	1	0	0	1	0	0	2
019-GLAUCOMA	0	0	0	0	0	0	5	5
020-INFEZIONE DA HIV	0	0	0	1	0	0	0	1
023-INSUFFICIENZA RENALE CRONICA	0	0	0	0	0	0	3	3
024-INSUFFICIENZA RESPIRATORIA CRONICA	0	0	0	0	0	0	1	1
025-IPERCOLESTEROLEMIA FAMILIARE-PRIMITIVA	0	0	0	4	3	6	3	16
026-IPERPARATIROIDISMO, IPOPARATIROIDISMO	0	0	0	0	0	0	1	1
027-IPOTIROIDISMO CONGENITO ED ACQUISITO	0	1	0	2	0	1	2	6
030-MALATTIA DI SJOGREN	0	0	0	0	0	0	1	1
031-IPERTENSIONE ARTERIOSA CON DANNO D'ORGANO	0	0	0	1	2	9	26	38
031A-IPERTENSIONE ARTERIOSA SENZA DANNO D'ORGANO	0	0	0	0	4	2	8	14
034-MIASTENIA GRAVE	0	0	0	0	1	0	0	1

SISTEMA INFORMATIVO SANITARIO REGIONALE
 Azienda = A.S.S. N. 1 - TRIESTINA
 Distretto = DIS. NON RILEVATO-TRIESTE
 Esenzioni riferite al 2005-12-31

SAN.11.US.071-11

ESENZIONE	CLASSE 00-14	CLASSE 15-24	CLASSE 25-34	CLASSE 35-44	CLASSE 45-54	CLASSE 55-64	CLASSE 65-99	TOTALE
035-MORBO DI BASEDOW, IPERTIROIDISMO	0	0	0	0	1	2	0	3
038-MORBO PARKINSON, MALATTIE EXTRAPIRAMIDALI	0	0	0	0	0	0	1	1
040-NEONATI PREMATURI, A TERMINE CON RICOVERO	1	0	0	0	0	0	0	1
045-PSORIASI (ARTROPATICA, PUSTOLOSА, ERITROD.)	0	0	0	0	0	1	0	1
046-SCLEROSI MULTIPLA	0	0	1	1	0	1	0	3
048-PATOLOGIE NEOPLASTICHE MALIGNЕ	0	1	0	7	3	6	26	43
051-SOGG. NATI CON GRAVI DEFICIT FISICI,...	2	0	0	0	0	0	0	2
052-SOGGETTI SOTTOPOSTI A TRAPIANTO	0	0	0	0	0	1	0	1
054-SPONDILITE ANCHILOSANTE	0	0	0	0	0	1	0	1
055-TUBERCOLOSI (ATTIVA BACILLIFERA)	0	0	0	0	1	2	0	3
056-TIROIDITE DI HASHIMOTO	0	1	0	3	0	1	0	5

SISTEMA INFORMATIVO SANITARIO REGIONALE

SAN.11.US.071-11

Azienda = A.S.S. N. 1 - TRIESTINA

Distretto = DIS.N. 01 - VIA STOCK

Esenzioni riferite al 2005-12-31

ESENZIONE	CLASSE 00-14	CLASSE 15-24	CLASSE 25-34	CLASSE 35-44	CLASSE 45-54	CLASSE 55-64	CLASSE 65-99	TOTALE
GRAVIDANZA E MATERNITA' RESPONSABILE	0	9	176	90	0	0	0	275
P03 ARTRITE REUMATOIDE	1	0	2	2	4	5	37	51
P08 IMMUNODEFICIENZE CONGENITE	0	0	3	2	1	0	0	6
P09 PEMFIGO E PEMFIGOIDI	0	0	0	0	0	0	3	3
P11 EMOGLOBINOPATIE, ALTRE ANEMIE CONGENITE	0	1	1	0	0	0	0	2
P13/1 INSUFFICIENZA RENALE	0	1	0	1	1	1	8	12
P15 IPERTENSIONE ARTERIOSA	0	1	0	17	45	109	584	756
P16/2 MIOPATIE CONGENITE	0	0	0	0	1	0	0	1
P18 TBC ATTIVA BACILLIFERA	0	1	2	4	3	8	8	26
P20 DIABETE MELLITO	0	0	0	0	0	0	3	3
P21/2 SINDROME DI TURNER	0	0	0	1	0	0	0	1
P21/3 ENDOCRINOPATIE CONGENITE	1	3	3	4	0	0	0	11
P25 SPASTICITA' DA CEREBROPATIA	0	0	1	0	0	0	0	1
P27/1 CIRROSI EPATICA SCOMPENSATA	0	0	0	0	2	2	5	9
P27/2 EPATITE CRONICA, CIRROSI EPAT./BILIARE	1	0	3	7	11	6	16	44
P34 EPILESSIA	0	0	1	0	0	0	0	1
P37 DONATORI DI ORGANO/MIDOLLO EMOPOIETICO	0	0	0	0	1	2	1	4
P42 INVALIDITA' VITTIME DEL TERRORISMO	0	0	0	0	0	0	1	1
P43 IPERCOLESTEROLEMIA FAMILIARE	0	0	1	1	0	6	22	30
P48 EMOCROMATOSI SIDEROSI TALASSEMIA	0	0	1	0	0	0	0	1
RA0030-MALATTIA DI LYME	1	0	5	11	10	20	18	65
RBG010-NEUROFIBROMATOSI	1	0	0	0	1	0	0	2
RCG020-SINDROMI ADRENOGENITALI CONGENITE	0	0	1	1	0	0	0	2
RCG030-POLIENDOCRINOPATIE AUTOIMMUNI	0	0	0	1	0	0	0	1
RCG040-DISTURBI METABOLISMO AMINOACIDI	0	0	1	0	1	0	0	2
RCG070-ALTER.CONG.METAB. LIPOPROTEINE	0	0	0	1	0	0	0	1
RCG100-ALT.MET. DEL FERRO	0	0	0	1	2	3	1	7
RCG110-PORFIRIE	1	0	0	0	0	0	0	1
RCG150-ISTIOCITOSI CRONICHE	0	0	0	0	0	1	0	1
RCG160-IMMUNODEFICIENZE PRIMARIE	0	0	0	1	0	0	0	1
RC0040-PUBERTA' PRECOCE IDIOPATICA	2	0	0	0	0	0	0	2
RC0170-RACHITISMO IPOFOSFATEMICO VITAMINA D RESIST	0	0	0	0	0	1	0	1
RDG010-ANEMIE EREDITARIE	0	0	0	0	0	1	0	1
RDG020-DIFETTI EREDITARI DELLA COAGULAZIONE	0	0	2	0	1	0	0	3
RDG040-TROMBOCITOPENIE PRIMARIE EREDITARIE	0	0	0	1	0	0	0	1
RD0030-PORPORA DI SHONLEIN-HENOCH	0	1	0	0	0	0	0	1
RFG040-MALATTIE SPINOCEREBELLARI	1	0	0	0	0	0	0	1
RFG080-DISTROFIE MUSCOLARI	0	1	0	0	0	1	0	2
RFG090-DISTROFIE MIOTONICHE	0	0	0	1	0	0	0	1
RFG100-PARALISI NORMOKALIEMICHE, IPO, IPERKALIEMICHE	0	0	0	0	1	0	0	1

SISTEMA INFORMATIVO SANITARIO REGIONALE
 Azienda = A.S.S. N. 1 - TRIESTINA
 Distretto = DIS.N. 01 - VIA STOCK
 Esenzioni riferite al 2005-12-31

SAN.11.US.071-11

ESENZIONE	CLASSE 00-14	CLASSE 15-24	CLASSE 25-34	CLASSE 35-44	CLASSE 45-54	CLASSE 55-64	CLASSE 65-99	TOTALE
RF0110-DISTROFIE RETINICHE EREDITARIE	1	0	0	1	1	0	0	3
RF0080-COREA DI HUNTINGTON	0	0	0	0	0	1	0	1
RF0100-SCLEROSI LATERALE AMIOTROFICA	0	0	0	0	0	0	1	1
RF0280-CERATOCONO	0	0	1	0	0	0	0	1
RG0030-POLIARTERITE NODOSA	0	0	0	1	0	2	0	3
RG0040-MALATTIA DI KAWASAKI	2	0	0	0	0	0	0	2
RG0100-TELEANGECTASIA EMORRAGICA EREDITARIA	0	0	0	1	0	0	0	1
RI0010-ACALASIA	0	0	1	0	0	0	1	2
RI0060-SPRUE CELIACA	19	17	17	13	10	7	6	89
RL0020-DERMATITE ERPETIFORME	0	0	0	1	1	2	0	4
RL0030-PEMFIGO	0	0	0	0	0	1	0	1
RL0040-PEMFIGOIDE BOLLOSO	0	0	0	0	0	0	1	1
RMG010-CONNETTIVITE INDIFFERENZIATA	0	0	2	2	0	0	1	5
RM0010-DERMATOMIOSITE	0	0	0	0	1	0	1	2
RM0020-POLIMIOSITE	0	0	0	0	0	0	1	1
RM0030-CONNETTIVITE MISTA	0	0	0	1	2	1	3	7
RNG050-CONDRODISTROFIE CONGENITE	0	0	1	0	0	0	0	1
RNG060-OSTEODISTROFIE CONGENITE	1	0	0	0	0	1	0	2
RN0630-PSEUDOXANTOMA ELASTICO	0	0	1	0	0	0	0	1
RN0660-SINDROME DI DOWN	0	1	0	0	0	0	0	1
RN0680-SINDROME DI TURNER	0	2	1	1	0	1	0	5
RN0750-SCLEROSI TUBEROSA	1	0	0	1	1	0	0	3
RN0870-SINDROME DI DUBOWITZ	1	0	0	0	0	0	0	1
RN1010-SINDROME DI NOONAN	1	0	0	0	0	0	0	1
RN1300-SINDROME DI ANGELMAN	1	0	0	0	0	0	0	1
RN1320-SINDROME DI MARFAN	2	0	1	1	0	0	0	4
RN1360-SINDROME DI ALPORT	1	0	1	0	0	0	0	2
RN1510-SINDROME DI KLIPPEL-TRENAUNAY	0	0	0	1	0	0	0	1
RN1650-SINDROME DEL NEVO DISPLASTICO	0	0	1	1	0	0	0	2
S36 INVALIDITA' DI GUERRA CAT. 6-8	0	0	0	0	0	0	39	39
S37 INVALIDITA' SUL LAVORO MINORE 2/3	0	0	0	6	8	21	31	66
S38 INFORTUNIO SUL LAVORO O MALATTIA PROF.	0	0	11	20	55	71	78	235
S39 INVALIDITA' DI SERVIZIO CAT.6-8	0	0	1	5	19	65	137	227
S48 INVALIDITA' DI GUERRA CATEGORIA DA 1 A 5	0	0	0	0	0	5	94	99
S49 INVALIDITA' LAVORO SUPERIORE A DUE TERZI	0	0	0	1	2	9	11	23
S50 INVALIDITA' DI SERVIZIO CAT. DA 2 A 5	0	0	0	0	3	4	33	40
S51 INVALIDITA' CIVILE > 2/3	3	6	21	64	68	143	421	726
S52 INVALIDITA' CIVILE (ASSEGNO ACCOMP.)	14	12	21	24	26	39	664	800
S53 CECITA' O SORDITA' E MUTISMO	6	3	8	11	3	9	51	91
S56 GRANDI INVALIDI DI SERVIZIO CAT. I	0	0	0	0	1	2	2	5

SISTEMA INFORMATIVO SANITARIO REGIONALE
 Azienda = A.S.S. N. 1 - TRIESTINA
 Distretto = DIS.N. 01 - VIA STOCK
 Esenzioni riferite al 2005-12-31

SAN.11.US.071-11

ESENZIONE	CLASSE 00-14	CLASSE 15-24	CLASSE 25-34	CLASSE 35-44	CLASSE 45-54	CLASSE 55-64	CLASSE 65-99	TOTALE
S57 INVALIDI CIVILI AL 100%	6	10	15	26	38	89	457	641
S58 CECITA' ASSOLUTA	0	0	1	4	7	2	29	43
S59 GRANDI INV. DEL LAVORO	0	0	0	0	0	0	4	4
001-ACROMEGALIA E GIGANTISMO	0	0	0	1	0	2	2	5
002-AFFEZIONI DEL SISTEMA CIRCOLATORIO	7	8	7	36	79	229	778	1144
002A-MALATTIE CARDIACHE E DEL CIRCOLO POLMONARE	3	5	11	24	47	168	243	501
002B-MALATTIE CEREBROVASCOLARI	0	0	3	2	3	12	10	30
002C-MALATTIE DELLE ARTERIE, ARTERIOLE, VASI LINF.	0	2	1	5	4	20	19	51
003-ANEMIA EMOLITICA ACQUISITA DA AUTOIMMUNIZ.	0	0	0	0	1	2	0	3
004-ANEMIE EMOLITICHE EREDITARIE	0	0	1	0	0	0	0	1
005-ANORESSIA NERVOSA, BULIMIA	0	2	0	2	2	0	0	6
006-ARTRITE REUMATOIDE	2	3	9	17	23	54	87	195
007-ASMA	37	31	42	76	61	59	54	360
008-CIRROSI EPATICA, CIRROSI BILIARE	0	0	0	0	7	30	32	69
009-COLITE ULCEROSA E MALATTIA DI CROHN	2	5	23	30	15	25	28	128
010-CONNETTIVITE MISTA	0	0	1	0	0	1	0	2
011-DEMENZE	0	0	0	0	0	0	6	6
012-DIABETE INSIPIDO	1	0	2	1	0	0	2	6
013-DIABETE MELLITO	7	15	28	66	160	461	1347	2084
014-DIPENDENZA DA STUPEFACENTI E ALCOOL	0	0	3	4	2	0	0	9
015-DISTURBI INTERESSANTI SISTEMA IMMUNITARIO	1	0	7	3	5	2	2	20
016-EPATITE CRONICA (ATTIVA)	1	1	17	37	28	42	48	174
017-EPILESSIA	19	12	21	24	22	31	29	158
018-FIBROSI CISTICA	1	1	1	0	0	1	1	5
019-GLAUCOMA	0	2	4	15	27	117	642	807
020-INFEZIONE DA HIV	1	0	6	5	5	2	1	20
021-INSUFFICIENZA CARDIACA	1	1	1	1	10	15	49	78
022-INSUFF. CORTICOSURRENALE CRONICA	0	0	0	2	1	2	0	5
023-INSUFFICIENZA RENALE CRONICA	1	0	5	5	14	33	109	167
024-INSUFFICIENZA RESPIRATORIA CRONICA	0	0	0	1	0	4	20	25
025-IPERCOLESTEROLEMIA FAMILIARE-PRIMITIVA	0	3	17	61	134	329	515	1059
026-IPERPARATIROIDISMO, IPOPARATIROIDISMO	0	1	1	1	0	6	4	13
027-IPOTIROIDISMO CONGENITO ED ACQUISITO	3	7	31	43	64	79	65	292
028-LUPUS ERITEMATOSO SISTEMICO	0	0	4	12	5	10	7	38
029-MALATTIA DI ALZHEIMER	0	0	0	0	0	0	1	1
030-MALATTIA DI SJOGREN	0	0	0	3	2	6	3	14
031-IPERTENSIONE ARTERIOSA CON DANNO D'ORGANO	0	2	11	60	287	893	2556	3809
031A-IPERTENSIONE ARTERIOSA SENZA DANNO D'ORGANO	0	1	9	46	159	344	682	1241
032-MALATTIA O SINDROME DI CUSHING	0	0	0	2	0	0	0	2
033-MALATTIE DA DIFETTI DELLA COAGULAZIONE	0	0	1	3	0	3	3	10

SISTEMA INFORMATIVO SANITARIO REGIONALE
 Azienda = A.S.S. N. 1 - TRIESTINA
 Distretto = DIS.N. 01 - VIA STOCK
 Esenzioni riferite al 2005-12-31

SAN.11.US.071-11

ESENZIONE	CLASSE 00-14	CLASSE 15-24	CLASSE 25-34	CLASSE 35-44	CLASSE 45-54	CLASSE 55-64	CLASSE 65-99	TOTALE
034-MIASTENIA GRAVE	0	1	1	3	0	2	2	9
035-MORBO DI BASEDOW, IPERTIROIDISMO	0	4	10	29	33	52	15	143
037-MORBO DI PAGET	0	0	0	0	0	1	0	1
038-MORBO PARKINSON, MALATTIE EXTRAPIRAMIDALI	0	0	0	0	0	13	76	89
039-NANISMO IPOFISARIO	2	9	2	0	0	0	1	14
040-NEONATI PREMATURI, A TERMINE CON RICOVERO	87	0	0	0	0	0	0	87
042-PANCREATITE CRONICA	0	0	0	1	1	2	2	6
044-PSICOSI	0	0	1	8	5	10	6	30
045-PSORIASI (ARTROPATICA, PUSTOLOSA, ERITROD.)	0	0	0	10	10	13	9	42
046-SCLEROSI MULTIPLA	0	2	6	19	18	7	5	57
047-SCLEROSI SISTEMICA (PROGRESSIVA)	0	0	1	0	1	3	1	6
048-PATOLOGIE NEOPLASTICHE MALIGNI	9	9	45	142	329	697	1803	3034
049-PLURIPATOLOGIE CON DANNI IRREVERSIBILI	1	0	0	0	2	2	3	8
050-SOGGETTI IN ATTESA DI TRAPIANTO	1	0	1	1	1	1	1	6
051-SOGG. NATI CON GRAVI DEFICIT FISICI,...	49	20	7	3	2	0	0	81
052-SOGGETTI SOTTOPOSTI A TRAPIANTO	2	1	1	3	10	11	5	33
053-SOGGETTI SOTTOPOSTI A TRAPIANTO DI CORNEA	0	0	3	2	2	3	1	11
054-SPONDILITE ANCHILOSANTE	0	0	1	2	1	5	1	10
055-TUBERCOLOSI (ATTIVA BACILLIFERA)	0	0	1	0	2	5	9	17
056-TIROIDITE DI HASHIMOTO	2	6	35	62	86	109	35	335

SISTEMA INFORMATIVO SANITARIO REGIONALE
 Azienda = A.S.S. N. 1 - TRIESTINA
 Distretto = DIS.N. 02 - VIA NORDIO
 Esenzioni riferite al 2005-12-31

SAN.11.US.071-11

ESENZIONE	CLASSE 00-14	CLASSE 15-24	CLASSE 25-34	CLASSE 35-44	CLASSE 45-54	CLASSE 55-64	CLASSE 65-99	TOTALE
GRAVIDANZA E MATERNITA' RESPONSABILE	0	18	172	104	0	0	0	294
P03 ARTRITE REUMATOIDE	0	2	0	2	4	5	30	43
P08 IMMUNODEFICIENZE CONGENITE	1	0	0	3	4	0	3	11
P09 PEMFIGO E PEMFIGOIDI	0	0	0	0	0	0	3	3
P11 EMOGLOBINOPATIE, ALTRE ANEMIE CONGENITE	0	0	0	1	0	0	1	2
P13/1 INSUFFICIENZA RENALE	0	1	2	0	2	6	3	14
P15 IPERTENSIONE ARTERIOSA	0	1	0	13	34	120	748	916
P18 TBC ATTIVA BACILLIFERA	0	0	0	4	3	8	10	25
P21/2 SINDROME DI TURNER	0	0	0	0	1	0	0	1
P21/3 ENDOCRINOPATIE CONGENITE	2	3	8	3	1	2	0	19
P25 SPASTICITA' DA CEREBROPATIA	0	1	0	0	0	0	0	1
P27/1 CIRROSI EPATICA SCOMPENSATA	0	0	0	0	2	1	4	7
P27/2 EPATITE CRONICA, CIRROSI EPAT./BILIARE	0	1	3	14	11	8	11	48
P33 FENILCHETONURIA, ERRORI CONG.METABOLISMO	0	0	0	0	0	1	0	1
P37 DONATORI DI ORGANO/MIDOLLO EMOPOIETICO	0	0	0	1	1	0	1	3
P43 IPERCOLESTEROLEMIA FAMILIARE	0	0	0	0	3	2	23	28
RA0030-MALATTIA DI LYME	0	3	4	1	10	10	5	33
RBG010-NEUROFIBROMATOSI	0	1	0	0	0	0	0	1
RCG020-SINDROMI ADRENOGENITALI CONGENITE	2	3	0	0	0	0	0	5
RCG040-DISTURBI METABOLISMO AMINOACIDI	1	0	0	0	0	0	0	1
RCG060-DISTURBI METABOLISMO CARBOIDRATI	0	0	0	2	0	0	0	2
RCG070-ALTER.CONG.METAB. LIPOPROTEINE	0	0	0	1	0	0	0	1
RCG080-DISTURBI DA ACCUMULO DI LIPIDI	0	0	0	1	0	0	0	1
RCG100-ALT.MET. DEL FERRO	0	0	0	0	3	0	1	4
RCG130-AMILIODOSI PRIMARIE E FAMILIARI	0	0	0	0	0	1	1	2
RCG160-IMMUNODEFICIENZE PRIMARIE	0	0	0	1	0	0	0	1
RC0020-SINDROME DI KALLMANN	0	1	0	0	0	0	0	1
RC0040-PUBERTA' PRECOCE IDIOPATICA	2	0	0	0	0	0	0	2
RC0150-MALATTIA DI WILSON	1	0	0	0	0	0	0	1
RC0200-CARENZA CONGENITA DI ALFA1 ANTITRIPSINA	0	0	0	0	2	0	0	2
RC0210-MALATTIA DI BEHCET	0	0	2	0	0	0	0	2
RDG010-ANEMIE EREDITARIE	0	2	1	2	0	1	0	6
RFG060-NEUROPATIE EREDITARIE	2	0	0	1	0	0	0	3
RFG110-DISTROFIE RETINICHE EREDITARIE	0	0	1	1	3	0	0	5
RF0030-MALATTIA DI LEIGH	1	0	0	0	0	0	0	1
RF0100-SCLEROSI LATERALE AMIOTROFICA	0	0	0	0	0	0	1	1
RF0180-POLINEUROPATIA CRONICA INF. DEMIELINIZZANTE	0	0	0	0	0	0	1	1
RF0280-CHERATOCONO	0	0	0	0	1	0	0	1
RG0030-POLIARTERITE NODOSA	0	0	0	1	0	0	0	1

SISTEMA INFORMATIVO SANITARIO REGIONALE
 Azienda = A.S.S. N. 1 - TRIESTINA
 Distretto = DIS.N. 02 - VIA NORDIO
 Esenzioni riferite al 2005-12-31

SAN.11.US.071-11

ESENZIONE	CLASSE 00-14	CLASSE 15-24	CLASSE 25-34	CLASSE 35-44	CLASSE 45-54	CLASSE 55-64	CLASSE 65-99	TOTALE
RG0040-MALATTIA DI KAWASAKI	1	0	0	0	0	0	0	1
RG0090-ARTERITE DI TAKAYASU	0	0	0	0	0	1	0	1
RI0040-SINDROME DA PSEUDO-OSTRUZIONE INTESTINALE	0	1	0	0	0	0	0	1
RI0060-SPRUE CELIACA	28	14	20	12	5	7	2	88
RJ0020-FIBROSI RETROPERITONEALE	0	0	0	0	1	0	0	1
RJ0030-CISTITE INTERSTIZIALE	0	0	0	2	1	0	0	3
RL0040-PEMFIGOIDE BOLLOSO	0	0	0	0	0	0	1	1
RL0050-PEMFIGOIDE BENIGNO DELLE MUCOSE	0	0	0	0	0	0	1	1
RL0060-LICHEN SCLEROSUS ET ATROPHICUS	0	0	0	0	0	1	1	2
RMG010-CONNETTIVITE INDIFFERENZIATA	0	0	1	0	0	0	0	1
RM0010-DERMATOMIOSITE	0	0	0	0	0	0	1	1
RM0030-CONNETTIVITE MISTA	0	0	2	0	0	0	0	2
RNG060-OSTEODISTROFIE CONGENITE	0	1	0	0	0	0	0	1
RN0200-MALATTIA DI HIRSCHSPRUNG	1	0	0	0	0	0	0	1
RN0670-MALATTIA DEL CRI DU CHAT	1	0	0	0	0	0	0	1
RN0680-SINDROME DI TURNER	0	1	1	0	0	1	0	3
RN0690-SINDROME DI KLINEFELTER	0	1	0	1	0	0	0	2
RN1010-SINDROME DI NOONAN	0	1	0	0	0	0	0	1
RN1300-SINDROME DI ANGELMAN	0	1	0	0	0	0	0	1
RN1320-SINDROME DI MARFAN	1	0	1	0	0	0	0	2
RN1650-SINDROME DEL NEVO DISPLASTICO	0	0	0	0	1	0	0	1
RN1700-SINDROME DI SJVGREN-LARSONN	0	0	0	0	0	0	1	1
S36 INVALIDITA' DI GUERRA CAT. 6-8	0	0	0	0	0	0	41	41
S37 INVALIDITA' SUL LAVORO MINORE 2/3	0	1	1	9	4	15	31	61
S38 INFORTUNIO SUL LAVORO O MALATTIA PROF.	0	0	5	33	44	81	83	246
S39 INVALIDITA' DI SERVIZIO CAT.6-8	0	0	1	3	24	54	94	176
S48 INVALIDITA' DI GUERRA CATEGORIA DA 1 A 5	0	0	0	0	1	2	74	77
S49 INVALIDITA' LAVORO SUPERIORE A DUE TERZI	0	0	2	3	2	3	9	19
S50 INVALIDITA' DI SERVIZIO CAT. DA 2 A 5	0	0	0	0	3	11	27	41
S51 INVALIDITA' CIVILE > 2/3	1	8	22	63	92	158	476	820
S52 INVALIDITA' CIVILE (ASSEGNO ACCOMP.)	10	11	10	31	31	50	558	701
S53 CECITA' O SORDITA' E MUTISMO	1	3	11	6	10	12	52	95
S56 GRANDI INVALIDI DI SERVIZIO CAT. I	0	0	0	0	0	0	4	4
S57 INVALIDI CIVILI AL 100%	4	9	17	49	61	123	613	876
S58 CECITA' ASSOLUTA	0	0	1	5	7	4	22	39
S59 GRANDI INV. DEL LAVORO	0	0	0	0	1	1	1	3

SISTEMA INFORMATIVO SANITARIO REGIONALE

SAN.11.US.071-11

Azienda = A.S.S. N. 1 - TRIESTINA

Distretto = DIS.N. 02 - VIA NORDIO

Esenzioni riferite al 2005-12-31

ESENZIONE	CLASSE 00-14	CLASSE 15-24	CLASSE 25-34	CLASSE 35-44	CLASSE 45-54	CLASSE 55-64	CLASSE 65-99	TOTALE
001-ACROMEGALIA E GIGANTISMO	0	0	0	1	0	1	0	2
002-AFFEZIONI DEL SISTEMA CIRCOLATORIO	9	10	16	30	71	193	596	925
002A-MALATTIE CARDIACHE E DEL CIRCOLO POLMONARE	2	1	11	32	53	153	292	544
002B-MALATTIE CEREBROVASCOLARI	0	0	0	0	4	6	13	23
002C-MALATTIE DELLE ARTERIE, ARTERIOLE, VASI LINF.	0	0	0	2	6	13	28	49
003-ANEMIA EMOLITICA ACQUISITA DA AUTOIMMUNIZ.	0	0	0	1	0	0	1	2
005-ANORESSIA NERVOSA, BULIMIA	0	1	1	0	0	0	0	2
006-ARTRITE REUMATOIDE	1	0	9	15	30	33	55	143
007-ASMA	21	35	31	56	51	49	31	274
008-CIRROSI EPATICA, CIRROSI BILIARE	0	0	1	4	10	21	30	66
009-COLITE ULCEROSA E MALATTIA DI CROHN	0	2	10	22	30	14	31	109
010-CONNETTIVITE MISTA	0	0	0	1	1	0	0	2
011-DEMENZE	0	0	0	0	0	1	4	5
012-DIABETE INSIPIDO	0	0	1	1	0	1	2	5
013-DIABETE MELLITO	5	7	27	65	169	448	1288	2009
014-DIPENDENZA DA STUPEFACENTI E ALCOOL	0	2	11	10	3	1	3	30
015-DISTURBI INTERESSANTI SISTEMA IMMUNITARIO	2	0	2	0	2	5	4	15
016-EPATITE CRONICA (ATTIVA)	0	1	13	46	40	34	41	175
017-EPILESSIA	15	24	30	29	35	19	41	193
018-FIBROSI CISTICA	0	0	0	2	1	6	7	16
019-GLAUCOMA	1	0	4	13	30	93	674	815
020-INFEZIONE DA HIV	0	0	4	15	6	3	0	28
021-INSUFFICIENZA CARDIACA	0	0	1	0	10	14	56	81
022-INSUFF. CORTICOSURRENALE CRONICA	0	0	0	0	3	0	1	4
023-INSUFFICIENZA RENALE CRONICA	0	0	3	11	13	25	108	160
024-INSUFFICIENZA RESPIRATORIA CRONICA	0	0	0	0	3	12	13	28
025-IPERCOLESTEROLEMIA FAMILIARE-PRIMITIVA	0	1	15	51	124	265	445	901
026-IPERPARATIROIDISMO, IPOPARATIROIDISMO	0	1	1	1	7	3	5	18
027-IPOTIROIDISMO CONGENITO ED ACQUISITO	3	6	21	39	62	69	49	249
028-LUPUS ERITEMATOSO SISTEMICO	1	0	4	8	12	5	8	38
029-MALATTIA DI ALZHEIMER	0	0	0	0	0	0	1	1
030-MALATTIA DI SJOGREN	0	0	0	1	3	2	8	14
031-IPERTENSIONE ARTERIOSA CON DANNO D'ORGANO	2	2	11	77	239	712	2395	3438
031A-IPERTENSIONE ARTERIOSA SENZA DANNO D'ORGANO	0	0	5	25	132	274	636	1072
033-MALATTIE DA DIFETTI DELLA COAGULAZIONE	0	0	3	2	0	0	4	9
034-MIASTEMIA GRAVE	0	0	1	1	4	4	3	13
035-MORBO DI BASEDOW, IPERTIROIDISMO	1	2	13	31	31	29	22	129
037-MORBO DI PAGET	0	0	0	0	1	0	1	2
038-MORBO PARKINSON, MALATTIE EXTRAPIRAMIDALI	0	0	0	0	1	8	86	95

SISTEMA INFORMATIVO SANITARIO REGIONALE
 Azienda = A.S.S. N. 1 - TRIESTINA
 Distretto = DIS.N. 02 - VIA NORDIO
 Esenzioni riferite al 2005-12-31

SAN.11.US.071-11

ESENZIONE	CLASSE 00-14	CLASSE 15-24	CLASSE 25-34	CLASSE 35-44	CLASSE 45-54	CLASSE 55-64	CLASSE 65-99	TOTALE
039-NANISMO IPOFISARIO	4	9	10	0	0	0	0	23
040-NEONATI PREMATURI,A TERMINE CON RICOVERO	70	0	0	0	0	0	0	70
042-PANCREATITE CRONICA	0	0	0	3	1	3	1	8
043-POLIARTERITE NODOSA	0	1	0	0	0	0	0	1
044-PSICOSI	1	0	1	4	2	7	5	20
045-PSORIASI (ARTROPATICA,PUSTOLOSA,ERITROD.)	0	1	0	7	2	3	8	21
046-SCLEROSI MULTIPLA	0	1	5	12	15	10	2	45
047-SCLEROSI SISTEMICA (PROGRESSIVA)	0	0	0	0	3	1	6	10
048-PATOLOGIE NEOPLASTICHE MALIGNI	4	17	37	148	288	567	1648	2709
049-PLURIPATOLOGIE CON DANNI IRREVERSIBILI	1	1	3	0	4	3	5	17
050-SOGGETTI IN ATTESA DI TRAPIANTO	0	0	0	2	3	2	0	7
051-SOGG. NATI CON GRAVI DEFICIT FISICI,..	35	15	8	2	1	1	0	62
052-SOGGETTI SOTTOPOSTI A TRAPIANTO	0	1	2	5	9	10	14	41
053-SOGGETTI SOTTOPOSTI A TRAPIANTO DI CORNEA	0	0	3	1	2	5	1	12
054-SPONDILITE ANCHILOSANTE	0	0	3	3	3	2	1	12
055-TUBERCOLOSI (ATTIVA BACILLIFERA)	0	1	0	3	1	1	6	12
056-TIROIDITE DI HASHIMOTO	3	3	40	54	76	78	29	283

SISTEMA INFORMATIVO SANITARIO REGIONALE

SAN.11.US.071-11

Azienda = A.S.S. N. 1 - TRIESTINA

Distretto = DIS.N. 03 - VALMAURA

Esenzioni riferite al 2005-12-31

ESENZIONE	CLASSE 00-14	CLASSE 15-24	CLASSE 25-34	CLASSE 35-44	CLASSE 45-54	CLASSE 55-64	CLASSE 65-99	TOTALE
GRAVIDANZA E MATERNITA' RESPONSABILE	0	14	149	62	0	0	0	225
P03 ARTRITE REUMATOIDE	0	0	2	4	6	19	40	71
P08 IMMUNODEFICIENZE CONGENITE	0	0	1	0	1	1	1	4
P09 PEMFIGO E PEMFIGOIDI	0	0	0	0	0	1	1	2
P11 EMOGLOBINOPATIE, ALTRE ANEMIE CONGENITE	1	0	0	0	0	0	0	1
P13/1 INSUFFICIENZA RENALE	0	0	1	0	5	2	16	24
P15 IPERTENSIONE ARTERIOSA	0	0	5	14	82	166	890	1157
P16/2 MIOPATIE CONGENITE	0	0	0	0	0	1	0	1
P18 TBC ATTIVA BACILLIFERA	1	0	0	1	3	7	24	36
P21/2 SINDROME DI TURNER	0	0	1	0	0	0	0	1
P21/3 ENDOCRINOPATIE CONGENITE	0	2	3	1	1	0	0	7
P22 NEOPLASIE	0	0	0	0	1	0	0	1
P25 SPASTICITA' DA CEREBROPATIA	1	2	0	0	0	0	0	3
P27/1 CIRROSI EPATICA SCOMPENSATA	0	0	0	0	1	5	6	12
P27/2 EPATITE CRONICA, CIRROSI EPAT./BILIARE	0	0	7	16	10	6	22	61
P33 FENILCHETONURIA, ERRORI CONG.METABOLISMO	0	0	1	0	0	0	0	1
P40 TOSSICODIPENDENTI TRATTAMENTO DISASSUEF.	0	0	0	1	0	0	0	1
P42 INVALIDITA' VITTIME DEL TERRORISMO	2	0	0	2	0	0	0	4
P43 IPERCOLESTEROLEMIA FAMILIARE	0	0	0	0	3	8	33	44
RA0030-MALATTIA DI LYME	2	1	0	7	9	24	10	53
RBG010-NEUROFIBROMATOSI	1	0	0	0	0	1	0	2
RB0050-POLIPOSI FAMILIARE	0	1	0	0	2	0	0	3
RB0060-LINFOANGIOLEIOMIOMATOSI	0	0	0	1	0	0	0	1
RCG020-SINDROMI ADRENOGENITALI CONGENITE	0	0	0	0	1	0	0	1
RCG040-DISTURBI METABOLISMO AMINOACIDI	1	1	1	0	0	0	0	3
RCG070-ALTER.CONG.METAB. LIPOPROTEINE	0	0	0	1	0	0	0	1
RCG100-ALT.MET. DEL FERRO	0	0	0	1	1	1	1	4
RCG130-AMILIODOSI PRIMARIE E FAMILIARI	0	0	0	0	0	0	1	1
RC0010-DEFICIENZA DI ACTH	0	0	1	0	0	0	0	1
RC0040-PUBERTA' PRECOCE IDIOPATICA	3	0	0	0	0	0	0	3
RC0200-CARENZA CONGENITA DI ALFA1 ANTITRIPSINA	0	0	0	0	0	0	1	1
RC0210-MALATTIA DI BEHCET	0	0	0	0	1	0	0	1
RDG010-ANEMIE EREDITARIE	1	0	0	2	1	1	0	5
RDG020-DIFETTI EREDITARI DELLA COAGULAZIONE	0	1	1	2	1	0	0	5
RDG040-TROMBOCITOPENIE PRIMARIE EREDITARIE	0	0	0	1	0	0	0	1
RD0030-PORPORA DI SHONLEIN-HENOCH	0	1	0	0	0	0	0	1
RFG040-MALATTIE SPINOCEREBELLARI	0	0	0	0	0	1	0	1
RFG060-NEUROPATIE EREDITARIE	0	1	0	0	0	0	0	1
RFG070-MIOPATIE CONGENITE EREDITARIE	0	0	0	0	0	0	1	1
RFG080-DISTROFIE MUSCOLARI	0	0	0	1	0	0	0	1

SISTEMA INFORMATIVO SANITARIO REGIONALE
 Azienda = A.S.S. N. 1 - TRIESTINA
 Distretto = DIS.N. 03 - VALMAURA
 Esenzioni riferite al 2005-12-31

SAN.11.US.071-11

ESENZIONE	CLASSE 00-14	CLASSE 15-24	CLASSE 25-34	CLASSE 35-44	CLASSE 45-54	CLASSE 55-64	CLASSE 65-99	TOTALE
RFG090-DISTROFIE MIOTONICHE	2	0	1	0	0	0	0	3
RFG110-DISTROFIE RETINICHE EREDITARIE	0	0	0	0	0	0	1	1
RF0080-COREA DI HUNTINGTON	0	0	0	0	0	1	1	2
RF0100-SCLEROSI LATERALE AMIOTROFICA	0	0	0	1	1	0	1	3
RG0090-ARTERITE DI TAKAYASU	0	0	1	0	0	0	0	1
RG0100-TELEANGECTASIA EMORRAGICA EREDITARIA	0	0	0	0	1	0	0	1
RI0010-ACALASIA	0	0	1	0	0	0	0	1
RI0050-COLANGITE PRIMITIVA SCLEROSANTE	0	0	1	0	0	1	0	2
RI0060-SPRUE CELIACA	17	13	23	17	3	3	10	86
RJ0030-CISTITE INTERSTIZIALE	0	0	1	0	1	0	0	2
RL0030-PEMFIGO	0	0	0	1	0	0	1	2
RL0040-PEMFIGOIDE BOLLOSO	0	0	0	0	0	1	3	4
RL0050-PEMFIGOIDE BENIGNO DELLE MUCOSE	0	0	0	0	0	1	2	3
RL0060-LICHEN SCLEROSUS ET ATROPHICUS	0	0	0	0	0	1	0	1
RMG010-CONNETTIVITE INDIFFERENZIATA	0	0	0	0	0	1	0	1
RM0010-DERMATOMIOSITE	0	0	1	0	0	2	2	5
RM0030-CONNETTIVITE MISTA	0	0	1	0	0	4	1	6
RNG050-CONDRODISTROFIE CONGENITE	1	0	0	0	0	0	0	1
RNG060-OSTEODISTROFIE CONGENITE	0	0	1	0	0	0	0	1
RN0020-MICROCEFALIA	1	0	0	0	0	0	0	1
RN0120-COLOBOMA CONGENITO DEL DISCO OTTICO	1	0	0	0	0	0	0	1
RN0210-ATRESIA BILIARE	1	0	0	0	0	0	0	1
RN0570-EPIDERMOLISI BOLLOSA	1	0	0	1	0	0	0	2
RN0660-SINDROME DI DOWN	0	1	0	0	0	0	0	1
RN0680-SINDROME DI TURNER	0	0	2	0	0	0	0	2
RN0690-SINDROME DI KLINEFELTER	0	0	1	0	1	0	0	2
RN1080-SINDROME DI RUSSELL-SILVER	1	0	0	0	0	0	0	1
RN1700-SINDROME DI SJVGREN-LARSONN	0	0	0	0	0	0	1	1
S36 INVALIDITA' DI GUERRA CAT. 6-8	0	0	0	0	1	2	37	40
S37 INVALIDITA' SUL LAVORO MINORE 2/3	0	0	0	3	6	19	41	69
S38 INFORTUNIO SUL LAVORO O MALATTIA PROF.	0	0	12	53	120	181	208	574
S39 INVALIDITA' DI SERVIZIO CAT.6-8	0	0	0	5	34	64	95	198
S48 INVALIDITA' DI GUERRA CATEGORIA DA 1 A 5	0	0	0	0	1	9	85	95
S49 INVALIDITA' LAVORO SUPERIORE A DUE TERZI	0	0	1	1	0	6	15	23
S50 INVALIDITA' DI SERVIZIO CAT. DA 2 A 5	0	0	0	1	2	10	26	39
S51 INVALIDITA' CIVILE > 2/3	1	8	30	57	105	216	543	960
S52 INVALIDITA' CIVILE (ASSEGNO ACCOMP.)	4	5	16	16	20	29	309	399
S53 CECITA' O SORDITA' E MUTISMO	2	0	6	11	8	12	39	78
S56 GRANDI INVALIDI DI SERVIZIO CAT. I	0	0	0	0	0	0	2	2
S57 INVALIDI CIVILI AL 100%	11	22	31	57	67	150	694	1032
S58 CECITA' ASSOLUTA	0	2	3	2	3	4	24	38

SISTEMA INFORMATIVO SANITARIO REGIONALE

SAN.11.US.071-11

Azienda = A.S.S. N. 1 - TRIESTINA

Distretto = DIS.N. 03 - VALMAURA

Esenzioni riferite al 2005-12-31

ESENZIONE	CLASSE 00-14	CLASSE 15-24	CLASSE 25-34	CLASSE 35-44	CLASSE 45-54	CLASSE 55-64	CLASSE 65-99	TOTALE
S59 GRANDI INV. DEL LAVORO	0	0	1	0	0	0	2	3
002-AFFEZIONI DEL SISTEMA CIRCOLATORIO	6	10	22	54	108	322	728	1250
002A-MALATTIE CARDIACHE E DEL CIRCOLO POLMONARE	5	3	8	24	53	186	197	476
002B-MALATTIE CEREBROVASCOLARI	0	0	1	0	2	8	10	21
002C-MALATTIE DELLE ARTERIE, ARTERIOLE, VASI LINF.	1	0	0	2	3	16	20	42
003-ANEMIA EMOLITICA ACQUISITA DA AUTOIMMUNIZ.	0	0	0	0	0	1	0	1
005-ANORESSIA NERVOSA, BULIMIA	0	1	1	0	1	0	0	3
006-ARTRITE REUMATOIDE	2	6	9	15	28	64	58	182
007-ASMA	30	37	46	54	60	54	31	312
008-CIRROSI EPATICA, CIRROSI BILIARE	0	0	1	1	5	34	44	85
009-COLITE ULCEROSA E MALATTIA DI CROHN	0	4	10	30	30	17	37	128
010-CONNETTIVITE MISTA	0	0	0	0	0	3	1	4
011-DEMENZE	0	0	0	0	0	1	5	6
012-DIABETE INSIPIDO	0	0	1	0	2	0	3	6
013-DIABETE MELLITO	7	11	34	84	192	743	1722	2793
014-DIPENDENZA DA STUPEFACENTI E ALCOOL	0	0	6	9	1	2	1	19
015-DISTURBI INTERESSANTI SISTEMA IMMUNITARIO	0	2	4	4	0	3	1	14
016-EPATITE CRONICA (ATTIVA)	2	1	23	43	38	56	46	209
017-EPILESSIA	13	27	24	32	34	38	48	216
018-FIBROSI CISTICA	0	4	0	1	3	1	3	12
019-GLAUCOMA	0	2	7	12	37	174	872	1104
020-INFEZIONE DA HIV	0	1	3	12	4	3	0	23
021-INSUFFICIENZA CARDIACA	0	0	2	2	5	30	51	90
022-INSUFF. CORTICOSURRENALE CRONICA	0	0	0	1	0	3	1	5
023-INSUFFICIENZA RENALE CRONICA	1	2	5	10	14	40	113	185
024-INSUFFICIENZA RESPIRATORIA CRONICA	0	0	0	1	2	8	12	23
025-IPERCOLESTEROLEMIA FAMILIARE-PRIMITIVA	0	1	7	55	124	430	481	1098
026-IPERPARATIROIDISMO, IPOPARATIROIDISMO	0	0	1	1	2	7	4	15
027-IPOTIROIDISMO CONGENITO ED ACQUISITO	5	9	40	52	85	99	53	343
028-LUPUS ERITEMATOSO SISTEMICO	1	0	5	10	12	10	11	49
029-MALATTIA DI ALZHEIMER	0	0	0	0	0	1	5	6
030-MALATTIA DI SJOGREN	0	0	0	0	1	10	3	14
031-IPERTENSIONE ARTERIOSA CON DANNO D'ORGANO	1	3	20	85	364	1143	2747	4363
031A-IPERTENSIONE ARTERIOSA SENZA DANNO D'ORGANO	0	0	10	54	209	505	895	1673
032-MALATTIA O SINDROME DI CUSHING	0	0	0	0	0	0	1	1
033-MALATTIE DA DIFETTI DELLA COAGULAZIONE	0	0	1	1	3	1	0	6
034-MIASTENIA GRAVE	0	0	0	1	0	3	4	8
035-MORBO DI BASEDOW, IPERTIROIDISMO	0	5	27	21	41	57	22	173
037-MORBO DI PAGET	0	0	0	0	0	0	3	3
038-MORBO PARKINSON, MALATTIE EXTRAPIRAMIDALI	0	0	1	0	4	10	51	66
039-NANISMO IPOFISARIO	5	8	12	1	0	0	1	27

SISTEMA INFORMATIVO SANITARIO REGIONALE
 Azienda = A.S.S. N. 1 - TRIESTINA
 Distretto = DIS.N. 03 - VALMAURA
 Esenzioni riferite al 2005-12-31

SAN.11.US.071-11

ESENZIONE	CLASSE 00-14	CLASSE 15-24	CLASSE 25-34	CLASSE 35-44	CLASSE 45-54	CLASSE 55-64	CLASSE 65-99	TOTALE
040-NEONATI PREMATURI,A TERMINE CON RICOVERO	92	0	0	0	0	0	0	92
041-NEUROMIELITE OTTICA	0	0	0	0	0	0	1	1
042-PANCREATITE CRONICA	0	0	0	1	4	5	6	16
044-PSICOSI	0	0	2	4	8	10	8	32
045-PSORIASI (ARTROPATICA,PUSTOLOSA,ERITROD.)	0	0	6	9	9	15	13	52
046-SCLEROSI MULTIPLA	1	1	12	17	21	14	4	70
047-SCLEROSI SISTEMICA (PROGRESSIVA)	0	0	2	0	1	5	5	13
048-PATOLOGIE NEOPLASTICHE MALIGNI	5	15	52	127	312	826	1831	3168
049-PLURIPATOLOGIE CON DANNI IRREVERSIBILI	1	0	2	2	1	4	7	17
050-SOGGETTI IN ATTESA DI TRAPIANTO	0	0	1	2	3	5	3	14
051-SOGG. NATI CON GRAVI DEFICIT FISICI,..	39	15	8	6	2	0	0	70
052-SOGGETTI SOTTOPOSTI A TRAPIANTO	1	3	1	10	13	16	22	66
053-SOGGETTI SOTTOPOSTI A TRAPIANTO DI CORNEA	0	1	2	3	2	4	2	14
054-SPONDILITE ANCHILOSANTE	0	0	2	7	4	2	0	15
055-TUBERCOLOSI(ATTIVA BACILLIFERA)	0	0	2	1	3	4	4	14
056-TIROIDITE DI HASHIMOTO	2	15	48	70	89	134	28	386

SISTEMA INFORMATIVO SANITARIO REGIONALE

SAN.11.US.071-11

Azienda = A.S.S. N. 1 - TRIESTINA

Distretto = DIS.N. 04 - SAN GIOVANNI

Esenzioni riferite al 2005-12-31

ESENZIONE	CLASSE 00-14	CLASSE 15-24	CLASSE 25-34	CLASSE 35-44	CLASSE 45-54	CLASSE 55-64	CLASSE 65-99	TOTALE
GRAVIDANZA E MATERNITA' RESPONSABILE	0	23	144	89	0	0	0	256
P01 AFFEZIONI CARDIOVASCOLARI	0	0	0	0	0	0	1	1
P03 ARTRITE REUMATOIDE	0	0	2	3	7	7	38	57
P08 IMMUNODEFICIENZE CONGENITE	0	0	1	1	1	3	0	6
P09 PEMFIGO E PEMFIGOIDI	0	0	0	0	0	1	6	7
P11 EMOGLOBINOPATIE, ALTRE ANEMIE CONGENITE	0	0	0	1	0	1	0	2
P13/1 INSUFFICIENZA RENALE	0	0	1	2	3	2	8	16
P15 IPERTENSIONE ARTERIOSA	0	0	5	18	45	154	781	1003
P16/2 MIOPATIE CONGENITE	2	0	0	0	2	0	0	4
P18 TBC ATTIVA BACILLIFERA	0	0	3	5	10	9	19	46
P20 DIABETE MELLITO	0	0	1	0	0	0	2	3
P21/3 ENDOCRINOPATIE CONGENITE	0	3	3	2	0	0	0	8
P27/1 CIRROSI EPATICA SCOMPENSATA	0	0	0	1	1	2	7	11
P27/2 EPATITE CRONICA, CIRROSI EPAT./BILIARE	0	1	6	21	10	5	15	58
P33 FENILCHETONURIA, ERRORI CONG.METABOLISMO	1	0	0	1	0	0	0	2
P37 DONATORI DI ORGANO/MIDOLLO EMOPOIETICO	0	0	0	1	0	1	0	2
P43 IPERCOLESTEROLEMIA FAMILIARE	0	0	0	1	1	8	18	28
P47 IPERKALIEMIA	0	0	0	0	0	1	1	2
P48 EMOCROMATOSI SIDEROSI TALASSEMIA	0	1	0	0	1	0	0	2
RA0030-MALATTIA DI LYME	0	1	2	9	10	11	11	44
RBG010-NEUROFIBROMATOSI	1	1	0	0	1	0	0	3
RB0050-POLIPOSI FAMILIARE	0	0	1	1	0	0	0	2
RCG020-SINDROMI ADRENOGENITALI CONGENITE	1	0	0	0	0	0	0	1
RCG040-DISTURBI METABOLISMO AMINOACIDI	2	0	0	0	0	0	0	2
RCG060-DISTURBI METABOLISMO CARBOIDRATI	0	0	1	0	0	0	0	1
RCG070-ALTER.CONG.METAB. LIPOPROTEINE	1	0	0	2	0	0	0	3
RCG100-ALT.MET. DEL FERRO	0	0	0	0	0	0	1	1
RCG160-IMMUNODEFICIENZE PRIMARIE	0	0	0	1	0	0	0	1
RC0040-PUBERTA' PRECOCE IDIOPATICA	2	0	0	0	0	0	0	2
RC0160-IPOFOSFATASIA	0	0	1	0	0	1	0	2
RC0200-CARENZA CONGENITA DI ALFA1 ANTITRIPSINA	0	0	0	0	1	0	0	1
RC0210-MALATTIA DI BEHCET	0	0	0	0	1	1	0	2
RDG010-ANEMIE EREDITARIE	1	1	1	3	1	1	2	10
RFG060-NEUROPATIE EREDITARIE	0	0	0	0	1	0	0	1
RFG080-DISTROFIE MUSCOLARI	0	1	0	0	2	0	0	3
RFG100-PARALISI NORMOKALIEMICHE, IPO, IPERKALIEMICHE	0	0	1	0	0	0	0	1
RFG110-DISTROFIE RETINICHE EREDITARIE	0	0	0	1	1	0	1	3
RF0100-SCLEROSI LATERALE AMIOTROFICA	0	0	0	0	0	1	1	2
RF0170-DINDROME STEELE-RICHARDSON-OLSZEWSKI	0	0	0	0	0	1	0	1
RF0280-CHERATOCONO	0	0	1	0	0	0	0	1

SISTEMA INFORMATIVO SANITARIO REGIONALE
 Azienda = A.S.S. N. 1 - TRIESTINA
 Distretto = DIS.N. 04 - SAN GIOVANNI
 Esenzioni riferite al 2005-12-31

SAN.11.US.071-11

ESENZIONE	CLASSE 00-14	CLASSE 15-24	CLASSE 25-34	CLASSE 35-44	CLASSE 45-54	CLASSE 55-64	CLASSE 65-99	TOTALE
RG0100-TELEANGECTASIA EMORRAGICA EREDITARIA	0	0	0	1	0	0	0	1
RI0020-GASTRITE IPERTROFICA GIGANTE	1	0	0	0	0	0	0	1
RI0060-SPRUE CELIACA	23	11	9	22	8	2	2	77
RL0030-PEMFIGO	0	0	0	1	0	0	2	3
RL0040-PEMFIGOIDE BOLLOSO	0	0	0	0	0	0	3	3
RL0060-LICHEN SCLEROSUS ET ATROPHICUS	0	0	0	0	0	0	2	2
RMG010-CONNETTIVITE INDIFFERENZIATA	0	0	0	1	0	0	0	1
RM0010-DERMATOMIOSITE	0	0	0	0	0	0	1	1
RM0030-CONNETTIVITE MISTA	0	0	1	1	1	2	0	5
RNG050-CONDRODISTROFIE CONGENITE	0	0	1	0	0	0	0	1
RNG060-OSTEODISTROFIE CONGENITE	0	0	0	0	1	0	0	1
RNG100-ANOMALIE CONGENITE MULTIPLE CON RITARDO MEN	1	0	0	0	0	0	0	1
RN0010-SINDROME DI ARNOLD-CHIARI	0	0	0	1	0	0	0	1
RN0160-ATRESIA ESOFAGEA - FISTOLA TRACHEOESOFAGEA	1	0	0	0	0	0	0	1
RN0210-ATRESIA BILIARE	1	0	0	0	0	0	0	1
RN0330-SINDROME DI EHLERS-DANLOS	0	0	0	0	1	0	0	1
RN0570-EPIDERMOLISI BOLLOSA	1	0	0	0	0	0	0	1
RN0660-SINDROME DI DOWN	0	1	0	0	0	0	0	1
RN0680-SINDROME DI TURNER	1	1	0	0	0	0	0	2
RN0690-SINDROME DI KLINEFELTER	0	1	0	0	0	0	0	1
RN0710-SINDROME DI MELAS	1	0	0	0	0	0	0	1
RN1270-SINDROME DI WILLIAMS	1	0	0	1	0	0	0	2
S36 INVALIDITA' DI GUERRA CAT. 6-8	0	0	0	0	0	1	32	33
S37 INVALIDITA' SUL LAVORO MINORE 2/3	0	0	2	7	13	19	27	68
S38 INFORTUNIO SUL LAVORO O MALATTIA PROF.	0	0	4	40	57	119	81	301
S39 INVALIDITA' DI SERVIZIO CAT.6-8	0	0	3	9	36	60	116	224
S48 INVALIDITA' DI GUERRA CATEGORIA DA 1 A 5	0	0	0	0	0	3	88	91
S49 INVALIDITA' LAVORO SUPERIORE A DUE TERZI	0	0	1	0	2	9	11	23
S50 INVALIDITA' DI SERVIZIO CAT. DA 2 A 5	0	0	0	1	1	11	26	39
S51 INVALIDITA' CIVILE > 2/3	1	7	30	71	81	150	534	874
S52 INVALIDITA' CIVILE (ASSEGNO ACCOMP.)	14	10	13	26	34	31	575	703
S53 CECITA' O SORDITA' E MUTISMO	3	2	7	5	7	9	51	84
S56 GRANDI INVALIDI DI SERVIZIO CAT. I	0	0	0	0	1	1	4	6
S57 INVALIDI CIVILI AL 100%	18	9	19	35	61	96	699	937
S58 CECITA' ASSOLUTA	1	1	1	1	1	4	32	41
S59 GRANDI INV. DEL LAVORO	0	0	0	0	0	0	2	2

SISTEMA INFORMATIVO SANITARIO REGIONALE
 Azienda = A.S.S. N. 1 - TRIESTINA
 Distretto = DIS.N. 04 - SAN GIOVANNI
 Esenzioni riferite al 2005-12-31

SAN.11.US.071-11

ESENZIONE	CLASSE 00-14	CLASSE 15-24	CLASSE 25-34	CLASSE 35-44	CLASSE 45-54	CLASSE 55-64	CLASSE 65-99	TOTALE
001-ACROMEGALIA E GIGANTISMO	0	0	0	0	0	1	2	3
002-AFFEZIONI DEL SISTEMA CIRCOLATORIO	8	4	11	43	76	190	687	1019
002A-MALATTIE CARDIACHE E DEL CIRCOLO POLMONARE	1	1	4	27	44	136	222	435
002B-MALATTIE CEREBROVASCOLARI	0	0	0	1	1	14	15	31
002C-MALATTIE DELLE ARTERIE, ARTERIOLE, VASI LINF.	1	0	5	3	7	11	25	52
003-ANEMIA EMOLITICA ACQUISITA DA AUTOIMMUNIZ.	0	0	0	0	0	2	3	5
004-ANEMIE EMOLITICHE EREDITARIE	0	0	0	1	0	0	0	1
005-ANORESSIA NERVOSA, BULIMIA	0	0	2	1	1	1	0	5
006-ARTRITE REUMATOIDE	1	1	9	18	10	45	68	152
007-ASMA	33	27	44	60	57	51	39	311
008-CIRROSI EPATICA, CIRROSI BILIARE	1	0	1	7	18	20	32	79
009-COLITE ULCEROSA E MALATTIA DI CROHN	0	5	22	22	24	24	38	135
010-CONNETTIVITE MISTA	1	0	0	0	1	0	1	3
011-DEMENTE	0	0	0	0	0	1	3	4
012-DIABETE INSIPIDO	0	0	0	2	0	1	2	5
013-DIABETE MELLITO	10	14	22	68	169	447	1438	2168
014-DIPENDENZA DA STUPEFACENTI E ALCOOL	0	0	4	11	2	3	1	21
015-DISTURBI INTERESSANTI SISTEMA IMMUNITARIO	0	1	0	0	1	0	2	4
016-EPATITE CRONICA (ATTIVA)	1	3	16	53	29	35	52	189
017-EPILESSIA	17	17	28	39	23	26	44	194
018-FIBROSI CISTICA	0	1	0	1	0	2	0	4
019-GLAUCOMA	0	0	1	7	27	98	700	833
020-INFEZIONE DA HIV	1	1	3	10	4	0	2	21
021-INSUFFICIENZA CARDIACA	2	0	2	3	3	18	49	77
022-INSUFF. CORTICOSURRENALE CRONICA	0	0	0	1	2	0	3	6
023-INSUFFICIENZA RENALE CRONICA	0	1	3	7	11	29	86	137
024-INSUFFICIENZA RESPIRATORIA CRONICA	0	0	1	0	3	11	23	38
025-IPERCOLESTEROLEMIA FAMILIARE-PRIMITIVA	0	1	9	55	124	273	487	949
026-IPERPARATIROIDISMO, IPOPARATIROIDISMO	1	0	1	1	1	3	2	9
027-IPOTIROIDISMO CONGENITO ED ACQUISITO	5	5	33	59	70	96	46	314
028-LUPUS ERITEMATOSO SISTEMICO	1	3	6	9	11	12	11	53
029-MALATTIA DI ALZHEIMER	0	0	0	0	0	0	2	2
030-MALATTIA DI SJOGREN	0	1	1	3	2	6	9	22
031-IPERTENSIONE ARTERIOSA CON DANNO D'ORGANO	0	2	13	69	275	771	2677	3807
031A-IPERTENSIONE ARTERIOSA SENZA DANNO D'ORGANO	0	0	11	47	130	284	599	1071
033-MALATTIE DA DIFETTI DELLA COAGULAZIONE	2	0	2	1	2	0	2	9
034-MIASTENIA GRAVE	0	0	0	0	2	3	8	13
035-MORBO DI BASEDOW, IPERTIROIDISMO	1	1	8	24	40	49	25	148
036-MORBO DI BUERGER	0	0	0	0	1	0	0	1
037-MORBO DI PAGET	0	0	0	0	0	0	1	1
038-MORBO PARKINSON, MALATTIE EXTRAPIRAMIDALI	0	0	0	1	3	13	88	105

SISTEMA INFORMATIVO SANITARIO REGIONALE
 Azienda = A.S.S. N. 1 - TRIESTINA
 Distretto = DIS.N. 04 - SAN GIOVANNI
 Esenzioni riferite al 2005-12-31

SAN.11.US.071-11

ESENZIONE	CLASSE 00-14	CLASSE 15-24	CLASSE 25-34	CLASSE 35-44	CLASSE 45-54	CLASSE 55-64	CLASSE 65-99	TOTALE
039-NANISMO IPOFISARIO	4	3	2	0	0	0	0	9
040-NEONATI PREMATURI,A TERMINE CON RICOVERO	93	0	0	0	0	0	0	93
042-PANCREATITE CRONICA	0	0	0	2	2	4	1	9
044-PSICOSI	0	0	2	1	10	7	7	27
045-PSORIASI (ARTROPATICA,PUSTOLOSA,ERITROD.)	0	0	0	3	15	15	15	48
046-SCLEROSI MULTIPLA	0	2	14	28	11	15	7	77
047-SCLEROSI SISTEMICA (PROGRESSIVA)	0	0	0	1	1	5	8	15
048-PATOLOGIE NEOPLASTICHE MALIGNI	7	10	43	136	288	591	1763	2838
049-PLURIPATOLOGIE CON DANNI IRREVERSIBILI	0	1	1	0	4	6	7	19
050-SOGGETTI IN ATTESA DI TRAPIANTO	0	0	0	0	0	1	0	1
051-SOGG. NATI CON GRAVI DEFICIT FISICI,..	50	18	6	3	0	0	1	78
052-SOGGETTI SOTTOPOSTI A TRAPIANTO	0	0	4	6	10	9	6	35
053-SOGGETTI SOTTOPOSTI A TRAPIANTO DI CORNEA	0	0	1	5	1	1	4	12
054-SPONDILITE ANCHILOSANTE	0	0	0	0	2	2	5	9
055-TUBERCOLOSI(ATTIVA BACILLIFERA)	0	1	3	2	3	3	5	17
056-TIROIDITE DI HASHIMOTO	1	11	29	69	63	99	23	295

Allegato n. 2

Schede ricoveri ed esiti

Anni: 2000 – 2001 – 2002 – 2003 - 2004

- Anno 2000 -

Ospedale	Reparto di dimissioni	Dimessi	Decessi in reparto	Decessi a una settimana	Decessi a un anno
BURLO	200 CENTRO DI RIANIMAZIONE	4	1		
BURLO	200 CLINICA OSTETRICA	3420	4		6
BURLO	200 CLINICA PEDIATRICA	761	1		2
BURLO	200 DIV. DI OSTETRICIA-GINECOLOGIA	2213	4		7
BURLO	200 DIVISIONE DI CHIRURGIA	259			
BURLO	200 DIVISIONE DI NEUROPSICHIATRIA	148			
BURLO	200 DIVISIONE DI O.R.L.	351	1		
BURLO	200 DIVISIONE DI OCULISTICA	231			
BURLO	200 DIVISIONE DI ORTOPIEDIA	302			
BURLO	200 DIVISIONE ODONTOSTOMATOLOGICA	291			
BURLO	200 NEONATOLOGIA - TER.INT.NEONAT.	1822	8		
BURLO	200 SERV. ACCOGLIM. E PRONTO SOCC.	105	1		
PINETA DEL CARSO	820 DIVISIONE DI LUNGODEGENZA RIABILITAT	49	4		
PINETA DEL CARSO	820 DIVISIONE PNEUMOLOGICA	717	30	2	44
PINETA DEL CARSO	820 MEDICINA GENERALE RIABIL.	1085	7	1	28
PINETA DEL CARSO	822 HOSPICE ONCOLOGICO	132	107	3	10
SALUS	830 DIVISIONE CHIRURGICA	591	2		4
SALUS	830 DIVISIONE MEDICA (SALUS)	476	38	2	33
SALUS	830 DIVISIONE OCULISTICA (SALUS)	635			11
SALUS	830 DIVISIONE ORTOPEDICA (SALUS)	795	1		1
SALUS	830 DIVISIONE OST./GIN. (SALUS)	65			1
SALUS	830 DIVISIONE OTOIATRICA (SALUS)	380			3
SANATORIO	860 DIV. CHIRURGICA	944	6	2	12
SANATORIO	860 DIV. MEDICA	410	41	6	25
SANATORIO	860 DIV. OCULISTICA	544	1		4
SANATORIO	860 DIV. ORTOPEDICA	301			
SANATORIO	860 DIV. OST./GIN.	149			
TRIESTE	181 CL.RIABILITAZIONE MOTORIA	144	3		1
TRIESTE	181 CL.STOMATOLOGICA	531			9
TRIESTE	181 CLINICA OCULISTICA	1671			25
TRIESTE	181 DERMATOLOGIA	524			4
TRIESTE	181 I GERIATRIA	808	56	2	47
TRIESTE	181 II MEDICA	1957	212	11	97
TRIESTE	181 INFETTIVI	322	13		5
TRIESTE	181 IST. MEDICINA DEL LAVORO	209			2
TRIESTE	181 NEUROLOGIA	262	21		3
TRIESTE	181 ONCOLOGIA	602	51	3	90
TRIESTE	181 ORTOPIEDIA	1295	22	1	35
TRIESTE	181 PRIMA CHIRURGIA	1176	30	1	21
TRIESTE	181 SER. OSP. ANEST. RIAN.	49	44		
TRIESTE	184 CL.PSICHIATRICA	129			5
TRIESTE	184 GUARDIA PSICHIATRICA	97			4
TRIESTE	185 VI MEDICA	337	141	4	32
TRIESTE	186 CARDIOCHIRURGIA	181	13		1
TRIESTE	186 CARDIOLOGIA	1271	48	1	34
TRIESTE	186 CHIRURGIA TORACICA	358	6		16
TRIESTE	186 CL.CHIRURGICA	1518	70		43
TRIESTE	186 CL.DERMATOLOGICA	2363	10	4	38
TRIESTE	186 CL.MEDICA	2094	266	8	145
TRIESTE	186 CL.NEUROLOGICA	1003	52		19
TRIESTE	186 CL.ORTOPEDICA	983	16	2	21
TRIESTE	186 CL.OTORINOLARINGOIATRICA	972	13		17

TRIESTE	186 I MEDICA	2272	330	6	148
TRIESTE	186 III MEDICA	2917	260	12	171
TRIESTE	186 IST. ANEST-RIAN. CATTINARA	113	105		1
TRIESTE	186 ISTITUTO DI CHIRURGIA GENERALE	674	24	1	28
TRIESTE	186 ISTITUTO DI CLINICA UROLOGICA	915	4	2	23
TRIESTE	186 ISTITUTO DI MEDICINA CLINICA	2360	259	5	116
TRIESTE	186 MEDICINA D'URGENZA-PRIMO ACC.	1256	97	1	18
TRIESTE	186 NEUROCHIRURGIA	658	28		12
TRIESTE	186 PNEUMOLOGIA	979	22	1	34
TRIESTE	186 SERVIZIO DI EMODIALISI	410	27	4	30
TRIESTE	186 UROLOGIA	1223	11		35
TOTALE		51813	2511	85	1521

Ospedale	Reparto di dimissioni	Dimessi	Decessi in reparto	Decessi a una settimana	Decessi a un anno
GORIZIA	060 ANESTESIA E RIANIMAZIONE	3	1		
GORIZIA	060 CARDIOLOGIA CON U.C.	3			
GORIZIA	060 CHIRURGIA GENERALE	21			
GORIZIA	060 DERMATOLOGIA	5			
GORIZIA	060 LUNGODEGENTI	2			1
GORIZIA	060 MEDICINA GENERALE 1	17	2		2
GORIZIA	060 NEUROLOGIA	12	1		
GORIZIA	060 ORTOPIEDIA E TRAUMATOLOGIA	39			
GORIZIA	060 OSTETRICIA E GINECOLOGIA	20			
GORIZIA	060 PEDIATRIA E NEONATOLOGIA	4			1
GORIZIA	060 PSICHIATRIA	4			
GORIZIA	060 RECUPERO E RIEDUCAZIONE FUNZ.	2			
GORIZIA	060 UROLOGIA	228	1		2
MONFALCONE	100 CARDIOLOGIA CON U.C.	34	1		
MONFALCONE	100 CHIRURGIA GENERALE	129	2		3
MONFALCONE	100 MEDICINA GENERALE	146	12		10
MONFALCONE	100 OCULISTICA	146			1
MONFALCONE	100 ORTOPIEDIA E TRAUMATOLOGIA	491			
MONFALCONE	100 OSTETRICIA E GINECOLOGIA	95			
MONFALCONE	100 OTORINOLARINGOIATRIA	43	1		1
MONFALCONE	100 PEDIATRIA E NEONATOLOGIA	43			
MONFALCONE	100 RIABILITAZIONE MOTORIA	7	2		
MONFALCONE	100 TERAPIA INTENSIVA/AREA EMERGENZA	2	1		
TOTALE		1496	24	0	21

Ospedale	Reparto di dimissioni	Dimessi	Decessi in reparto	Decessi a una settimana	Decessi a un anno
CITTA' DI UDINE	810 CHIRURGIA-UROLOGIA	5			
CITTA' DI UDINE	810 MEDICINA GENERALE (PRIMA)	5			
CITTA' DI UDINE	810 ORTOPIEDIA	175			
CITTA' DI UDINE	810 OSTETRICIA-GINECOLOGIA	3			
CITTA' DI UDINE	810 OTOIATRIA	8			
CIVIDALE	020 MEDICINA GENERALE	2	1		
GEMONA	050 AREA DI EMERGENZA	1			
GEMONA	050 CHIRURGIA	4			
GEMONA	050 MEDICINA	5			
GEMONA	050 ORTOPIEDIA	41			
GERVASUTTA	220 DAY HOSPITAL MULTIDISCIPLINARE	5			
GERVASUTTA	220 DIVISIONE DI FISIATRIA	2			
GERVASUTTA	220 U.O.MED. FISICA E RIABIL. U.SPINALE	9			

GERVASUTTA	220 U.O.MEDICINA FISICA E RIABILITAZIONE	4			
LATISANA	080 AREA DI EMERGENZA	3	1		
LATISANA	080 CHIRURGIA GENERALE	3			
LATISANA	080 MEDICINA GENERALE	21			
LATISANA	080 ORTOPEDIA E TRAUMATOLOGIA	6			
LATISANA	080 OSTETRICIA-GINECOLOGIA	5			
LATISANA	080 OTORINOLARINGOIATRIA O.R.L.	7			
LATISANA	080 PEDIATRIA	3			
PALMANOVA	110 AREA DI EMERGENZA	2	1		
PALMANOVA	110 CHIRURGIA	19			
PALMANOVA	110 MEDICINA	7	1		1
PALMANOVA	110 OCULISTICA	18			
PALMANOVA	110 ORTOPEDIA	78			1
PALMANOVA	110 OSTETRICIA-GINECOLOGIA	8			
PALMANOVA	110 PEDIATRIA	1			
PALMANOVA	110 RIABILITAZIONE	3			
POLICLINICO UNIV.	230 CHIR. MAXILLO FACCIALE (P.U.)	14			
POLICLINICO UNIV.	230 CHIRURGIA (POL. UNIV.)	54			3
POLICLINICO UNIV.	230 CHIRURGIA PLASTICA (P.U.)	18			
POLICLINICO UNIV.	230 CLINICA REUMATOLOGICA	7			
POLICLINICO UNIV.	230 DERMATOLOGIA (POL. UNIV.)	3			
POLICLINICO UNIV.	230 EMATOLOGIA (POL. UNIV.)	137	2		8
POLICLINICO UNIV.	230 MEDICINA GENERALE (POL. UNIV.)	30	2		
POLICLINICO UNIV.	230 NEUROLOGIA (POL. UNIV.)	9			
POLICLINICO UNIV.	230 OCULISTICA (POL. UNIV.)	22			
POLICLINICO UNIV.	230 ONCOLOGIA (POL. UNIV.)	12			2
POLICLINICO UNIV.	230 ORTOPEDIA (POL. UNIV.)	134			1
POLICLINICO UNIV.	230 OSTETRICIA-GINECOLOGIA (P.U.)	18			
POLICLINICO UNIV.	230 OTORINOLARINGOIATRIA (P.U.)	10			
POLICLINICO UNIV.	230 PEDIATRIA (POL. UNIV.)	9			
POLICLINICO UNIV.	230 UROLOGIA (POL. UNIV.)	7			1
S. DANIELE	140 CHIRURGIA GENERALE	8			
S. DANIELE	140 MEDICINA GENERALE	2			
S. DANIELE	140 ORTOPEDIA E TRAUMATOLOGIA	35			
S. DANIELE	140 OSTETRICIA-GINECOLOGIA	14			
S. DANIELE	140 PEDIATRIA	1			
S. DANIELE	140 PSICHIATRIA	4			
S.M.M.- UDINE	210 CARDIOCHIRURGIA	4			
S.M.M.- UDINE	210 CARDIOLOGIA	12			
S.M.M.- UDINE	210 CHIRURGIA 1	11			1
S.M.M.- UDINE	210 CHIRURGIA 2	2			
S.M.M.- UDINE	210 CHIRURGIA MAXILLO FACCIALE	19			
S.M.M.- UDINE	210 CHIRURGIA PLASTICA	19			
S.M.M.- UDINE	210 CHIRURGIA VASCOLARE	8			
S.M.M.- UDINE	210 CHIRURGIA VERTEBRO MIDOLLARE	12			
S.M.M.- UDINE	210 DERMATOLOGIA	2			
S.M.M.- UDINE	210 DIVISIONE PENSIONANTI	10			
S.M.M.- UDINE	210 ENDOCRINOLOGIA	14			1
S.M.M.- UDINE	210 GASTROENTEROLOGIA	9			2
S.M.M.- UDINE	210 ISTITUTO DI TERAP. INT. GEN. 2	4			
S.M.M.- UDINE	210 ISTITUTO DI TERAP. INTEN. GEN. 1	1	1		
S.M.M.- UDINE	210 MEDICA 2	3			
S.M.M.- UDINE	210 MEDICA 3	6	1		1
S.M.M.- UDINE	210 MEDICA 4	2			
S.M.M.- UDINE	210 MEDICA DAY HOSPITAL	10			
S.M.M.- UDINE	210 MEDICINA D'URGENZA	3			1
S.M.M.- UDINE	210 NEFROLOGIA	9			
S.M.M.- UDINE	210 NEONATOLOGIA	5			

S.M.M.- UDINE	210 NEUROCHIRURGIA	114	1	1	5
S.M.M.- UDINE	210 NEUROLOGIA	14			
S.M.M.- UDINE	210 OCULISTICA	18			
S.M.M.- UDINE	210 ONCOLOGIA	7	1		
S.M.M.- UDINE	210 ORTOPEDIA	24			
S.M.M.- UDINE	210 OTOIATRICA	18			
S.M.M.- UDINE	210 PNEUMOLOGIA	10		1	1
S.M.M.- UDINE	210 RADIOTERAPIA	24			
S.M.M.- UDINE	210 RIABILITAZIONE RIEDUC. FUNZ. ED UNIT	1			
S.M.M.- UDINE	210 UROLOGIA	3			
S.M.M.- UDINE	213 PSICHIATRIA	2			
TOLMEZZO	170 CHIRURGIA	11			
TOLMEZZO	170 MEDICINA GENERALE	18	1		1
TOLMEZZO	170 ORTOPEDIA	25			
TOLMEZZO	170 OSTETRICIA-GINECOLOGIA	1			
TOLMEZZO	170 OTORINO-LARINGOIATRICA	17			
TOLMEZZO	170 PEDIATRIA	3			
TOTALE		1476	13	2	30

Ospedale	Reparto di dimissioni	Dimessi	Decessi in reparto	Decessi a una settimana	Decessi a un anno
C.R.O.	010 ANESTESIA E RIANIMAZIONE	4	2		
C.R.O.	010 ONCOLOGIA CHIRURGICA DEGENZE	100	1		1
C.R.O.	010 ONCOLOGIA CHIRURGICA GINECOLOGICA	31	1		1
C.R.O.	010 ONCOLOGIA MEDICA A	44	1		2
C.R.O.	010 ONCOLOGIA MEDICA B	117	1		9
C.R.O.	010 ONCOLOGIA MEDICA C	55	1		1
C.R.O.	010 RADIOTERAPIA	27	1		3
CASA DI CURA PN	800 CHIRURGIA GENERALE	1			
CASA DI CURA PN	800 MEDICINA GENERALE	4	1		
CASA DI CURA PN	800 ORTOPEDIA-TRAUMATOLOGIA	10			
CASA DI CURA PN	800 OSTETRICIA-GINECOLOGIA	4			
CASA DI CURA PN	800 OTORINO	1			
MANIAGO	090 DIV. RIABIL. E TERAPIA FISICA	3			
PORDENONE	120 CARDIOLOGIA E U.C.	3			
PORDENONE	120 CENTRO RIANIMAZIONE E T.I.	1			
PORDENONE	120 CHIRURGIA 1-A	9			
PORDENONE	120 CHIRURGIA 2-A	1			
PORDENONE	120 MEDICINA 2-A	4			
PORDENONE	120 MEDICINA 3-A	12	1		2
PORDENONE	120 MEDICINA GENERALE SACILE	1			
PORDENONE	120 NEFROLOGIA	1			
PORDENONE	120 NEUROLOGIA	1			
PORDENONE	120 OCULISTICA	5			
PORDENONE	120 ODONTOSTOMAT. E CH. MAX. FACC.	7			
PORDENONE	120 ORTOPEDIA 1-A	20			
PORDENONE	120 ORTOPEDIA 2-A	62			
PORDENONE	120 OSTETRICIA-GINECOLOGIA	6			
PORDENONE	120 OTORINOLARINGOIATRICA	24			1
PORDENONE	120 PEDIATRIA	2			
PORDENONE	120 PNEUMOLOGIA	1			
PORDENONE	120 UROLOGIA	9			
SACILE	130 SERV. PSICH. DIAGN. E CURA	1			
S. VITO	150 CHIRURGIA	5			
S. VITO	150 MEDICINA	1			
S. VITO	150 ORTOPEDIA	107			2

S. VITO	150 OSTETRICIA E GINECOLOGIA	1			
S. VITO	150 OTOIATRICA	16			
S. VITO	150 PEDIATRIA	1			
S. VITO	150 RIABILITAZIONE	1			
SPILIMBERGO	160 DIVIS. DI CHIRURGIA GENERALE	1			
SPILIMBERGO	160 DIVISIONE DI MEDICINA GENERALE	1			
SPILIMBERGO	160 DIVISIONE DI ORTOPEDIA	12			
TOTALE		717	10	0	22

- Anno 2001 -

Ospedale	Reparto di dimissioni	Dimessi	Decessi in reparto	Decessi a una settimana	Decessi a un anno
BURLO	200 CENTRO DI RIANIMAZIONE	5	1		
BURLO	200 CLINICA OSTETRICA	3321			6
BURLO	200 CLINICA PEDIATRICA	837	1		3
BURLO	200 DIV. DI OSTETRICA-GINECOLOGIA	2071			3
BURLO	200 DIVISIONE DI CHIRURGIA	232			1
BURLO	200 DIVISIONE DI NEUROPSICHIATRIA	172			1
BURLO	200 DIVISIONE DI O.R.L.	354			
BURLO	200 DIVISIONE DI OCULISTICA	226			
BURLO	200 DIVISIONE DI ORTOPEDIA	282			1
BURLO	200 DIVISIONE ODONTOSTOMATOLOGICA	317			
BURLO	200 NEONATOLOGIA - TER.INT.NEONAT.	1741	2		
BURLO	200 SERV. ACCOGLIM. E PRONTO SOCC.	90			
PINETA DEL CARSO	820 DIVISIONE DI LUNGODEGENZA RIABILITAT	20	2		
PINETA DEL CARSO	820 DIVISIONE PNEUMOLOGICA	611	13		41
PINETA DEL CARSO	820 MEDICINA GENERALE RIABIL.	1149	5	2	34
PINETA DEL CARSO	822 HOSPICE ONCOLOGICO	209	178	1	8
SALUS	830 DIVISIONE CHIRURGICA	545	1		3
SALUS	830 DIVISIONE MEDICA (SALUS)	459	30	3	36
SALUS	830 DIVISIONE OCULISTICA (SALUS)	670			9
SALUS	830 DIVISIONE ORTOPEDICA (SALUS)	819			2
SALUS	830 DIVISIONE OST./GIN. (SALUS)	71			
SALUS	830 DIVISIONE OTOIATRICA (SALUS)	364			3
SANATORIO	860 DIV. CHIRURGICA	882	4	1	11
SANATORIO	860 DIV. MEDICA	276	31	1	12
SANATORIO	860 DIV. OCULISTICA	610			6
SANATORIO	860 DIV. ORTOPEDICA	366			
SANATORIO	860 DIV. OST./GIN.	124			
TRIESTE	181 CL.RIABILITAZIONE MOTORIA	154	2		2
TRIESTE	181 CL.STOMATOLOGICA	558	2		13
TRIESTE	181 CLINICA OCULISTICA	1721		1	33
TRIESTE	181 I GERIATRIA	695	56	3	60
TRIESTE	181 II MEDICA	1978	177	5	117
TRIESTE	181 INFETTIVI	369	15	1	10
TRIESTE	181 IST. MEDICINA DEL LAVORO	173			
TRIESTE	181 ONCOLOGIA	690	32	4	100
TRIESTE	181 ORTOPEDIA	1306	10	3	30
TRIESTE	181 PRIMA CHIRURGIA	1071	31		25
TRIESTE	181 SER. OSP. ANEST. RIAN.	53	49		1
TRIESTE	184 CL.PSICHIATRICA	137	1	1	2
TRIESTE	184 GUARDIA PSICHIATRICA	177			2
TRIESTE	185 VI MEDICA	297	137	1	23
TRIESTE	186 CARDIOCHIRURGIA	221	11		2
TRIESTE	186 CARDIOLOGIA	1210	31		37
TRIESTE	186 CHIRURGIA TORACICA	55	3		1
TRIESTE	186 CL.CHIRURGICA	1908	81	3	66
TRIESTE	186 CL.DERMATOLOGICA	2150	7		37
TRIESTE	186 CL.MEDICA	1958	244	5	140
TRIESTE	186 CL.NEUROLOGICA	1034	57		39
TRIESTE	186 CL.ORTOPEDICA	1034	21	1	39
TRIESTE	186 CL.OTORINOLARINGOIATRICA	1012	9		17
TRIESTE	186 I MEDICA	2029	281	10	158
TRIESTE	186 III MEDICA	2776	247	11	177
TRIESTE	186 IST. ANEST-RIAN. CATTINARA	106	97		

TRIESTE	186 ISTITUTO DI CHIRURGIA GENERALE	725	22		22
TRIESTE	186 ISTITUTO DI CLINICA UROLOGICA	796	5	2	27
TRIESTE	186 ISTITUTO DI MEDICINA CLINICA	2234	233	5	130
TRIESTE	186 MEDICINA D'URGENZA-PRIMO ACC.	1261	79	1	20
TRIESTE	186 NEUROCHIRURGIA	563	24		17
TRIESTE	186 PNEUMOLOGIA	805	17	3	42
TRIESTE	186 SERVIZIO DI EMOIALISI	285	19	1	14
TRIESTE	186 UROLOGIA	1112	7	3	31
TOTALE		49476	2275	72	1614

Ospedale	Reparto di dimissioni	Dimessi	Decessi in reparto	Decessi a una settimana	Decessi a un anno
GORIZIA	060 ANESTESIA E RIANIMAZIONE	2	1		
GORIZIA	060 CARDIOLOGIA CON U.C.	6			1
GORIZIA	060 CHIRURGIA GENERALE	23			
GORIZIA	060 MEDICINA GENERALE 1	11	2	1	2
GORIZIA	060 NEUROLOGIA	11			
GORIZIA	060 ORTOPEDIA E TRAUMATOLOGIA	56			1
GORIZIA	060 OSTETRICIA E GINECOLOGIA	15			
GORIZIA	060 PEDIATRIA E NEONATOLOGIA	4			
GORIZIA	060 PSICHIATRIA	3			
GORIZIA	060 RECUPERO E RIEDUCAZIONE FUNZ.	7			
GORIZIA	060 UROLOGIA	174	1		2
MONFALCONE	100 CARDIOLOGIA CON U.C.	52	2	1	3
MONFALCONE	100 CHIRURGIA GENERALE	118		1	2
MONFALCONE	100 MEDICINA GENERALE	145	17	4	13
MONFALCONE	100 OCULISTICA	148			
MONFALCONE	100 ORTOPEDIA E TRAUMATOLOGIA	489			1
MONFALCONE	100 OSTETRICIA E GINECOLOGIA	94			
MONFALCONE	100 OTORINOLARINGOIATRIA	43			
MONFALCONE	100 PEDIATRIA E NEONATOLOGIA	48			
MONFALCONE	100 RIABILITAZIONE MOTORIA	8			
MONFALCONE	100 TERAPIA INTENSIVA/AREA EMERGENZA	3	2		
TOTALE		1460	25	7	25

Ospedale	Reparto di dimissioni	Dimessi	Decessi in reparto	Decessi a una settimana	Decessi a un anno
CITTA' DI UDINE	810 CHIRURGIA-UROLOGIA	3			
CITTA' DI UDINE	810 MEDICINA GENERALE (PRIMA)	5			
CITTA' DI UDINE	810 ORTOPEDIA	163			
CITTA' DI UDINE	810 OSTETRICIA-GINECOLOGIA	2			
CITTA' DI UDINE	810 OTOIATRIA	1			
GEMONA	050 AREA DI EMERGENZA	2			
GEMONA	050 CHIRURGIA	5			
GEMONA	050 MEDICINA	4			1
GEMONA	050 ORTOPEDIA	12			
GERVASUTTA	220 DAY HOSPITAL MULTIDISCIPLINARE	5			
GERVASUTTA	220 U.O.MED. FISICA E RIABIL. U.SPINALE	7			
GERVASUTTA	220 U.O.MEDICINA FISICA E RIABILITAZIONE	7			
LATISANA	080 AREA DI EMERGENZA	4	1		
LATISANA	080 CHIRURGIA GENERALE	4			
LATISANA	080 MEDICINA GENERALE	11	2		
LATISANA	080 ORTOPEDIA E TRAUMATOLOGIA	21			
LATISANA	080 OSTETRICIA-GINECOLOGIA	7			
LATISANA	080 OTORINOLARINGOIATRIA O.R.L.	4			

LATISANA	080 PEDIATRIA	2			
PALMANOVA	110 CHIRURGIA	3			
PALMANOVA	110 MEDICINA	2			
PALMANOVA	110 OCULISTICA	14			
PALMANOVA	110 ORTOPEDIA	102			
PALMANOVA	110 OSTETRICIA-GINECOLOGIA	5			
PALMANOVA	110 PEDIATRIA	3			
PALMANOVA	110 RIABILITAZIONE	1			
POLICLINICO UNIV.	230 ANESTESIA E RIANIMAZIONE (P.U.)	4	1		
POLICLINICO UNIV.	230 CHIR. MAXILLO FACCIALE (P.U.)	18			
POLICLINICO UNIV.	230 CHIRURGIA (POL. UNIV.)	47			1
POLICLINICO UNIV.	230 CHIRURGIA PLASTICA (P.U.)	25			
POLICLINICO UNIV.	230 CLINICA REUMATOLOGICA	4			
POLICLINICO UNIV.	230 DERMATOLOGIA (POL. UNIV.)	7			
POLICLINICO UNIV.	230 EMATOLOGIA (POL. UNIV.)	125	5		5
POLICLINICO UNIV.	230 MEDICINA GENERALE (POL. UNIV.)	16			
POLICLINICO UNIV.	230 NEUROLOGIA (POL. UNIV.)	10			
POLICLINICO UNIV.	230 OCULISTICA (POL. UNIV.)	25			
POLICLINICO UNIV.	230 ONCOLOGIA (POL. UNIV.)	27			2
POLICLINICO UNIV.	230 ORTOPEDIA (POL. UNIV.)	97			
POLICLINICO UNIV.	230 OSTETRICIA-GINECOLOGIA (P.U.)	8			
POLICLINICO UNIV.	230 PEDIATRIA (POL. UNIV.)	6			
POLICLINICO UNIV.	230 UROLOGIA (POL. UNIV.)	14			
S. DANIELE	140 CHIRURGIA GENERALE	5			
S. DANIELE	140 MEDICINA GENERALE	6		1	1
S. DANIELE	140 ORTOPEDIA E TRAUMATOLOGIA	25			1
S. DANIELE	140 OSTETRICIA-GINECOLOGIA	12			
S. DANIELE	140 PEDIATRIA	1			
S. DANIELE	140 PSICHIATRIA	1			
S.M.M.- UDINE	210 RADIOCHIRURGIA	7	1		
S.M.M.- UDINE	210 RADIOLOGIA	18			
S.M.M.- UDINE	210 CHIRURGIA - SEDE DI CIVIDALE	1			
S.M.M.- UDINE	210 CHIRURGIA 1	8			
S.M.M.- UDINE	210 CHIRURGIA 2	11			1
S.M.M.- UDINE	210 CHIRURGIA MAXILLO FACCIALE	18			
S.M.M.- UDINE	210 CHIRURGIA PLASTICA	12			
S.M.M.- UDINE	210 CHIRURGIA VASCOLARE	12			
S.M.M.- UDINE	210 CHIRURGIA VERTEBRO MIDOLLARE	18			
S.M.M.- UDINE	210 DERMATOLOGIA	1			
S.M.M.- UDINE	210 DIVISIONE PENSIONANTI	12			
S.M.M.- UDINE	210 ENDOCRINOLOGIA	14			1
S.M.M.- UDINE	210 GASTROENTEROLOGIA	5			
S.M.M.- UDINE	210 ISTITUTO DI TERAP. INT. GEN. 2	1			
S.M.M.- UDINE	210 ISTITUTO DI TERAP. INTEN. GEN. 1	2			
S.M.M.- UDINE	210 MEDICA 2	8	1		
S.M.M.- UDINE	210 MEDICA 3	1			1
S.M.M.- UDINE	210 MEDICA 4	2	2		
S.M.M.- UDINE	210 MEDICA DAY HOSPITAL	1			
S.M.M.- UDINE	210 MEDICINA D'URGENZA	2			
S.M.M.- UDINE	210 NEFROLOGIA	11			
S.M.M.- UDINE	210 NEONATOLOGIA	1			
S.M.M.- UDINE	210 NEUROCHIRURGIA	100			2
S.M.M.- UDINE	210 NEUROLOGIA	14			
S.M.M.- UDINE	210 OCULISTICA	13			
S.M.M.- UDINE	210 ONCOLOGIA	1			
S.M.M.- UDINE	210 ORTOPEDIA	22			
S.M.M.- UDINE	210 OTOLINGUATRICA	9			
S.M.M.- UDINE	210 PNEUMOLOGIA	16			

S.M.M.- UDINE	210 RADIOTERAPIA	17			1
S.M.M.- UDINE	210 RIABILITAZIONE RIEDUC. FUNZ. ED UNIT	4			1
S.M.M.- UDINE	210 UROLOGIA	3			
S.M.M.- UDINE	213 PSICHIATRIA	2			
TOLMEZZO	170 CHIRURGIA	1			
TOLMEZZO	170 MEDICINA GENERALE	16	3		
TOLMEZZO	170 ORTOPEDIA	33			
TOLMEZZO	170 OSTETRICIA-GINECOLOGIA	6			
TOLMEZZO	170 OTORINO-LARINGOIATRIA	19			
TOLMEZZO	170 PEDIATRIA	2			
TOTALE		1326	16	1	18

Ospedale	Reparto di dimissioni	Dimessi	Decessi in reparto	Decessi a una settimana	Decessi a un anno
C.R.O.	010 ANESTESIA E RIANIMAZIONE	2	1		
C.R.O.	010 ONCOLOGIA CHIRURGICA DEGENZE	83			1
C.R.O.	010 ONCOLOGIA CHIRURGICA GINECOLOGICA	32			
C.R.O.	010 ONCOLOGIA MEDICA A	51	1		2
C.R.O.	010 ONCOLOGIA MEDICA B	133	2		6
C.R.O.	010 ONCOLOGIA MEDICA C	65			7
C.R.O.	010 RADIOTERAPIA	36			1
CASA DI CURA PN	800 MEDICINA GENERALE	2			
CASA DI CURA PN	800 ORTOPEDIA-TRAUMATOLOGIA	12			
CASA DI CURA PN	800 OSTETRICIA-GINECOLOGIA	2			
CASA DI CURA PN	800 OTORINO	1			
MANIAGO	090 DIV. RIABIL. E TERAPIA FISICA	2			
MANIAGO	090 DIVISIONE DI MEDICINA GENERALE	3	1		
PORDENONE	120 CARDIOLOGIA E U.C.	1			
PORDENONE	120 CENTRO RIANIMAZIONE E T.I.	1			
PORDENONE	120 CHIRURGIA 1-A	5			
PORDENONE	120 CHIRURGIA 2-A	5			
PORDENONE	120 MEDICINA 3-A	9			
PORDENONE	120 MEDICINA GENERALE SACILE	2			
PORDENONE	120 NEUROLOGIA	1			
PORDENONE	120 OCULISTICA	12			1
PORDENONE	120 ODONTOSTOMAT. E CH. MAX. FACC.	4			
PORDENONE	120 ORTOPEDIA 1-A	14			
PORDENONE	120 ORTOPEDIA 2-A	87			1
PORDENONE	120 OSTETRICIA-GINECOLOGIA	7			
PORDENONE	120 OTORINOLARINGOIATRIA	29			1
PORDENONE	120 PEDIATRIA	4			
PORDENONE	120 PNEUMOLOGIA	1			
PORDENONE	120 UROLOGIA	7			1
S. VITO	150 CHIRURGIA	9			
S. VITO	150 MEDICINA	1			
S. VITO	150 ORTOPEDIA	66			2
S. VITO	150 OSTETRICIA E GINECOLOGIA	3			
S. VITO	150 OTOIATRICA	4			
S. VITO	150 PEDIATRIA	1			
SPILIMBERGO	160 DIVISIONE DI MEDICINA GENERALE	3			
SPILIMBERGO	160 DIVISIONE DI ORTOPEDIA	7			
TOTALE		707	5	0	23

- Anno 2002 -

Ospedale	Reparto di dimissioni	Dimessi	Decessi in reparto	Decessi a una settimana	Decessi a un anno
BURLO	200 CENTRO DI RIANIMAZIONE	5	1		
BURLO	200 CLINICA OSTETRICA	2928			3
BURLO	200 CLINICA PEDIATRICA	860	1		
BURLO	200 DIV. DI OSTETRICA-GINECOLOGIA	1724			5
BURLO	200 DIVISIONE DI CHIRURGIA	265			
BURLO	200 DIVISIONE DI NEUROPSICHIATRIA	138			
BURLO	200 DIVISIONE DI O.R.L.	390			
BURLO	200 DIVISIONE DI OCULISTICA	208			2
BURLO	200 DIVISIONE DI ORTOPIEDIA	221			
BURLO	200 DIVISIONE ODONTOSTOMATOLOGICA	290			
BURLO	200 NEONATOLOGIA - TER.INT.NEONAT.	1670	2		
BURLO	200 SERV. ACCOGLIM. E PRONTO SOCC.	59			
PINETA DEL CARSO	820 DIVISIONE DI LUNGODEGENZA RIABILITAT	15	1		
PINETA DEL CARSO	820 DIVISIONE PNEUMOLOGICA	533	7	2	27
PINETA DEL CARSO	820 MEDICINA GENERALE RIABIL.	1013	3	1	24
PINETA DEL CARSO	822 HOSPICE ONCOLOGICO	286	226		10
SALUS	830 DIVISIONE CHIRURGICA	546	1		4
SALUS	830 DIVISIONE MEDICA (SALUS)	443	33	2	34
SALUS	830 DIVISIONE OCULISTICA (SALUS)	413			9
SALUS	830 DIVISIONE ORTOPEDICA (SALUS)	736	1		1
SALUS	830 DIVISIONE OST./GIN. (SALUS)	62			
SALUS	830 DIVISIONE OTOIATRICA (SALUS)	355			2
SANATORIO	860 DIV. CHIRURGICA	975	6		7
SANATORIO	860 DIV. MEDICA	241	21	2	14
SANATORIO	860 DIV. OCULISTICA	608			1
SANATORIO	860 DIV. ORTOPEDICA	429	2		1
SANATORIO	860 DIV. OST./GIN.	127			
TRIESTE	181 CL.RIABILITAZIONE MOTORIA	147	1		6
TRIESTE	181 CL.STOMATOLOGICA	472			11
TRIESTE	181 CLINICA OCULISTICA	1795			24
TRIESTE	181 I GERIATRIA	621	56	3	55
TRIESTE	181 II MEDICA	2027	225	4	125
TRIESTE	181 INFETTIVI	421	19		6
TRIESTE	181 IST. MEDICINA DEL LAVORO	149			1
TRIESTE	181 ONCOLOGIA	696	66	4	91
TRIESTE	181 ORTOPIEDIA	1347	20	4	40
TRIESTE	181 PRIMA CHIRURGIA	1109	19		31
TRIESTE	181 SER. OSP. ANEST. RIAN.	55	51		1
TRIESTE	184 CL.PSICHIATRICA	135			3
TRIESTE	184 GUARDIA PSICHIATRICA	243	1		6
TRIESTE	185 VI MEDICA	234	123	2	21
TRIESTE	186 CARDIOCHIRURGIA	205	8		
TRIESTE	186 CARDIOLOGIA	1238	23	1	32
TRIESTE	186 CL.CHIRURGIA PLASTICA	395			6
TRIESTE	186 CL.CHIRURGICA	2007	96	3	83
TRIESTE	186 CL.DERMATOLOGICA	1398	5		21
TRIESTE	186 CL.MEDICA	1861	286	13	130
TRIESTE	186 CL.NEUROLOGICA	921	42	2	32
TRIESTE	186 CL.ORTOPEDICA	1059	15	3	53
TRIESTE	186 CL.OTORINOLARINGOIATRICA	982	13		14
TRIESTE	186 I MEDICA	2055	294	10	148
TRIESTE	186 III MEDICA	2484	232	11	161
TRIESTE	186 IST. ANEST-RIAN. CATTINARA	94	87		

TRIESTE	186 ISTITUTO DI CHIRURGIA GENERALE	938	30	3	27
TRIESTE	186 ISTITUTO DI CLINICA UROLOGICA	872	7	2	39
TRIESTE	186 ISTITUTO DI MEDICINA CLINICA	1895	232	15	159
TRIESTE	186 MEDICINA D'URGENZA-PRIMO ACC.	1272	73	1	27
TRIESTE	186 NEUROCHIRURGIA	548	15	1	8
TRIESTE	186 PNEUMOLOGIA	691	12		27
TRIESTE	186 SERVIZIO DI EMODIALISI	282	27	2	20
TRIESTE	186 UROLOGIA	914	1		17
TOTALE		47102	2384	91	1569

Ospedale	Reparto di dimissioni	Dimessi	Decessi in reparto	Decessi a una settimana	Decessi a un anno
GORIZIA	060 ANESTESIA E RIANIMAZIONE	2			
GORIZIA	060 CARDIOLOGIA CON U.C.	5			
GORIZIA	060 CHIRURGIA GENERALE	22			
GORIZIA	060 DERMATOLOGIA	1			
GORIZIA	060 MEDICINA GENERALE 1	12	1		
GORIZIA	060 NEUROLOGIA	19	2		
GORIZIA	060 ORTOPEDIA E TRAUMATOLOGIA	34			1
GORIZIA	060 OSTETRICIA E GINECOLOGIA	21			1
GORIZIA	060 PEDIATRIA E NEONATOLOGIA	5			
GORIZIA	060 PSICHIATRIA	1			
GORIZIA	060 RECUPERO E RIEDUCAZIONE FUNZ.	4			
GORIZIA	060 UROLOGIA	149	1		2
MONFALCONE	100 CARDIOLOGIA CON U.C.	44	1		1
MONFALCONE	100 CHIRURGIA GENERALE	124	4		4
MONFALCONE	100 MEDICINA GENERALE	129	17	2	19
MONFALCONE	100 OCULISTICA	142			2
MONFALCONE	100 ORTOPEDIA E TRAUMATOLOGIA	514	1		
MONFALCONE	100 OSTETRICIA E GINECOLOGIA	100			
MONFALCONE	100 OTORINOLARINGOIATRIA	53			1
MONFALCONE	100 PEDIATRIA E NEONATOLOGIA	53			
MONFALCONE	100 RIABILITAZIONE MOTORIA	7	2		1
MONFALCONE	100 TERAPIA INTENSIVA/AREA EMERGENZA	2	1		
TOTALE		1443	30	2	32

Ospedale	Reparto di dimissioni	Dimessi	Decessi in reparto	Decessi a una settimana	Decessi a un anno
CITTA' DI UDINE	810 CHIRURGIA-UROLOGIA	7			
CITTA' DI UDINE	810 MEDICINA GENERALE (PRIMA)	5			
CITTA' DI UDINE	810 ORTOPEDIA	213			
CITTA' DI UDINE	810 OSTETRICIA-GINECOLOGIA	11			
CITTA' DI UDINE	810 OTOIATRIA	2			
CIVIDALE	020 CHIRURGIA	3			
GEMONA	050 CHIRURGIA	7			
GEMONA	050 MEDICINA	4	1		
GEMONA	050 ORTOPEDIA	11			
GERVASUTTA	220 DAY HOSPITAL MULTIDISCIPLINARE	4			
GERVASUTTA	220 U.O.MED. FISICA E RIABIL. U.SPINALE	7			
GERVASUTTA	220 U.O.MEDICINA FISICA E RIABILITAZIONE	1			
LATISANA	080 AREA DI EMERGENZA	1			
LATISANA	080 CHIRURGIA GENERALE	7			
LATISANA	080 MEDICINA GENERALE	12			
LATISANA	080 ORTOPEDIA E TRAUMATOLOGIA	39			
LATISANA	080 OSTETRICIA-GINECOLOGIA	4			

LATISANA	080 OTORINOLARINGOIATRIA O.R.L.	3		
LATISANA	080 PEDIATRIA	4		
PALMANOVA	110 AREA DI EMERGENZA	1		
PALMANOVA	110 CHIRURGIA	11		
PALMANOVA	110 MEDICINA	22	1	1
PALMANOVA	110 OCULISTICA	18		
PALMANOVA	110 ORTOPEDIA	84		1
PALMANOVA	110 OSTETRICIA-GINECOLOGIA	8		
PALMANOVA	110 PEDIATRIA	1		
POLICLINICO UNIV.	230 ANESTESIA E RIANIMAZIONE (P.U.)	4	4	
POLICLINICO UNIV.	230 CHIR. MAXILLO FACCIALE (P.U.)	10		
POLICLINICO UNIV.	230 CHIRURGIA (POL. UNIV.)	77	1	
POLICLINICO UNIV.	230 CHIRURGIA PLASTICA (P.U.)	13		
POLICLINICO UNIV.	230 CLINICA REUMATOLOGICA	4		
POLICLINICO UNIV.	230 DERMATOLOGIA (POL. UNIV.)	8		
POLICLINICO UNIV.	230 EMATOLOGIA (POL. UNIV.)	115	2	3
POLICLINICO UNIV.	230 MEDICINA GENERALE (POL. UNIV.)	10		
POLICLINICO UNIV.	230 NEUROLOGIA (POL. UNIV.)	13		
POLICLINICO UNIV.	230 OCULISTICA (POL. UNIV.)	18		
POLICLINICO UNIV.	230 ONCOLOGIA (POL. UNIV.)	29		1 7
POLICLINICO UNIV.	230 ORTOPEDIA (POL. UNIV.)	85		
POLICLINICO UNIV.	230 OSTETRICIA-GINECOLOGIA (P.U.)	5		
POLICLINICO UNIV.	230 PEDIATRIA (POL. UNIV.)	4		
POLICLINICO UNIV.	230 UROLOGIA (POL. UNIV.)	3		
S. DANIELE	140 CHIRURGIA GENERALE	4		
S. DANIELE	140 MEDICINA GENERALE	5		1
S. DANIELE	140 ORTOPEDIA E TRAUMATOLOGIA	20		
S. DANIELE	140 OSTETRICIA-GINECOLOGIA	22		
S. DANIELE	140 PEDIATRIA	1		
S.M.M.- UDINE	210 CARDIOCHIRURGIA	15		
S.M.M.- UDINE	210 CARDIOLOGIA	26		
S.M.M.- UDINE	210 CHIRURGIA - SEDE DI CIVIDALE	6		
S.M.M.- UDINE	210 CHIRURGIA 1	7		
S.M.M.- UDINE	210 CHIRURGIA 2	15		1
S.M.M.- UDINE	210 CHIRURGIA MAXILLO FACCIALE	39	1	1
S.M.M.- UDINE	210 CHIRURGIA PLASTICA	9		
S.M.M.- UDINE	210 CHIRURGIA VASCOLARE	4		
S.M.M.- UDINE	210 CHIRURGIA VERTEBRO MIDOLLARE	6		
S.M.M.- UDINE	210 DERMATOLOGIA	1		
S.M.M.- UDINE	210 DIVISIONE PENSIONANTI	8		
S.M.M.- UDINE	210 ENDOCRINOLOGIA	17		
S.M.M.- UDINE	210 GASTROENTEROLOGIA	5	1	
S.M.M.- UDINE	210 ISTITUTO DI TERAP. INT. GEN. 2	4		
S.M.M.- UDINE	210 ISTITUTO DI TERAP. INTEN. GEN. 1	3	2	
S.M.M.- UDINE	210 MEDICA 2	12		
S.M.M.- UDINE	210 MEDICA 3	8	1	1
S.M.M.- UDINE	210 MEDICA DAY HOSPITAL	3		
S.M.M.- UDINE	210 MEDICINA - SEDE DI CIVIDALE	3	1	
S.M.M.- UDINE	210 MEDICINA D'URGENZA	6		1
S.M.M.- UDINE	210 NEFROLOGIA	10		
S.M.M.- UDINE	210 NEONATOLOGIA	2		
S.M.M.- UDINE	210 NEUROCHIRURGIA	104		2
S.M.M.- UDINE	210 NEUROLOGIA	12		
S.M.M.- UDINE	210 OCULISTICA	13		
S.M.M.- UDINE	210 ONCOLOGIA	7		1
S.M.M.- UDINE	210 ORTOPEDIA	12		
S.M.M.- UDINE	210 OTOIATRICA	16		1
S.M.M.- UDINE	210 PNEUMOLOGIA	23		1

S.M.M.- UDINE	210 RADIOTERAPIA	25			1
S.M.M.- UDINE	210 RIABILITAZIONE RIEDUC. FUNZ. ED UNIT	3			
S.M.M.- UDINE	210 UROLOGIA	3			
S.M.M.- UDINE	213 PSICHIATRIA	1			
TOLMEZZO	170 AREA DI EMERGENZA	1			
TOLMEZZO	170 CHIRURGIA	2			
TOLMEZZO	170 MEDICINA GENERALE	6	1		
TOLMEZZO	170 ORTOPEDIA	19			
TOLMEZZO	170 OSTETRICIA-GINECOLOGIA	3			
TOLMEZZO	170 OTORINO-LARINGOIATRIA	38			
TOLMEZZO	170 PEDIATRIA	1			
TOTALE		1438	16	1	23

Ospedale	Reparto di dimissioni	Dimessi	Decessi in reparto	Decessi a una settimana	Decessi a un anno
C.R.O.	010 ANESTESIA E RIANIMAZIONE	6	1		
C.R.O.	010 ONCOLOGIA CHIRURGICA DEGENZE	92			2
C.R.O.	010 ONCOLOGIA CHIRURGICA GINECOLOGICA	33			1
C.R.O.	010 ONCOLOGIA MEDICA A	38			1
C.R.O.	010 ONCOLOGIA MEDICA B	69			9
C.R.O.	010 ONCOLOGIA MEDICA C	97	2	1	8
C.R.O.	010 RADIOTERAPIA	31			3
CASA DI CURA PN	800 CHIRURGIA GENERALE	4			
CASA DI CURA PN	800 MEDICINA GENERALE	1			1
CASA DI CURA PN	800 ORTOPEDIA-TRAUMATOLOGIA	2			
CASA DI CURA PN	800 OSTETRICIA-GINECOLOGIA	3			
MANIAGO	090 DIV. RIABIL. E TERAPIA FISICA	2			
MANIAGO	090 DIVISIONE DI MEDICINA GENERALE	1			
PORDENONE	120 CARDIOLOGIA E U.C.	4			
PORDENONE	120 CHIRURGIA 1-A	12			1
PORDENONE	120 CHIRURGIA 2-A	4			
PORDENONE	120 MEDICINA 3-A	8			2
PORDENONE	120 OCULISTICA	4			
PORDENONE	120 ODONTOSTOMAT. E CH. MAX. FACC.	4			
PORDENONE	120 ORTOPEDIA 1-A	10			
PORDENONE	120 ORTOPEDIA 2-A	80			
PORDENONE	120 OSTETRICIA-GINECOLOGIA	12			
PORDENONE	120 OTORINOLARINGOIATRIA	36	1		1
PORDENONE	120 PEDIATRIA	2			
PORDENONE	120 PNEUMOLOGIA	4			1
PORDENONE	120 UROLOGIA	3			
S. VITO	150 CHIRURGIA	4			
S. VITO	150 MEDICINA	1			1
S. VITO	150 ORTOPEDIA	40			
S. VITO	150 OSTETRICIA E GINECOLOGIA	4			
S. VITO	150 OTOIATRICA	3			
S. VITO	150 PEDIATRIA	3			
S. VITO	150 RIABILITAZIONE	8			
SPILIMBERGO	160 DIVIS. DI CHIRURGIA GENERALE	2			
SPILIMBERGO	160 DIVISIONE DI MEDICINA GENERALE	3			
SPILIMBERGO	160 DIVISIONE DI ORTOPEDIA	9			
TOTALE		639	4	1	31

- Anno 2003 -

Ospedale	Reparto di dimissioni	Dimessi	Decessi in reparto	Decessi a una settimana	Decessi a un anno
BURLO	200 CENTRO DI RIANIMAZIONE	6	3		
BURLO	200 CLINICA OSTETRICA	2152	1		4
BURLO	200 CLINICA PEDIATRICA	786	1		2
BURLO	200 DIV. DI OSTETRICA-GINECOLOGIA	1970			7
BURLO	200 DIVISIONE DI CHIRURGIA	223			
BURLO	200 DIVISIONE DI NEUROPSICHIATRIA	120			
BURLO	200 DIVISIONE DI O.R.L.	314			
BURLO	200 DIVISIONE DI OCULISTICA	144			1
BURLO	200 DIVISIONE DI ORTOPEDIA	189			
BURLO	200 DIVISIONE ODONTOSTOMATOLOGICA	279			
BURLO	200 NEONATOLOGIA - TER.INT.NEONAT.	1688	1		
BURLO	200 SERV. ACCOGLIM. E PRONTO SOCC.	31			
PINETA DEL CARSO	820 DIVISIONE PNEUMOLOGICA	509	12	4	38
PINETA DEL CARSO	820 MEDICINA GENERALE RIABIL.	1011	6	2	21
SALUS	830 DIVISIONE CHIRURGICA	578	3		7
SALUS	830 DIVISIONE MEDICA (SALUS)	414	28	2	32
SALUS	830 DIVISIONE OCULISTICA (SALUS)	245			2
SALUS	830 DIVISIONE ORTOPEDICA (SALUS)	536			
SALUS	830 DIVISIONE OST./GIN. (SALUS)	113			
SALUS	830 DIVISIONE OTOIATRICA (SALUS)	391	1		2
SANATORIO	860 DIV. CHIRURGICA	848	1		10
SANATORIO	860 DIV. MEDICA	179	21	1	10
SANATORIO	860 DIV. OCULISTICA	664			
SANATORIO	860 DIV. ORTOPEDICA	409		1	1
SANATORIO	860 DIV. OST./GIN.	125			
TRIESTE	181 CL.RIABILITAZIONE MOTORIA	155			
TRIESTE	181 CL.STOMATOLOGICA	365			6
TRIESTE	181 CLINICA OCULISTICA	1382	1		31
TRIESTE	181 I GERIATRIA	609	53	7	66
TRIESTE	181 II MEDICA	1565	202	15	119
TRIESTE	181 INFETTIVI	435	14		12
TRIESTE	181 IST. MEDICINA DEL LAVORO	72			1
TRIESTE	181 ONCOLOGIA	586	41	16	117
TRIESTE	181 ORTOPEDIA	1150	38	3	37
TRIESTE	181 PRIMA CHIRURGIA	1045	23		39
TRIESTE	181 SER. OSP. ANEST. RIAN.	42	37		1
TRIESTE	184 CL.PSICHIATRICA	149			4
TRIESTE	184 GUARDIA PSICHIATRICA	199			6
TRIESTE	185 VI MEDICA	190	76	1	17
TRIESTE	186 CARDIOCHIRURGIA	249	9		6
TRIESTE	186 CARDIOLOGIA	1394	35	5	30
TRIESTE	186 CL.CHIRURGIA PLASTICA	448	1		4
TRIESTE	186 CL.CHIRURGICA	2004	99	5	92
TRIESTE	186 CL.DERMATOLOGICA	855	5		23
TRIESTE	186 CL.MEDICA	1870	239	8	175
TRIESTE	186 CL.NEUROLOGICA	892	60	1	30
TRIESTE	186 CL.ORTOPEDICA	1094	15	1	47
TRIESTE	186 CL.OTORINOLARINGOIATRICA	1004	5	1	23
TRIESTE	186 I MEDICA	2249	298	21	222
TRIESTE	186 III MEDICA	2416	248	21	195
TRIESTE	186 IST. ANEST-RIAN. CATTINARA	109	102	1	2
TRIESTE	186 ISTITUTO DI CHIRURGIA GENERALE	930	23	1	30
TRIESTE	186 ISTITUTO DI CLINICA UROLOGICA	1763	11	4	50

TRIESTE	186 ISTITUTO DI MEDICINA CLINICA	1956	243	11	173
TRIESTE	186 MEDICINA D'URGENZA-PRIMO ACC.	1176	99	3	25
TRIESTE	186 NEUROCHIRURGIA	572	10	2	26
TRIESTE	186 PNEUMOLOGIA	649	19		31
TRIESTE	186 SERVIZIO DI EMODIALISI	310	19	1	17
TRIESTE	186 UROLOGIA	128			2
TOTALE		43936	2103	138	1796

Ospedale	Reparto di dimissioni	Dimessi	Decessi in reparto	Decessi a una settimana	Decessi a un anno
GORIZIA	060 ANESTESIA E RIANIMAZIONE	1			
GORIZIA	060 CARDIOLOGIA CON U.C.	3	1		
GORIZIA	060 CHIRURGIA GENERALE	25			1
GORIZIA	060 DERMATOLOGIA	2			
GORIZIA	060 MEDICINA GENERALE 1	13			1
GORIZIA	060 NEUROLOGIA	16			
GORIZIA	060 ORTOPEDIA E TRAUMATOLOGIA	39			1
GORIZIA	060 OSTETRICIA E GINECOLOGIA	13			
GORIZIA	060 PEDIATRIA E NEONATOLOGIA	8			
GORIZIA	060 RECUPERO E RIEDUCAZIONE FUNZ.	1			
GORIZIA	060 UROLOGIA	156			2
MONFALCONE	100 CARDIOLOGIA CON U.C.	52	1		1
MONFALCONE	100 CHIRURGIA GENERALE	129		1	5
MONFALCONE	100 MEDICINA GENERALE	121	15	1	19
MONFALCONE	100 OCULISTICA	117			1
MONFALCONE	100 ORTOPEDIA E TRAUMATOLOGIA	554			1
MONFALCONE	100 OSTETRICIA E GINECOLOGIA	144			1
MONFALCONE	100 OTORINOLARINGOIATRIA	52			
MONFALCONE	100 PEDIATRIA E NEONATOLOGIA	80			
MONFALCONE	100 RIABILITAZIONE MOTORIA	2			
MONFALCONE	100 TERAPIA INTENSIVA/AREA EMERGENZA	1	1		
TOTALE		1529	18	2	33

Ospedale	Reparto di dimissioni	Dimessi	Decessi in reparto	Decessi a una settimana	Decessi a un anno
CITTA' DI UDINE	810 MEDICINA GENERALE (PRIMA)	5			
CITTA' DI UDINE	810 ORTOPEDIA	168			
CITTA' DI UDINE	810 OSTETRICIA-GINECOLOGIA	19			
CITTA' DI UDINE	810 OTOIATRIA	2			
GEMONA	050 CHIRURGIA	6			
GEMONA	050 MEDICINA	4	1		1
GEMONA	050 ORTOPEDIA	26			
GERVASUTTA	220 DAY HOSPITAL MULTIDISCIPLINARE	10			
GERVASUTTA	220 U.O.MED. FISICA E RIABIL. U.SPINALE	12			
GERVASUTTA	220 U.O.MEDICINA FISICA E RIABILITAZIONE	8			
GERVASUTTA	220 U.O.RIABILITAZIONE E RIEDUC.FUNZ.- U	3			
LATISANA	080 AREA DI EMERGENZA	1			
LATISANA	080 CHIRURGIA GENERALE	1			
LATISANA	080 MEDICINA GENERALE	8	1		1
LATISANA	080 ORTOPEDIA E TRAUMATOLOGIA	51			
LATISANA	080 OSTETRICIA-GINECOLOGIA	4			
LATISANA	080 OTORINOLARINGOIATRIA O.R.L.	1			
LATISANA	080 PEDIATRIA	1			
PALMANOVA	110 CHIRURGIA	13			
PALMANOVA	110 MEDICINA	12	2		1

PALMANOVA	110 OCULISTICA	9			
PALMANOVA	110 ORTOPIEDIA	86			1
PALMANOVA	110 OSTETRICIA-GINECOLOGIA	32			
PALMANOVA	110 PEDIATRIA	4			
POLICLINICO UNIV.	230 ANESTESIA E RIANIMAZIONE (P.U.)	3	2		
POLICLINICO UNIV.	230 CHIR. MAXILLO FACCIALE (P.U.)	24		1	1
POLICLINICO UNIV.	230 CHIRURGIA (POL. UNIV.)	71			
POLICLINICO UNIV.	230 CHIRURGIA PLASTICA (P.U.)	16			
POLICLINICO UNIV.	230 CLINICA REUMATOLOGICA	6			
POLICLINICO UNIV.	230 DERMATOLOGIA (POL. UNIV.)	9			
POLICLINICO UNIV.	230 EMATOLOGIA (POL. UNIV.)	109	4		4
POLICLINICO UNIV.	230 MEDICINA GENERALE (POL. UNIV.)	24			
POLICLINICO UNIV.	230 NEUROLOGIA (POL. UNIV.)	4			
POLICLINICO UNIV.	230 OCULISTICA (POL. UNIV.)	23			
POLICLINICO UNIV.	230 ONCOLOGIA (POL. UNIV.)	26		1	4
POLICLINICO UNIV.	230 ORTOPIEDIA (POL. UNIV.)	88			
POLICLINICO UNIV.	230 OSTETRICIA-GINECOLOGIA (P.U.)	13			
POLICLINICO UNIV.	230 PEDIATRIA (POL. UNIV.)	6			
POLICLINICO UNIV.	230 UROLOGIA (POL. UNIV.)	5			
S. DANIELE	140 CHIRURGIA GENERALE	7			
S. DANIELE	140 MEDICINA GENERALE	3			
S. DANIELE	140 ORTOPIEDIA E TRAUMATOLOGIA	17			
S. DANIELE	140 OSTETRICIA-GINECOLOGIA	24			
S. DANIELE	140 PEDIATRIA	1			
S. DANIELE	140 PSICHIATRIA	4			
S.M.M.- UDINE	210 CARDIOCHIRURGIA	18			1
S.M.M.- UDINE	210 CARDIOLOGIA	31			
S.M.M.- UDINE	210 CHIRURGIA - SEDE DI CIVIDALE	2			
S.M.M.- UDINE	210 CHIRURGIA 1	4			
S.M.M.- UDINE	210 CHIRURGIA 2	10			
S.M.M.- UDINE	210 CHIRURGIA MAXILLO FACCIALE	50			1
S.M.M.- UDINE	210 CHIRURGIA PLASTICA	3			
S.M.M.- UDINE	210 CHIRURGIA VASCOLARE	12			1
S.M.M.- UDINE	210 CHIRURGIA VERTEBRO MIDOLLARE	13			
S.M.M.- UDINE	210 DIVISIONE PENSIONANTI	14			1
S.M.M.- UDINE	210 ENDOCRINOLOGIA	11			
S.M.M.- UDINE	210 GASTROENTEROLOGIA	8			1
S.M.M.- UDINE	210 ISTITUTO DI TERAP. INT. GEN. 2	2	1		
S.M.M.- UDINE	210 ISTITUTO DI TERAP. INTEN. GEN. 1	2	1		
S.M.M.- UDINE	210 MEDICA 2	6	1		1
S.M.M.- UDINE	210 MEDICA 3	8	2		1
S.M.M.- UDINE	210 MEDICA DAY HOSPITAL	1			
S.M.M.- UDINE	210 MEDICINA D'URGENZA	2			
S.M.M.- UDINE	210 NEFROLOGIA	14			
S.M.M.- UDINE	210 NEONATOLOGIA	3			
S.M.M.- UDINE	210 NEUROCHIRURGIA	87			4
S.M.M.- UDINE	210 NEUROLOGIA	8			1
S.M.M.- UDINE	210 OCULISTICA	7			
S.M.M.- UDINE	210 ONCOLOGIA	5			2
S.M.M.- UDINE	210 ORTOPIEDIA	20			
S.M.M.- UDINE	210 OTOIATRICA	7			
S.M.M.- UDINE	210 PNEUMOLOGIA	26	2		1
S.M.M.- UDINE	210 RADIOTERAPIA	28			1
S.M.M.- UDINE	210 UROLOGIA	6			
S.M.M.- UDINE	213 PSICHIATRIA	1			
TOLMEZZO	170 AREA DI EMERGENZA	6	1		
TOLMEZZO	170 CHIRURGIA	8			
TOLMEZZO	170 MEDICINA GENERALE	5	1		

TOLMEZZO	170 ORTOPEDIA	22			
TOLMEZZO	170 OSTETRICIA-GINECOLOGIA	4			
TOLMEZZO	170 OTORINO-LARINGOIATRIA	39			
TOLMEZZO	170 PEDIATRIA	6			
TOTALE		1468	19	2	29

Ospedale	Reparto di dimissioni	Dimessi	Decessi in reparto	Decessi a una settimana	Decessi a un anno
C.R.O.	010 ANESTESIA E RIANIMAZIONE	6	1		1
C.R.O.	010 ONCOLOGIA CHIRURGICA DEGENZE	81	2		2
C.R.O.	010 ONCOLOGIA CHIRURGICA GINECOLOGICA	30			1
C.R.O.	010 ONCOLOGIA MEDICA A	57	1		10
C.R.O.	010 ONCOLOGIA MEDICA B	1			
C.R.O.	010 ONCOLOGIA MEDICA C	143	2		9
C.R.O.	010 RADIOTERAPIA	38			2
CASA DI CURA PN	800 CHIRURGIA GENERALE	2			
CASA DI CURA PN	800 CHIRURGIA PLASTICA	1			
CASA DI CURA PN	800 ORTOPEDIA-TRAUMATOLOGIA	16			
MANIAGO	090 DIVISIONE DI MEDICINA GENERALE	1			
PORDENONE	120 CARDIOLOGIA E U.C.	2			
PORDENONE	120 CENTRO RIANIMAZIONE E T.I.	1	1		
PORDENONE	120 CHIRURGIA 1-A	11		1	1
PORDENONE	120 CHIRURGIA 2-A	4			
PORDENONE	120 MEDICINA 3-A	5			
PORDENONE	120 NEUROLOGIA	1			
PORDENONE	120 OCULISTICA	6			
PORDENONE	120 ODONTOSTOMAT. E CH. MAX. FACC.	1			
PORDENONE	120 ORTOPEDIA 1-A	16			
PORDENONE	120 ORTOPEDIA 2-A	64			
PORDENONE	120 OSTETRICIA-GINECOLOGIA	29			2
PORDENONE	120 OTORINOLARINGOIATRIA	27			1
PORDENONE	120 PEDIATRIA	3			
PORDENONE	120 PNEUMOLOGIA	1			
PORDENONE	120 UROLOGIA	3			
S. VITO	150 CHIRURGIA	1			
S. VITO	150 MEDICINA	4			
S. VITO	150 ORTOPEDIA	34			
S. VITO	150 OSTETRICIA E GINECOLOGIA	4			
S. VITO	150 PEDIATRIA	1			
S. VITO	150 RIABILITAZIONE	9			
SPILIMBERGO	160 DIVIS. DI CHIRURGIA GENERALE	2			
SPILIMBERGO	160 DIVISIONE DI MEDICINA GENERALE	2			
SPILIMBERGO	160 DIVISIONE DI ORTOPEDIA	5			
TOTALE		612	7	1	29

- Anno 2004 -

Ospedale	Reparto di dimissioni	Dimessi	Decessi in reparto	Decessi a una settimana	Decessi a un anno
BURLO	200 CENTRO DI RIANIMAZIONE	3	1		
BURLO	200 CLINICA GINECOLOGICA	155			1
BURLO	200 CLINICA OSTETRICA	1.700			3
BURLO	200 CLINICA PEDIATRICA	679	1		1
BURLO	200 DIV. DI OSTETRICIA-GINECOLOGIA	1.511			3
BURLO	200 DIVISIONE DI CHIRURGIA	247			
BURLO	200 DIVISIONE DI NEUROPSICHIATRIA	137			
BURLO	200 DIVISIONE DI O.R.L.	289			
BURLO	200 DIVISIONE DI OCULISTICA	123			
BURLO	200 DIVISIONE DI ORTOPEDIA	196			
BURLO	200 DIVISIONE ODONTOSTOMATOLOGICA	152			
BURLO	200 GASTROENTEROLOGIA PEDIATRICA	16			
BURLO	200 NEONATOLOGIA - TER.INT.NEONAT.	1.742	2		
BURLO	200 ONCOEMATOLOGIA	21			
BURLO	200 PATOLOGIA GINECOLOGICA	150			1
BURLO	200 PATOLOGIA OSTETRICA	333			
BURLO	200 PROCREAZIONE MED. ASSISTITA	32			
BURLO	200 SERV. ACCOGLIM. E PRONTO SOCC.	27			
PINETA DEL CARSO	820 DIVISIONE PNEUMOLOGICA	480	8	1	39
PINETA DEL CARSO	820 MEDICINA GENERALE RIABIL.	954	9	3	25
SALUS	830 DIVISIONE CHIRURGICA	561			6
SALUS	830 DIVISIONE MEDICA (SALUS)	385	25	2	28
SALUS	830 DIVISIONE OCULISTICA (SALUS)	234			3
SALUS	830 DIVISIONE ORTOPEDICA (SALUS)	531			2
SALUS	830 DIVISIONE OST./GIN. (SALUS)	129			
SALUS	830 DIVISIONE OTOIATRICA (SALUS)	383			
SANATORIO	860 DIV. CHIRURGICA	874		1	11
SANATORIO	860 DIV. MEDICA	208	8	1	10
SANATORIO	860 DIV. OCULISTICA	510			1
SANATORIO	860 DIV. ORTOPEDICA	409			1
SANATORIO	860 DIV. OST./GIN.	133			1
TRIESTE	181 CL.DERMATOLOGICA	644	2	1	26
TRIESTE	181 CL.RIABILITAZIONE MOTORIA	197			4
TRIESTE	181 CL.STOMATOLOGICA	294			6
TRIESTE	181 CLINICA OCULISTICA	726			13
TRIESTE	181 II MEDICA	1.348	147	9	77
TRIESTE	181 INFETTIVI	521	17	2	18
TRIESTE	181 IST. MEDICINA DEL LAVORO	60			
TRIESTE	181 ONCOLOGIA	225	53	10	47
TRIESTE	181 ORTOPEDIA	1.202	18	4	41
TRIESTE	181 PRIMA CHIRURGIA	1.066	26		33
TRIESTE	181 SER. OSP. ANEST. RIAN.	31	30		
TRIESTE	184 CL.PSICHIATRICA	101			2
TRIESTE	184 GUARDIA PSICHIATRICA	210			4
TRIESTE	186 CARDIOCHIRURGIA	268	16		
TRIESTE	186 CARDIOLOGIA	1.582	28		25
TRIESTE	186 CL.CHIRURGIA PLASTICA	449			3
TRIESTE	186 CL.CHIRURGICA	1.877	61	11	78
TRIESTE	186 CL.MEDICA	1.873	257	27	121
TRIESTE	186 CL.NEUROLOGICA	924	73	2	45
TRIESTE	186 CL.ORTOPEDICA	1.099	21	2	47
TRIESTE	186 CL.OTORINOLARINGOIATRICA	953	6	1	18
TRIESTE	186 I GERIATRIA	624	77	5	68

TRIESTE	186 I MEDICA	2.274	300	32	181
TRIESTE	186 III MEDICA	2.058	197	10	143
TRIESTE	186 IST. ANEST-RIAN. CATTINARA	119	109		
TRIESTE	186 ISTITUTO DI CHIRURGIA GENERALE	1.141	9	4	30
TRIESTE	186 ISTITUTO DI CLINICA UROLOGICA	1.756	8	2	43
TRIESTE	186 ISTITUTO DI MEDICINA CLINICA	2.002	254	15	159
TRIESTE	186 MEDICINA D'URGENZA-PRIMO ACC.	1.151	107	3	23
TRIESTE	186 NEUROCHIRURGIA	530	17	4	18
TRIESTE	186 PNEUMOLOGIA	780	29	9	41
TRIESTE	186 SERVIZIO DI EMODIALISI	320	16	1	14
TOTALE		41.709	1.932	162	1.464

Ospedale	Reparto di dimissioni	Dimessi	Decessi in reparto	Decessi a una settimana	Decessi a un anno
GORIZIA	060 ANESTESIA E RIANIMAZIONE	3	1		
GORIZIA	060 CARDIOLOGIA CON U.C.	2			
GORIZIA	060 CHIRURGIA GENERALE	10			1
GORIZIA	060 DERMATOLOGIA	1			
GORIZIA	060 MEDICINA GENERALE 1	20	1		3
GORIZIA	060 NEUROLOGIA	15			
GORIZIA	060 ORTOPIEDIA E TRAUMATOLOGIA	33			
GORIZIA	060 OSTETRICIA E GINECOLOGIA	23			
GORIZIA	060 PEDIATRIA E NEONATOLOGIA	5			
GORIZIA	060 PSICHIATRIA	4			
GORIZIA	060 RECUPERO E RIEDUCAZIONE FUNZ.	3			
GORIZIA	060 UROLOGIA	124			2
MONFALCONE	100 CARDIOLOGIA CON U.C.	43	1		4
MONFALCONE	100 CHIRURGIA GENERALE	116	1		2
MONFALCONE	100 MEDICINA GENERALE	111	7	2	14
MONFALCONE	100 OCULISTICA	69			
MONFALCONE	100 ORTOPIEDIA E TRAUMATOLOGIA	609			
MONFALCONE	100 OSTETRICIA E GINECOLOGIA	176			
MONFALCONE	100 OTORINOLARINGOIATRIA	45			1
MONFALCONE	100 PEDIATRIA E NEONATOLOGIA	89			
MONFALCONE	100 RIABILITAZIONE MOTORIA	4			
MONFALCONE	100 TERAPIA INTENSIVA/AREA EMERGENZA	4	2		
TOTALE		1.509	13	2	27

Ospedale	Reparto di dimissioni	Dimessi	Decessi in reparto	Decessi a una settimana	Decessi a un anno
CITTA' DI UDINE	810 CHIRURGIA-UROLOGIA	1			
CITTA' DI UDINE	810 MEDICINA GENERALE (PRIMA)	4			1
CITTA' DI UDINE	810 ORTOPIEDIA	182			
CITTA' DI UDINE	810 OSTETRICIA-GINECOLOGIA	9			
CITTA' DI UDINE	810 OTOIATRIA	2			
GEMONA	050 CHIRURGIA	3			
GEMONA	050 MEDICINA	3			1
GEMONA	050 ORTOPIEDIA	15			
GERVASUTTA	220 DAY HOSPITAL MULTIDISCIPLINARE	6			
GERVASUTTA	220 U.O.MED. FISICA E RIABIL. U.SPINALE	10			
GERVASUTTA	220 U.O.MEDICINA FISICA E RIABILITAZIONE	15			1
GERVASUTTA	220 U.O.RIABILITAZIONE E RIEDUC.FUNZ.	3			
LATISANA	080 AREA DI EMERGENZA	2			
LATISANA	080 CHIRURGIA GENERALE	5			1
LATISANA	080 MEDICINA GENERALE	10			1

LATISANA	080 ORTOPIEDIA E TRAUMATOLOGIA	45			
LATISANA	080 OSTETRICIA-GINECOLOGIA	9			
LATISANA	080 OTORINOLARINGOIATRIA O.R.L.	4			
LATISANA	080 PEDIATRIA	2			
PALMANOVA	110 CHIRURGIA	13			1
PALMANOVA	110 MEDICINA	20	3		1
PALMANOVA	110 OCULISTICA	6			
PALMANOVA	110 ORTOPIEDIA	112			
PALMANOVA	110 OSTETRICIA-GINECOLOGIA	20			
PALMANOVA	110 PEDIATRIA	2			
POLICLINICO UNIV.	230 ANESTESIA E RIANIMAZIONE (P.U.)	6	4		
POLICLINICO UNIV.	230 CHIR. MAXILLO FACCIALE (P.U.)	18			
POLICLINICO UNIV.	230 CHIRURGIA (POL. UNIV.)	78	1		1
POLICLINICO UNIV.	230 CHIRURGIA PLASTICA (P.U.)	20			
POLICLINICO UNIV.	230 CLINICA REUMATOLOGICA	7			
POLICLINICO UNIV.	230 DERMATOLOGIA (POL. UNIV.)	4			
POLICLINICO UNIV.	230 EMATOLOGIA (POL. UNIV.)	108	3		3
POLICLINICO UNIV.	230 MALATTIE INFETTIVE	9			
POLICLINICO UNIV.	230 MEDICINA GENERALE (POL. UNIV.)	26			2
POLICLINICO UNIV.	230 NEUROLOGIA (POL. UNIV.)	8			
POLICLINICO UNIV.	230 OCULISTICA (POL. UNIV.)	13			
POLICLINICO UNIV.	230 ONCOLOGIA (POL. UNIV.)	41			1
POLICLINICO UNIV.	230 ORTOPIEDIA (POL. UNIV.)	54			
POLICLINICO UNIV.	230 OSTETRICIA-GINECOLOGIA (P.U.)	7			
POLICLINICO UNIV.	230 PEDIATRIA (POL. UNIV.)	7			
POLICLINICO UNIV.	230 SEMEOTICA CHIRURGICA	1			
S. DANIELE	140 CHIRURGIA GENERALE	6			
S. DANIELE	140 MEDICINA GENERALE	3			
S. DANIELE	140 ORTOPIEDIA E TRAUMATOLOGIA	13			
S. DANIELE	140 OSTETRICIA-GINECOLOGIA	13			
S. DANIELE	140 PEDIATRIA	1			
S. DANIELE	140 PSICHIATRIA	1			
S.M.M.- UDINE	210 RADIOCHIRURGIA	20			
S.M.M.- UDINE	210 RADIOLOGIA	23			
S.M.M.- UDINE	210 CHIRURGIA - SEDE DI CIVIDALE	4			
S.M.M.- UDINE	210 CHIRURGIA 1	16			
S.M.M.- UDINE	210 CHIRURGIA 2	8			
S.M.M.- UDINE	210 CHIRURGIA GENERALE	3			
S.M.M.- UDINE	210 CHIRURGIA MAXILLO FACCIALE	29			
S.M.M.- UDINE	210 CHIRURGIA PLASTICA	7			
S.M.M.- UDINE	210 CHIRURGIA VASCOLARE	5			
S.M.M.- UDINE	210 CHIRURGIA VERTEBRO MIDOLLARE	10			
S.M.M.- UDINE	210 DIVISIONE PENSIONANTI	9			1
S.M.M.- UDINE	210 ENDOCRINOLOGIA	9			1
S.M.M.- UDINE	210 GASTROENTEROLOGIA	3			
S.M.M.- UDINE	210 ISTITUTO DI TERAP. INT. GEN. 2	1			
S.M.M.- UDINE	210 ISTITUTO DI TERAP. INTEN. GEN. 1	3	1		
S.M.M.- UDINE	210 MEDICA 2	12		1	1
S.M.M.- UDINE	210 MEDICA 3	3			
S.M.M.- UDINE	210 MEDICA DAY HOSPITAL	4			
S.M.M.- UDINE	210 MEDICINA D'URGENZA	6			
S.M.M.- UDINE	210 NEFROLOGIA	25			
S.M.M.- UDINE	210 NEONATOLOGIA	4			
S.M.M.- UDINE	210 NEUROCHIRURGIA	69	2		4
S.M.M.- UDINE	210 NEUROLOGIA	13			1
S.M.M.- UDINE	210 OCULISTICA	9			
S.M.M.- UDINE	210 ONCOLOGIA	5			
S.M.M.- UDINE	210 ORTOPIEDIA	18			

S.M.M.- UDINE	210 OTOIATRICA	9			
S.M.M.- UDINE	210 PNEUMOLOGIA	18			2
S.M.M.- UDINE	210 RADIOTERAPIA	17	1		2
S.M.M.- UDINE	210 UROLOGIA	12			1
S.M.M.- UDINE	213 PSICHIATRIA	1			
TOLMEZZO	170 AREA DI EMERGENZA	1			
TOLMEZZO	170 CHIRURGIA	3			
TOLMEZZO	170 MEDICINA GENERALE	7			
TOLMEZZO	170 ORTOPIEDIA	22			
TOLMEZZO	170 OSTETRICIA-GINECOLOGIA	4			
TOLMEZZO	170 OTORINO-LARINGOIATRIA	34			1
TOLMEZZO	170 PEDIATRIA	5			
TOTALE:		1.398	15	1	28

Ospedale	Reparto di dimissioni	Dimessi	Decessi in reparto	Decessi a una settimana	Decessi a un anno
C.R.O.	010 ANESTESIA E RIANIMAZIONE	13	1		
C.R.O.	010 ONCOLOGIA CHIRURGICA DEGENZE	73			1
C.R.O.	010 ONCOLOGIA CHIRURGICA GINECOLOGICA	35			1
C.R.O.	010 ONCOLOGIA MEDICA A	88			9
C.R.O.	010 ONCOLOGIA MEDICA C	134	2		9
C.R.O.	010 RADIOTERAPIA	34			2
CASA DI CURA PN	800 CHIRURGIA GENERALE	1			
CASA DI CURA PN	800 ORTOPIEDIA-TRAUMATOLOGIA	4			
CASA DI CURA PN	800 OSTETRICIA-GINECOLOGIA	5			
CASA DI CURA PN	800 OTORINO	1			
PORDENONE	120 CARDIOLOGIA E U.C.	4			
PORDENONE	120 CENTRO RIANIMAZIONE E T.I.	1	1		
PORDENONE	120 CHIRURGIA 1-A	4			
PORDENONE	120 CHIRURGIA 2-A	8			
PORDENONE	120 MEDICINA 2-A	1	1		
PORDENONE	120 MEDICINA 3-A	6			2
PORDENONE	120 MEDICINA GENERALE SACILE	1			
PORDENONE	120 NEUROLOGIA	4	1		
PORDENONE	120 OCULISTICA	7			
PORDENONE	120 ODONTOSTOMAT. E CH. MAX. FACC.	4			
PORDENONE	120 ORTOPIEDIA 1-A	11			
PORDENONE	120 ORTOPIEDIA 2-A	80			
PORDENONE	120 OSTETRICIA-GINECOLOGIA	19	1		
PORDENONE	120 OTORINOLARINGOIATRIA	21			
PORDENONE	120 PEDIATRIA	1			
PORDENONE	120 PNEUMOLOGIA	1			
PORDENONE	120 UROLOGIA	5			
S. VITO	150 CHIRURGIA	4			
S. VITO	150 MEDICINA	4	1		
S. VITO	150 ORTOPIEDIA	20			
S. VITO	150 OSTETRICIA E GINECOLOGIA	2			
S. VITO	150 OTOIATRICA	2			
S. VITO	150 PEDIATRIA	1			
SPILIMBERGO	160 DIVISIONE DI MEDICINA GENERALE	6			
SPILIMBERGO	160 DIVISIONE DI ORTOPIEDIA	9			
TOTALE:		614	8	0	24